kapfenberg
stadtgemeinde

Statistischer Jahresbericht 2011

STATISTISCHER JAHRESBERICHT

2011

STADT KAPFENBERG

61. JAHRGANG

HERAUSGEGEBEN VON DER

STADTGEMEINDE KAPFENBERG

IT und Service

Inhaltsverzeichnis

1 Stadtchronik 5

2 Naturverhältnisse 47
2.1 Geographische Lage 49
2.2 Temperatur der Luft 50
2.3 Niederschläge 50

3 Stadtgebiet 51
3.1 Stadtgebiet nach Katastralgemeinden 53
3.2 Kulturflächenausweis der Stadtgemeinde 54
3.3 Öffentliche Straßen, Radwege und Fußgängerzonen 55
3.4 Kanalisation 56
3.5 Brücken und Durchlässe 57
3.6 Müllanfall und -beseitigung 58

4 Bevölkerung 61
4.1 Fortschreibung des Bevölkerungsstandes 61
4.2 Volkszählungsergebnisse 64
4.2.1 Volkszählungsergebnisse ab 1869 64
4.2.2 Wohnbevölkerung nach Alter und Geschlecht 2001 65
4.2.3 Bevölkerungsentwicklung 1869 - 2006 66
4.2.4 Haushalte nach Haushalstyp 2001 67
4.2.5 Arbeitsstätten 2001/1991 nach Beschäftigtengrößengruppen 68
4.2.6 Bevölkerung nach Siedlungsgebiet 69
4.2.7 Bevölkerung nach Geburtsjahren 72
4.3 AusländerInnen in Kapfenberg 78

5 Bevölkerungsbewegung 80
5.1 Natürliche Bewegung 82
5.2 Wanderungsbewegung 83
5.3 Eheschließungen 84
5.3.1 Eheschließungen nach Monaten und Familienstand 84
5.3.2 Eheschließungen nach dem Alter der Ehegatten 84
5.3.3 Staatsangehörigkeit der Eheschließenden 85
5.4 Verstorbene 86

6 Gesundheit 88
6.1 Rettungsdienst 90
6.1.1 Rettungsfahrten 90
6.1.2 Vom Roten Kreuz betreute Personen 90
6.1.3 Anzahl der Hilfeleistungen mit dem Rettungsauto 91
6.2 Neurologisches Therapiezentrum Kapfenberg 92
6.2.1 Personal, Bettenausnützung und Aufenthaltsdauer der PatientenInnen in Tagen 92

6.2.2 PatientenInnen nach Wohnsitzgliederung 92
6.2.3 PatientenInnen nach Altersstruktur und Belegstage 93
6.3 Städtische Bestattungsanstalt 93

7 Soziales 95
7.1 Sozialwesen 97
7.2 Bezirksaltenwohn- und Pflegeheim 98
7.3 Kindergärten 98
7.4 Jubilare 99
7.5 Arbeitslose 100
7.6 Volkshilfe - Essen auf Rädern 101

8 Bau- und Wohnungswesen 103
8.1 Zahl der Wohngebäude nach Katastralgemeinden 105
8.2 Baugenehmigungen 105
8.3 Genehmigte Wohnungen nach Bauherren 105
8.4 Baufertigstellung nach Bauherren 106
8.5 Wohnungssuchende 107

9 Städtische Versorgungsbetriebe 109
9.1 Wasserversorgung 111
9.1.1 Wasserförderung und Wasserabgabe 111
9.1.2 Länge des Rohrnetzes 111
9.2 Stromversorgung & Stromverbrauch aus dem öffentlichen Netz 111
9.2.1 Stromversorgung 111
9.2.2 Stromverbrauch 112
9.2.3 Öffentliche Beleuchtung 112
9.3 Gasversorgung 112
9.4 Fernwärmeversorgung 113
9.5 Sportzentrum 114
9.6 Kunsteisbahn 114

10 Verkehr 115
10.1 Autobusverkehr 117
10.2 Straßenverkehrsunfälle 118
10.2.1 Verkehrsunfälle nach Monaten 118
10.2.2 Bei Verkehrsunfällen Beteiligte 119
10.3 Zivilflugverkehr 119

11 Tourismus 121
11.1 Tourismus 123
11.1.1 Fremdenverkehr nach Monaten 123
11.1.2 Neu angekommene Fremde nach Herkunftsländern 124
11.1.3 Übernachtungen der angekommenen Fremden 126

12 Konkurse 129
12.1 Konkurse 131

13 Unterricht, Bildung u. Veranstaltungen 132
13.1 Haupt-, Volks-, Sonderschulen und Polytechnischer Lehrgang 134
13.1.1 Klassen, SchülerInnen und Lehrpersonal nach Schulen, Stand Oktober 134

13.1.2 Schulbesuch 135
13.2 Sonstige Unterrichtsanstalten 135
13.3 Fachhochschule 136
13.3.1 Wintersemester 136
13.3.2 Sommersemester 136
13.4 Musikschule der Stadt Kapfenberg 137
13.5 Volkshochschule Kapfenberg 137
13.5.1 KursteilnehmerInnen, Kurse, Vortragende 138
13.5.2 KursteilnehmerInnen nach Wissensgebieten 138
13.5.3 KursteilnehmerInnen nach sozialer Stellung 139
13.5.4 KursteilnehmerInnen nach Altersgruppen 139
13.6 Städtische Bücherei – DVD-Verleih – Ludothek 140
13.6.1 DVD-Verleih 141
13.6.2 Ludothek 142
13.7 Kino 143
13.8 Veranstaltungen 143
13.9 Veranstaltungen der Kapfenberger Kulturinitiativen 144
13.10 Sport- und Spielplätze 145

14 Verwaltung 146
14.1 Personalstand am 31. Dezember 2011 148
14.1.1 Stadtgemeinde 148
14.1.2 Stadtwerke Kapfenberg GmbH 149
14.2 Sitzungen des Gemeinde- und Stadtrates 149
14.3 Rechnungsabschluss 2011 150
14.4 Gemeindeabgaben, Ertragsanteile und Finanzzuweisungen, auf Grund des Rechnungsabschlusses 151
14.5 Schuldenstand am 31.12.2011 152

15 Feuerwehren 154
15.1 Einsatzstatistik der Kapfenberger Feuerwehren 156

16 Wahlergebnisse, Volksbegehren u. Volksabstimmungen seit 1945 158
16.1 Bundespräsidentenwahl 160
16.2 Nationalratswahl 161
16.3 Landtagswahl 162
16.4 Gemeinderatswahl 163
16.5 Europawahl 164
16.6 Volksbegehren 165
16.7 Volksabstimmungen 167

I

Stadtchronik

Besondere Anlässe und Ereignisse im Jahr 2011.

Text & Fotos: Stabstelle Öffentlichkeitsarbeit

Aus Gründen einer einfacheren Lesbarkeit sind Bezeichnungen ausnahmslos geschlechtsneutral zu verstehen, das heißt, sie gelten sowohl für Frauen als auch für Männer gleichermaßen.

Jänner

1.1. Die FAB Produktionsschule in der Werk-VI-Straße 55 unterstützt 26 Jugendliche zwischen 15 und 25 Jahren in drei Fachbereichen auf ihrem Weg ins Berufsleben.

1.1. Kapfenberger Stromkunden dürfen sich mit Beginn des neuen Jahres über eine rund 2%-ige Reduzierung des Strompreises freuen.

1.1. Die Ganztagesschule Dr. Jonas erhält vom Bundesministerium für Unterricht, Kunst und Kultur für das Schuljahr 2011/2012 das Zertifikat „Gütesiegelschule“.

1.1. Aufgrund einer Subventionierung des Landes Steiermark werden die Sozialarbeiter Nicole Moritz und Sebastian Lehofer in den ISGS Kapfenberg eingegliedert. Ihr Angebot der präventiven Sozialarbeit ist für alle Kapfenberger kostenlos.

1.1. Bis 16.1. sind noch die preisgekrönten Pressebilder im Rahmen der Ausstellung „World Press Photo 10“ in der Galerie des KUlturZentrums zu sehen.

1.1. Der Jiu Jitsu Verein „The Brave Mungos“ wurde 2001 von einer Gruppe junger Sportler gegründet und feiert heuer sein 10-jähriges Bestehen.

15.1. Löschmeister Andreas Spreitz wird zum neuen Kommandanten der Freiwilligen Feuerwehr Diemlach gewählt, da HBI Klaus Weninger sein Amt aus privaten und gesundheitlichen Gründen zurücklegt.

15.1. Der Trachtenverein Floninger veranstaltet im Festsaal Schirmitzbühel seinen „Steirerball“. Besucher werden von den „Heimatländlern“, der „Volkstanzrunde“ und dem „Sänger- und Musikantenstammtisch“ unterhalten.

17.1. „Der kleine Eisbär und der Angsthase“ ist ein lustiges und spannendes Kindertheater ab 4 Jahren im Spiel!Raum.

20.1. Im Werk-VI-Gelände läuft die Produktion von Autoteppich- und Akustiksystemen unter der Flagge von MAGNA Exteriors & Interiors. Man konzentriert sich auf den Sportwagen Peugeot RCZ und den MINI Countryman.

24.1. Bei einem dreitägigen Projekt zur Sensibilisierung der Öffentlichkeit gegenüber Menschen mit Behinderungen lernen die Kinder der vierten Klassen der Volksschule Dr. Schärf mit diesem Thema umzugehen.

27.1. Der Verein für zeitgenössische Kunst „rotor“ präsentiert mit dem interkulturellen Beratungs- und Therapiezentrum die Ausstellung „Lebensgeschichte(n)“ im KUZ.

28.1. Die Volksschule Dr. Jonas in Walfersam lädt Interessierte von 8 bis 18 Uhr zu einem „Tag der offenen Tür“ ein.

29.1. Im Rahmen des alljährlichen IPA-Treffens findet in Kapfenberg an der Mariazellerkreuzung die traditionelle Verkehrsregelung mit Polizeibeamten aus vier Nationen statt.

29.1. „colours“ lautet das Thema des diesjährigen Kapfenberger Stadtballs im Hotel Böhlerstern. Die Gruppe „red box“, ein Pianospieler sowie eine Disco sorgen für musikalische Unterhaltung.

29.1. Die Eisfußball-Challenge 2011 ist ein voller Erfolg und bringt € 3.000,- für die Aktion „hope4Runners“, die kenianische Läufer unterstützt.

30.1. Die U18-Basketballer der Teamsportakademie qualifizieren sich für das Final Four der österreichischen Meisterschaft.

31.1. Den Gemeindevertretern von Kapfenberg und St. Lorenzen sowie den Eigentümern des Euromarktes WEGRAZ gelingt die Betriebsansiedelung eines XXXLutz. Dies bedeutet die Schaffung von rund 150 neuen Arbeitsplätzen.

Februar

1.2. Der langjährige Vorstandsvorsitzende von Böhler Uddeholm Claus Raidl erhält aufgrund seiner Verdienste um die Stadt und im Besonderen um den Wirtschafts-standort Kapfenberg den goldenen Ehrenring samt Urkunde.

1.2. Die Blumenbinderei und Gärtnerei Knauss übersiedelt nach über 20 Jahren im Blumenkiosk am Schirmitzbühel in ein größeres und moderneres Geschäft in die Hugo-Wolf-Straße.

1.2. Die Stadtwerke stellen sich als erste Firma der Stadt einer Marktanalyse, die sowohl Mitarbeiter als auch Kunden befragt, wie das Unternehmen emotional verankert ist. Unbewusste Emotionen steuern zu 90% die Kaufentscheidung.

1.2. Die fünf Kapfenberger Apotheken übernehmen in einer Sponsoring-Aktion die Anschaffung eines Rotlicht-Lasers, der ans Pflegeheim Grillparzerstraße übergeben wird.

1.2. Neun Filmbeiträge machen die Filmklubmeisterschaft zu einer ganz besonderen Leistungsschau. Vier der Filme nehmen an der Landesmeisterschaft in Weiz teil.

1.2. Die Volksschule Diemlach und die Musikschule Kapfenberg führen ein eng verschränktes, musikalisch-kreatives Kooperationsprojekt unter dem Titel „Mein/Unser/Morgen/Abend/Land“ durch.

1.2. Herbert Krammer fördert das Projekt „ece junior bulls“, das Bewegung, Fairness und Entwicklung als Hauptziele hat. Ausgearbeitet wurde dieses einzigartige Förderprogramm für Kinder von Michael Schrittwieser, Headcoach der ece bulls.

1.2. Das Förderinstitut Vinco ermöglicht vier Kindern ein Treffen mit den KSV-Falken und startet das Projekt „DafKi – Deutsch als Fremdsprache für Kinder“.

2.2. Zum 5-jährigen Jubiläum von Krisun Kapfenberg blicken die Geschäftsführer Angelika Pechmann und Martin Mayerhofer auf 200 betreute, begleitete und unterstützte Jugendliche zurück.

3.2. Die Krebsselbsthilfegruppe Victory veranstaltet zwei Vorträge zu den Themen „Strategien für die Bewältigung von Trauer“ und „Osteoporose“ (17.2.).

4.2. Im Spiel!Raum Kapfenberg findet die „Große Straußgala“ statt.

4.2. 151 Schützen gehen bei der Bezirksmeisterschaft Luftgewehr/Luftpistole in Kapfenberg an den Start. Die Hausherren sind dabei eine Klasse für sich.

4.2. Im Kapfenberger Hallenbad finden drei Tage lang die steirischen Schwimm-Meisterschaften statt.

5.2. Im Haus der Begegnung am Schirmitzbühel veranstaltet die SPÖ einen Arbeiterball. Für Musik sorgen „The Sundays“ sowie DJ Chris England in der Disco.

8.2. Erich Heidenbauer zeigt in einem Multivisionsvortrag im Spiel!Raum seine Eindrücke und Erfahrungen auf dem Jakobsweg „Camino Portugues“.

8.2. Lizz Görgl gewinnt bei der Ski-WM in Garmisch zwei Goldmedaillen im Super-G und in der Abfahrt. Vizebürgermeister Ramisch gratuliert ihr im Namen der Stadt.

10.2. In der ersten Sitzung des neuen Kindergemeinderates lernen sich die 25 Kinder zwischen 8 und 13 Jahren besser kennen und diskutieren über erste Projekte.

10.2. Die Kabarettgruppe „Brennesseln“ feiert ihr 30-Jahr-Jubiläum und begeistert mit ihrem Programm „Spare Grips“ im Spiel!Raum Kapfenberg.

11.2. Gerlinde Pfeiler und Klaus Pfeiler-Perl eröffnen mit ihrem neuen Fachgeschäft in der Hochschwabsiedlung ein Paradies für Fischer.

12.2. Auf der Burg Oberkapfenberg findet an zwei Tagen die Hochzeitsausstellung statt.

12.2. Der Kapfenberger Künstler Wolfgang-Peter Zottler eröffnet in der Altstadt sein Malstudio „atelier-zottler“. Bekannt ist seine Liebe zur roten Farbe.

12.2. Bei den steirischen Futsal-Hallenmeisterschaften der U10 bis U17 des steirischen Fußballverbandes sind die Kapfenberger mit zahlreichen Mannschaften vertreten. Am erfolgreichsten schneidet das U17-Team mit einem 2. Platz ab.

13.2. ece-KSV-GRILL Tischtennis richtet das U21-Top12-Turnier in der Sporthalle Walfersam aus.

16.2. Der Kapfenberger Feuerwehrmann und Filmer Roland Theny und Andreas Riegler erhalten für ihre Dokumentation über das Leistungsspektrum der steirischen Feuerwehren den Freiwilligen Award 2011.

17.2. Das Trio „Fürchtet Euch Nicht“ spielt ein Konzert im Spiel!Raum, das mit kabarettistischen Einlagen ein buntes und lustiges Programm verspricht.

17.2. Der ÖFB stellt gemeinsam mit KSV-Boss Erwin Fuchs und Trainer Werner Gregoritsch das „Projekt 12 – vom Talent zum Nationalspieler vor“. Kapfenberg leistet mit dem Nachwuchsmodell vorbildliche Jugendarbeit.

19.2. Sechs Feuerwehrsanitäter der Freiwilligen Feuerwehr Kapfenberg-Diemlach absolvieren die erste Sanitätsleistungsprüfung des Bezirkes Bruck/Mur und erhalten das Leistungsabzeichen in Bronze.

19.2. Die Semesterferienaktion der Stadtgemeinde sorgt mit Eislaufen im Stadion, einem Kindertheater, Tenniskursen, einem Tanzworkshop, einem Brettspielnachmittag und den Schi- und Snowboardkursen für Action.

22.2. Im Museum können Kinder zwischen 6 und 11 Jahren mit der Museumsmaus unterhaltsame und spielerische Zeitreisen in die ganze Welt unternehmen.

24.2. Der Schuhanbieter Deichmann vergrößert nach mehrwöchigem Umbau sein Geschäft im ece auf 470m^2 und erweitert sein Sortiment.

24.2. Die Stadtgemeinde präsentiert interessierten Bewohnern (17.3., 28.4., 26.5.) alte Bilder aus verschiedenen Kapfenberger Stadtteilen großformatig auf Leinwand im Gemeinderatssitzungssaal.

28.2. Bis 7. März können Bürger, die gegen Atomenergie sind, das Volksbegehren „RAUS aus EURATOM“, unterschreiben.

März

1.3. Die Druckerei Bachernegg investiert rund € 2 Millionen in die modernste Druckmaschine der Steiermark. Damit bürgt die Druckerei für Qualität, Ökologie und Kundenzufriedenheit.

1.3. Die Stadtwerke Kapfenberg suchen neue Lehrlinge, die an einer abwechslungsreichen Lehrstelle interessiert und handwerklich oder technisch begabt sind.

1.3. Unter dem Motto „Märchen, Märchen, Märchen…“ werden den Kindern der Volksschule Kapfenberg-Stadt Workshops und Autorenlesungen angeboten und viele fächerübergreifende Aktivitäten zur Lesemotivation gesetzt.

1.3. Die ece bulls rufen die Projekte „play2gether“ und „ece summer school“ (1.8.) ins Leben. Bei Letzterem betreuen die bulls ein Team bestehend aus Menschen mit besonderen Bedürfnissen, um bei den Special Olympics Sommerspielen 2014 teilzunehmen.

2.3. Mit Meister Red Bull Salzburg empfängt der SV Superfund Kapfenberg gleich in einem der ersten Heimspiele einen hochkarätigen Gegner. Endstand der Begegnung im Franz-Fekete-Stadion 0:1.

3.3. Christine Hoffelner, FH-Studentin, besucht und filmt die Sitzung des Kindergemeinderates, um daraus einen Imagefilm über die Kindergemeinderäte der Steiermark zu produzieren.

3.3. Jeden ersten Donnerstag im Monat (bis 5.5.) trifft sich die „Infodrehscheibe Diabetes“, um mit professioneller Beratung aktiv Diabetikern zu helfen, selbst zum Spezialisten ihrer Krankheit zu werden.

4.3. Neben zahlreichen Einzelsiegen geht auch die Medaillenwertung bei der Landesmeisterschaft Luftgewehr/Luftpistole in Eggersdorf an die KSV Schützen.

5.3. Aufgrund des starken Interesses Jugendlicher in der Kindesbetreuung tätig zu sein, bietet das Projekt „respect“ zwei Termine (12.3.) für eine Babysitterausbildung in der ISGS Drehscheibe an.

5.3. Der Redfelder Kinderfasching bietet im Volksheim Redfeld ein tolles Kindermaskenfest mit Musik, Tanz, Spiel, Spaß und einigen Überraschungen.

5.3. Bereits zum dritten Mal findet im Spiel!Raum eine Ausgabe der Konzertreihe „Our City Our Sound“, präsentiert von der Stadtgemeinde und der Kulturwerkstatt „podium“, statt. Headliner ist die Pop-Band „Sunday Monday Tuesday.“

5.3. Bei der Veranstaltung „Play Bach“ im Café Mocca in der Kapfenberger Altstadt hört man Swing vom „Dejan Pecenko Trio“ mit Johann Sebastian.

6.3. Die Kinderfreunde laden zum Kindermaskenfest mit Musik und Kinderprogramm im Festsaal Schirmitzbühel ein.

8.3. „Mini-Clown-Parade“ heißt das Motto am Faschingdienstag am Hauptplatz bei dem die Kleinsten im Mittelpunkt des Geschehens stehen. Zu den Programmpunkten gehören unter anderem eine Kinderdisco, Kinderschminken und ein Kindertheater.

10.3. An zwei Abenden hintereinander führt Thomas Stipsits sein neues Kabarettprogramm „Bauernschach“ im Spiel!Raum auf.

10.3. Die Selbsthilfegruppe „Morbus Crohn – Colitis Ulcerosa“ trifft sich jeden zweiten Donnerstag im Monat (9.6.) in der ISGS Drehscheibe.

11.3. Eine imposante Fotoshow leitet die 90. Wehrversammlung der Freiwilligen Feuerwehr Hafendorf ein. Neben über 22.000 unentgeltlich geleisteten Stunden wurden 40 Kurse besucht und 30 Leistungsabzeichen absolviert.

11.3. Die Fachhochschule Kapfenberg lädt zum Tag der offenen Tür, bei dem sich Interessierte über alle angebotenen Studiengänge ausführlich informieren können.

11.3. Beim Landeswettbewerb Prima La Musica 2011 in Gleisdorf kann sich Selina Mauz über einen ersten Platz (Klarinette) freuen. Das Violinduo, Anna Trippl und Lisa Kreimer, erreicht den zweiten Platz.

12.3. Die Stadtfeuerwehr präsentiert in ihrer 137. Jahreshauptversammlung eine Bilanz von 71.000 geleisteten Stunden. Damit steht sie landesweit an dritter Stelle.

13.3. Die jungen KSV-ece-Leichtathleten zeigen sowohl bei den steirischen als auch bei den österreichischen Crosslaufmeisterschaften tolle Leistungen.

13.3. Das U12-Team der Basketball-Bullen siegt beim No-Borders-Turnier in Radenthein/Kärnten. Das U20-Team darf sich über einen dritten Platz bei der österreichischen Meisterschaft freuen.

14.3. „Schwapp“ heißt das Tanztheater, das Kinder ab 3 Jahren im Spiel!Raum sehen können.

15.3. Rund 3.200 Senioren werden zu den 49. Kapfenberger Seniorentagen eingeladen. „Die jungen Paldauer“ sorgen im Hotel Böhlerstern für die musikalische Unterhaltung.

15.3. Ein Informationsabend zum Elterntraining im ISGS gibt Einblick in eine neuartige und zeitgemäße Form der Elternbildung. Es wird auf individuelle Probleme und Familiensituationen eingegangen.

17.3. In der ISGS Drehscheibe Kapfenberg findet ein Vortrag zum Thema „Mein Leben mit Krebs“ von der Victory Krebsselbsthilfegruppe statt. Gast ist KSV-Trainer Werner Gregoritsch.

17.3. Desmond Doyle & Friends spielen für ihre Zuhörer im Spiel!Raum eine unvergessliche „Irish Night“.

18.3. Maximilian Kucharz eröffnet in den Räumen der ehemaligen Femina Boutique am Kapfenberger Europaplatz das Geschäft „Cult Stylez“, wo junge Damen Markenkleidung von Diesel, Desigual und Superdry finden.

18.3. Eine „Brasilianische Music Night“ mit E.T. und Flavia N verzaubert das Café Mocca in der Altstadt.

19.3. Am 100. internationalen Frauentag fordert der Frauenausschuss des Österreichischen Städtebundes den umfassenden Schutz von Frauen vor Gewalt, das Schließen der Einkommensschere und die Umverteilung von bezahlter und unbezahlter Arbeit.

22.3. Die Stadtgemeinde und die Stadtwerke Kapfenberg errichten im Rahmen des Internationalen Weltwassertages einen „Trinkwasserbrunnen“ im Funpark Hafendorf.

24.3. Auf dem ehemaligen Gelände des Wirtschaftshofes Kapfenberg erweitert die Landforst ihren Standort und investiert über € 5 Millionen.

24.3. Die heimischen Pfarren und die Stadtgemeinde Kapfenberg laden zu einer Gedenkandacht auf dem Koloman-Wallisch-Platz ein, um den Katastrophenopfern in Japan zu gedenken.

25.3. Das neue Sonnenhaus der Stadtwerke, ein Zentrum für Alternativenergien, wird feierlich eröffnet. Das ehemalige Verwaltungsgebäude des Wirtschaftshofes zieht mit seiner neuen Photovoltaikfassade zur Stromgewinnung staunende Blicke auf sich.

25.3. Im Hotel Böhlerstern spielt Ernst Kovacic gemeinsam mit dem Symphonischen Orchester Kapfenberg unter der Leitung von Helmut Traxler ein großartiges Violinkonzert von Ludwig van Beethoven. Am Vormittag gibt es eine Extra-Vorstellung für 200 Kapfenberger Volksschüler.

26.3. Im Rahmen der Wehrversammlung der Betriebsfeuerwehr Böhler Edelstahl kann Kommandant Wolfgang Urschler zwei neue Kameraden angeloben, sowie zahlreiche Beförderungen und Auszeichnungen durchführen.

26.3. Die Organisatoren des Overdrive Festivals veranstalten im Spiel!Raum einen Bandcontest. Zu gewinnen gibt es einen Slot für das Overdrive Festival oder einen von mehreren Sachpreisen.

26.3. Der 31. Feuerwehrball der freiwilligen Feuerwehr Diemlach findet im Kinderheim Diemlach statt. Für beste Unterhaltung sorgen die Obersteirer.

26.3. Im Haus der Begegnung Walfersam spricht Mag.ª Dagmar Kieninger beim Frauenfrühstück zum Thema „Verflixte Schönheit“.

31.3. Die positive Bilanz des abgelaufenen Haushaltsjahres und die Wahl von Reinhard Richter (FPÖ) zum 2. Vizebürgermeister stehen im Mittelpunkt der Gemeinderatssitzung.

31.3. Die Städte Kapfenberg und Bruck intensivieren ihre gemeindeübergreifende Zusammenarbeit. Gemeinsam wird ein modernes Kanalspülfahrzeug angekauft.

April

1.4. Lang ist sie, die Liste der zu sanierenden Gemeindestraßen. Neben Straßen stehen auch noch eine Unterführung, eine Brücke und Beleuchtungsprojekte auf dem Programm. Die Gesamtinvestitionskosten belaufen sich auf € 1,7 Millionen.

1.4. Die vom Gemeinderat beschlossene Verwaltungsreform tritt in Kraft. Sie hat eine schlankere und übersichtlichere Organisation, arbeitet leistungsfähiger und wirtschaftlich effizienter.

1.4. Kapfenberg Web TV ist neu auf der Homepage der Stadt und zeigt aktuelle MEMA TV-Fernsehbeiträge von Kapfenberg.

1.4. Im „Sonnenhaus“ der Stadtwerke Kapfenberg können die neuen E-Scooter-Modelle getestet werden.

1.4. Der Geschäftsführer des Hotels Böhlerstern, Robert Hammer-Lipp, und der Mitorganisator des Wirtschaftsballs, Leopold Brunnhofer, überreichen Bürgermeisterin Schwarz einen Scheck über € 1.092,- für den Sozialfond der Stadtgemeinde.

1.4. Der Kriegsopfer- und Behindertenverband übersiedelt von der Schinitzgasse 8 in die Wienerstraße 60.

1.4. Bis Oktober bietet die Burg Oberkapfenberg wieder ihre Attraktionen für die ganze Familie an - Ausstellung, Greifvogelschau, Burgschenke und Restaurant.

1.4. Den Lesern der Stadtbücherei wird ein breit gefächertes Angebot an Sach- und Unterhaltungsliteratur geboten. Des Weiteren stehen 600 Hörbücher zur Verfügung.

1.4. Im KUlturZentrum erhält man ab sofort wieder den Bildband „Archivbilder Kapfenberg“ von Helga Papst mit rund 210 historischen Fotos und dazugehörigen Texten.

1.4. Beim Coaching-Kabarett im Spiel!Raum versucht Coach und Kommunikationstrainer Robert Sedlak auf humoristische Art, die Kommunikation zwischen Mann und Frau zu verbessern.

2.4. Steiermarkweit wird ein Zivilschutz-Probealarm durchgeführt. Das Verhalten bei den Signalen „Warnung“, „Alarm“ und „Entwarnung“ soll geübt werden.

3.4. Die Jungfalken scheitern hauchdünn am Einzug ins Europafinale des Nike Cups. Turnierfavorit Austria setzt sich im Finale klar im Elfmeterschießen durch.

5.4. Das Familienreferat Kapfenberg präsentiert einen Informationsabend des Drogenrichters Dr. Helmut Wlasak unter dem Titel „Denn sie wissen (nicht), was sie tun!“ zum Thema Drogenprävention.

6.4. Bei der 2. Auflage von „Kindergemeinderat meets Seniorenrat“ lernen die Kindergemeinderäte im Aktiv-Treff Schirmitzbühel alte Spiele wie „Zicken“ kennen. Die Kinder präsentieren ihrerseits den Senioren moderne (Computer-)Spiele.

7.4. Bürgermeisterin Schwarz empfängt die 34-köpfige Schulanfängergruppe des Kindergartens Redfeld. Nach einer Besichtigung des Gemeinderatssitzungssaals und der Beantwortung vieler Fragen freuen sich die Kinder über eine kleine Nascherei.

7.4. Die Krebsselbsthilfegruppe Victory veranstaltet einen Vortrag von Dr. Iris Berner zum Thema „Die Patientenverfügung“ und eine Gesprächsrunde (5.5.).

8.4. „French Connection“ gestalten im Spiel!Raum mit unzähligen Instrumenten und beeindruckenden Stimmen einen Abend voll Melancholie, Leidenschaft und Witz.

8.4. Im KUlturZentrum Kapfenberg können Besucher die Wanderausstellung des europäischen Diplomaten und Schriftstellers Ivo Andric bewundern.

8.4. Bei der steirischen Video- und Landesmeisterschaft 2011 können sich die Mitglieder des Filmklubs Kapfenberg mit einer Silber- und einer Bronzemedaille für die österreichischen Staatsmeisterschaften qualifizieren.

9.4. Die Volksschule Dr. Schärf in Redfeld veranstaltet einen Flohmarkt. Der Elternverein sorgt für das leibliche Wohl der Gäste.

9.4. Die Stadtkapelle Kapfenberg spielt im Festsaal Schirmitzbühel ihr Frühlingskonzert unter der Leitung von Kapellmeister Siegfried Gass.

9.4. Im Gasthaus Reitbauer-König in Winkl wird beim beliebten Sänger- und Musikantenstammtisch groß aufgespielt.

10.4. Das Bundesliga-Heimspiel SV Kapfenberg gegen FK Austria Wien wird live in ORF eins übertragen. Das Match endet 3:3.

11.4. Neun Tänzer des Ensembles IyASA präsentieren im Spiel!Raum Kapfenberg das uralte afrikanische Märchen „Umntwana Afrika“, das sowohl Kinder als auch Erwachsene verzaubert.

14.4. Am Girls Day 2011 nehmen steiermarkweit 1.000 Mädchen teil. In Kapfenberg schnuppern Schülerinnen in den Firmen Böhler Edelstahl, Pewag Engineering und der FH Joanneum Kapfenberg Technikluft.

14.4. Die Volksschule Dr. Schärf erreicht beim Neptunpreis 2011 in der Kategorie Kommunikation mit ihrem Projekt „Besinnungsbildung Wasser“ den zweiten Platz. Hauptsponsor Pipelife belohnt die Schule mit €1.500,-.

14.4. Die 5 Interpreten des Kammerkonzerts präsentieren unter dem Titel „Liebe, Lieder, Walzer“ Werke von Schubert, Schumann und Brahms im Spiel!Raum.

15.4. Besucher der Kapfenberger Music Night erleben Live-Musik der verschiedensten Musikrichtungen in 10 verschiedenen Lokalitäten bei freiem Eintritt.

15.4. Das Konzert „Música Brasileira“ von Anush Apoyan und Martin Schaberl begeistert die Zuhörer im Café Mocca.

15.4. Der Europa-Literaturkreis Kapfenberg stellt die 28. Ausgabe seines Kulturmagazins „Reibeisen“ mit einem bunten Programm aus Literatur, Musik und Artistik im Spiel!Raum vor.

15.4. Das Jahresprojekt „Lesen macht schlau“ der Volksschule Dr. Renner beinhaltet auch den Lese-Freitag des Buchklubs. Dieses Lesefest mit vielen Attraktionen organisiert der Leiter der Stadtbücherei Helmut Schlatzer.

16.4. Das Overdrive Festival im Festsaal Schirmitzbühel wartet zu seinem 5. Jubiläum mit internationalen Top-Acts wie „Craig’s Brother“ und „We Butter The Bread With Butter“ auf.

18.4. Der Bäckereibetrieb Köck eröffnet im ece seine von 25 auf 120m^2 vergrößerte Verkaufsfläche. Auch das Modegeschäft New Yorker verdoppelt seine Geschäftsfläche und Libro erneuert seine Filiale.

18.4. Das Förderinstitut Vinco kann nach der Übersiedelung in das neue Beratungs- und Gesundheitszentrum Volksheim eine positive Bilanz ziehen. Neuerungen wie die Sportgruppe Powerkids und die Kochwerkstatt werden gut aufgenommen.

22.4. „respect“ veranstaltet ein gemeinsames Kochen von Jung und Alt in der Bunten Fabrik.

22.4. Bürgermeisterin Brigitte Schwarz gratuliert im Beisein von Peter Putzgruber und Jörg Schreibmeier den Stocksportlerinnen Victoria Schlapfer (Europa- und Staatsmeisterin) und Karin Wohlmuth (Staatsmeisterin) mit der Ehrennadel der Kapfenberger Sportvereinigung.

27.4. Der ISGS Kapfenberg veranstaltet in Zusammenarbeit mit dem Kneippverein Kapfenberg einen kostenlosen Vortrag zum Thema „Die Kraft der Frühlingspflanzen“.

28.4. Die Familie Delago unterhält bereits seit 100 Jahren eine Apotheke in Kapfenberg. Nach dem Umzug vom Alten Rathaus ins Einkaufzentrum Interspar Diemlach freut sich Mariella Delago über eine positive Geschäftsentwicklung.

28.4. Für den „Kinderflohmarkt im ece“ sammelt der Kapfenberger Kindergemeinderat viele Ideen. Der Erlös soll zur Hälfte dem Sozialfond der Stadtgemeinde Kapfenberg zu Gute kommen.

28.4. Die Theatergruppe „Slonisgarde“ des BG/BRG/BORG Kapfenberg unter der Leitung von Sonja Sloniowski probt für ihr Stück „Märchenwald - Reloaded“, bei dem ein selbst verfasstes Märchenmedley präsentiert wird.

30.4. Die Stadtgärtnerei veranstaltet einen „Tag der offenen Tür“, bei dem Johann Trummer, Leiter der Stadtgärtnerei, mit Antworten und Tipps zu Blumenfragen zur Verfügung steht.

30.4. In der Walpurgisnacht findet auf der Burg Oberkapfenberg das Hexenfest statt. Besucher können einen Hexenmarkt, Gaukelei und Zauberei, gespenstische Märchen, Feuerzauber, Hexenmusik, Tanz und eine Feuershow bewundern.

30.4. Das U10-Basketballteam gewinnt ein hochkarätig besetztes Turnier in Mödling.

Mai

1.5. Die Kleine Zeitung sucht das „Schönste Ausflugsziel“ der Steiermark. Kapfenberg geht mit seinem Wahrzeichen der Burg Oberkapfenberg an den Start. Bis 8. Juli kann man abstimmen und gewinnen.

1.5. Nach den Vorfeiern zum 1. Mai gibt es am Tag der Arbeit den traditionellen Aufmarsch vom ece zum Hauptplatz und ein Altstadtfest mit Cityrock, Stadtlauf und buntem Kinderprogramm.

1.5. Das Restaurant Schicker bietet in seiner neuen Vinothek zum attraktiven Ladenpreis ein riesiges, gewissenhaft vorverkostetes Weinsortiment mit heimischen und internationalen Spitzenprodukten.

1.5. Über 80 Personen arbeiten beim Sozialprojekt „respect“ mit, das unter anderem durch gemeinsame Tätigkeiten von Jung und Alt Barrieren zwischen beiden Generationen abbaut. Für die geplante Aufgabenbetreuung für Volksschüler werden sowohl Jugendliche als auch Senioren als ehrenamtliche Mitarbeiter gesucht.

1.5. Das Projekt Gemeinwesen startet in Mürzbogen mit dem Ziel, den Bewohnern die Möglichkeit zur Mitsprache im Wohn- und Lebensbereich zu geben.

1.5. Das KUlturZentrum, die Bücherei, sowie ihre Zweigstelle Schirmitzbühel haben neue Öffnungszeiten.

2.5. In der Musikschule Kapfenberg findet die Woche der offenen Klassentür statt. Interessierte können sich bei den Lehrkräften Informationen zu den Methoden des Unterrichts und zu den Instrumenten holen.

3.5. Das neue Rettungszentrum in Bruck/Mur vereint die Ortsstelle Bruck und die Bezirksstelle Bruck/Kapfenberg unter einem Dach. Das Objekt wurde in einem Jahr errichtet und kostet knapp € 4 Millionen.

3.5. „werk6 communications“, das Kreativbiotop für „art“gerechte Werbung, Kommunikation, PR, Events und Design, eröffnet mitten im Industriegebiet von Kapfenberg.

3.5. Zwischen dem BG/BRG/BORG Kapfenberg und der Hauptschule Kirchplatz Bruck/Mur findet eine „Theater-Battle“ statt. Das Stück heißt „Rivalen“ und behandelt das Thema Konkurrenz im Alltag.

4.5. Der Kindergarten Walfersam feiert in Zusammenarbeit mit dem Kindergarten Hochschwabsiedlung das Fest der Sonne, bei dem Kindern die Wichtigkeit einer gesunden Umwelt und des Klimaschutzes näher gebracht wird.

5.5. Bei der Sanierung des Rainwegs in Apfelmoar arbeiten die Gemeinden Kapfenberg und St. Lorenzen eng zusammen.

5.5. Hans Bäck, Mitbegründer des Europa-Literaturkreises Kapfenberg und des Kulturmagazins Reibeisen, liest im KUlturZentrum Kapfenberg aus seinem neuesten Buch „Lautsprecher in den Bäumen“.

6.5. Bürgermeisterin Schwarz und Vizebürgermeister Ramisch verleihen Franziska und Josef Döller die Verdienstmedaille der Stadt Kapfenberg für ihren unermüdlichen Einsatz und ihr jahrelanges Wirken für den Tierschutz.

6.5. Die Big Band Kapfenberg widmet ihr 15-jähriges Konzertjubiläum einem Meister des Rhythm & Blues. „A Tribute to Ray Charles“ beinhaltet auch Hits wie „I’ve got a Woman“ und „What’d I Say“.

6.5. Die Stadtwerke Kapfenberg veranstalten einen „Tag der Sonne“ an dem Interessierte die neuesten E-Scooter und E-Bikes ausprobieren können.

7.5. Zu Ehren der erfolgreichen Schirennläuferin Elisabeth Görgl wird ein „Fest für Lizz“ am Hauptplatz veranstaltet. Die Doppelweltmeisterin wird mit der Ehrennadel ausgezeichnet. Nach der Ehrung und einer Autogrammstunde sorgen „Die Edlseer“ für musikalische Unterhaltung.

7.5. Der SV Superfund Kapfenberg empfängt im Franz-Fekete-Stadion den SK Rapid Wien. Die Mannschaften trennen sich 1:1 unentschieden.

7.5. Bei den österreichischen Langstrecken- und Staffelmeisterschaften in Wolfsberg starten zwei Nachwuchsmannschaften von KSV-ece-Leichtathletik. Das männliche U16-Team holt die Bronzemedaille, die U16-Mädchenmannschaft wird Vierte.

9.5. Das Museum der Stadt Kapfenberg veranstaltet anlässlich des Internationalen Museumstages 2011 drei Aktionstage zum Thema „Museen, unser Gedächtnis! – Objekte erzählen deine Geschichte“. Bürger können ihre Geschichten erzählen.

9.5. Michael Schrittwieser beendet nach 18 Jahren seine Tätigkeit als Trainer bei den ece bulls und bleibt dem Team als Geschäftsführer des Dachvereins erhalten. Ante Perica, international erfolgreicher Headcoach aus Kroatien, übernimmt das Amt.

10.5. Erika Mösslacher aus Kapfenberg nimmt den Ehrenamtspreis „Ich und Du sind Wir“ des Vereins Volkshilfe Steiermark im Rahmen der Volkshilfe-Gala „Nacht gegen Armut“ entgegen.

11.5. Der gemeinnützige Verein „Lichtblick“ präsentiert das Projekt „Freiwillige Einkommensverwaltung“, bei dem kostenlos und vertraulich Menschen in finanziellen Krisensituationen geholfen werden soll.

11.5. Beim Bezirksfinale der Safety-Tour 2011 im Franz-Fekete-Stadion belegt die Volksschule Dr. Jonas den hervorragenden vierten Platz unter 11 Schulen.

12.5. Die Kapfenberger Reggaeband „Tschebberwooky“ präsentiert im Spiel!Raum ihre neue CD „The Dance King Doctor“. Auf ihrer bereits 4. CD beschäftigen sich die Musiker mit ernsten Themen wie Weltpolitik und Umweltproblemen.

13.5. Die Kapfenberger Rathaushofkonzertserie (20.5., 27.5., 10.6.) wird wieder von den ansässigen Kapellen, Chören sowie Tanz- und Trachtenvereinen gestaltet.

14.5. Unter der Leitung von Kapellmeister Rainer Schabereiter findet im Festsaal Schirmitzbühel die Veranstaltung „105 Jahre Kapfenberg in Bild und Ton“ der Werkskapelle Böhler statt.

14.5. Das Rüsthaus Diemlach lädt zum „Tag der offenen Tür“ mit Einsatzübungen, einer Hupfburg und vielem mehr.

14.5. Andreas Ropin legt bei seiner Mission „Einmal Mount Everest und retour“ in 23 Stunden und 5 Minuten 8.800 Höhenmeter zurück. Dafür läuft er 8mal auf den Gipfel des Rennfelds und sammelt € 4.000,- für einen guten Zweck.

17.5. Die Familie Pöllabauer übergibt € 2.000,- an Kerstin Willingshofer. Das Geld stammt aus einer Visitenkartenaktion der Stammtischrunde im Caféhaus.

18.5. Landesrätin Bettina Vollath besucht die Veranstaltungen und Einrichtungen Kapfenbergs, die sich mit dem Thema Integration beschäftigen und bestätigt Bürgermeisterin Schwarz eine vorbildliche und zukunftsweisende Integrationsarbeit.

18.5. Unter der Schirmherrschaft des ÖZIV geht im Franz-Fekete-Stadion der Integra Cup, ein Kleinfeldfußballturnier für Integrationsklassen, über die Bühne.

19.5. Die MVG feiert am Europaplatz „20 Jahre Citybus Kapfenberg“. Er wurde als einer der ersten in Österreich eingerichtet, um vor allem älteren Mitbürgern die Wege in Kapfenberg zu erleichtern.

19.5. Oberarzt Helge Gebhart eröffnet eine neue Wahlarztordination für Hals-, Nasen- und Ohrenheilkunde in Kapfenberg.

19.5. Die Stadtgemeinde zählt mit dem Teilprojekt „Jugendgerechter Lindenplatz“ zu den Preisträgern von „GEMEINdeSAM“. Bei diesem Bewerb werden die kinder- und jugendfreundlichsten Gemeinden prämiert.

19.5. Das erfolgreiche Trio Bamberg spielt bei seinem Kammerkonzert im Spiel!Raum Werke von Wolfgang A. Mozart, Camille Saint-Saëns und Johannes Brahms.

20.5. Mit Unterstützung der Stadtgemeinde und Wohnbauförderungsmitteln des Landes wird von der Gemysag das zweite Seniorenwohnhaus mit 17 Wohnungen auf der Kirchenwiese fertig gestellt.

22.5. Spatenstich für eine neue Tribüne mit rund 1.000 Einzelsitzen, Sanitäranlagen und ein neues Eingangsgebäude im Franz-Fekete-Stadion.

25.5. Der Städtetag 2011 findet in St. Pölten unter dem Motto „Starke Städte – starke Regionen – klare Aufgaben – faire Finanzen“ statt. Bürgermeisterin Schwarz fordert vor allem mehr regionale Zusammenarbeit.

25.5. Kräuterexpertin Margret Brandstätter hält im ISGS einen Vortrag über Kräuter für Sommergerichte, bei dem Wildkräuter und deren Anwendung vorgestellt werden.

25.5. Die Schüler der 2a Klasse der Dr.-Theodor-Körner-Hauptschule besuchen auf Initiative des Lazarus-Altenhilfswerks das Pensionisten- und Pflegeheim Johann-Böhm-Straße, wo den Heimbewohnern Tänze und Spiele dargeboten werden.

27.5. Das Schanigartenfest lockt trotz schlechtem Wetter zahlreiche Besucher in die Altstadt, wo sie bis in die frühen Morgenstunden bei freiem Eintritt feiern und Live-Musik sowie kulinarische Schmankerln genießen.

27.5. Der Kindergarten Hochschwabsiedlung schließt sein Projekt über die Zeitepoche Mittelalter mit einem Ausflug auf die Burg Oberkapfenberg ab.

28.5. Der Singkreis Kapfenberg gibt unter der Leitung von Julija Domaševa in der Aula der Volksschule Walfersam ein Frühlingskonzert.

30.5. Die Stadtfeuerwehr Kapfenberg probt mit der Feuerwehr Pogier und der Betriebsfeuerwehr Böhler unter realistischen Bedingungen eine Atemschutzübung in einem Abbruchhaus in Redfeld.

31.5. Vertreter der Gemeinden St. Marein, St. Lorenzen, Frauenberg, Parschlug und Kapfenberg beschließen unter dem Vorsitz von Bürgermeisterin Schwarz ein kommunales Entwicklungskonzept für Wirtschaft, Sport und Tourismus.

31.5. Der Abteilungsleiter des Städtischen Dienstleistungszentrums Heinz Sarkleti und sein Team freuen sich über den Ankauf eines Warnleitanhängers und eines Kleintraktors, den Bürgermeisterin Schwarz gleich nach der Übergabe selbst testet.

Juni

1.6. Die Stadtpolizei hilft getreu dem Motto „Im Mittelpunkt unserer Bemühungen stehen die Menschen dieser Stadt“ und sorgt seit 1924, dem Jahr der Stadterhebung, für die Sicherheit in der Stadt Kapfenberg.

1.6. Der Wochenmarkt findet jeden Dienstag und Freitag am Hauptplatz statt. Neben frischem Obst und Gemüse gibt es auch Kärntner Spezialitäten.

1.6. An Sonn- und Feiertagen finden bis Ende September wieder eindrucksvolle Führungen in der Rettenwandhöhle statt.

1.6. Die Bücherei setzt in Kooperation mit dem Welthaus Graz bis August den Medienschwerpunkt „Mittelamerika“.

2.6. Eine kleine Abordnung aus Rat und Verwaltung reist nach Frechen, um zum 60-Jahr-Jubiläum der Stadt Frechen zu gratulieren.

3.6. 17 aktive Jugendliche des Roten Kreuzes sind für den Ernstfall gerüstet. Beim Bezirks-, Landes- und Bundeswettbewerb erreichen sie die ersten Plätze.

3.6. Das Hackbrettorchester „Gelbe Saiten!“ aus Baden-Württemberg unter der Leitung von Jörg Lanzinger präsentiert im Festsaal Schirmitzbühel ihr Konzert „Host scha g’hört“.

6.6. Der Kapfenberger Kindergemeinderat besucht auf Einladung von Franz Ramisch und Ewald Hafner die Feuerwehr- und Zivilschutzschule in Lebring und bekommt Einblick in die umfangreiche Ausbildung und Arbeit der Feuerwehr.

7.6. Nachdem ein Badeunfall Gott sei Dank glimpflich verlaufen ist, überreicht Bürgermeisterin Schwarz der 2a Klasse der Volksschule Dr.-Theodor-Körner einen Gutschein für einen Gratis-Schwimmkurs.

7.6. Bei den Leichtathletik-Bezirksschulwettkämpfen, organisiert von Michael Trummer, nehmen rund 650 Schüler in den verschiedensten Disziplinen im Franz-Fekete-Stadion teil.

8.6. Die Volksschule Dr.-Theodor-Körner qualifizierte sich mit einem Sieg beim Bezirksfinale der Safety-Tour für das Landesfinale in der Eishalle Kapfenberg. Bei diesem erreichen die Kinder den beachtlichen 15. Platz.

9.6. Der Steirische Werbepreis „Green Panther“ in Silber geht an die Kapfenberger Agentur „Kreativbiotop Werk 6“. Die ausgezeichnete Kampagne wurde vom BBRZ anlässlich des Internationalen Rehakongresses in Auftrag gegeben.

10.6. Die Jugendarbeit im Nachwuchsmodell und in der Teamsportakademie macht sich bezahlt: Austria Kapfenberg/KSV II holt in der Landesliga überlegen den Meistertitel und steigt damit in die Regionalliga auf.

15.6. Das Brass-Ensemble der Militärmusik Steiermark spielt auf Einladung der Obfrau des Sozialhilfeverbandes Bruck/Mur Brigitte Schwarz ein Konzert im Pensionisten- und Pflegeheim Johann-Böhm-Straße.

16.6. Die Kreuzung auf der Wiener Straße B116 im Bereich der OMV Tankstelle wird nun durch eine Ampel geregelt. Dies war Auflage der Baubezirksleitung Bruck/Mur.

16.6. Die FH Joanneum veranstaltet einen Info-Abend, bei dem sich Interessierte über das gesamte Studienangebot der FH in Kapfenberg informieren können.

17.6. Gisela Kulmer, Andrea Obritzhauser und Christoph Traxler sind die Solisten des 8. Abonnementkonzerts im Hotel Böhlerstern. Begleitet werden sie vom Symphonischen Orchester Kapfenberg.

18.6. Neben dem Gaswerk Linde gibt es den Flohmarkt des ESV Winkl.

18.6. Am Modellflugplatz Sölsnitz steigen die Kapfenberger Modellflugtage.

18.6. Der Parkplatz Mediamarkt in Kapfenberg/St. Lorenzen ist Austragungsort für die Veranstaltung „Streetball Steiermark“.

18.6. Die „Bergerbauer Warriors“ veranstalten „Rids 5, loud and live“, mit Bands wie „Ekpyrosis“ und „Park Bench Drive“ in der Spedition Breitfuss in Kapfenberg/Werk VI.

21.6. Der Kapfenberger Gemeinderat spricht sich mit den Stimmen der SPÖ, ÖVP und FPÖ klar für ein Bettelverbot in Kapfenberg aus.

23.6. Drei ausverkaufte Vorstellungen von „Arsen und Spitzenhäubchen“ belohnen die Theatergruppe „Teatro Santa Famiglia“, die wieder einen namhaften Betrag für karitative Zwecke spendet.

24.6. Marisa Lechthaler präsentiert im Institut für radiologische Spezialdiagnostik ihre Vernissage „Ein Fest für alle Sinne“.

25.6. 15.000 Besucher des 14. Ritterfestes auf der Burg Oberkapfenberg lassen sich zwei Tage lang von Ritterkämpfen, Gauklern, Musik der Spielleut’ und vielem mehr ins Mittelalter zurück versetzen.

25.6. Rosina Gogg organisiert eine zweitägige Fußwallfahrt nach Mariazell.

25.6. Der Kapfenberger Jürgen Herbst freut sich bei den Weltsommerspielen der Special Olympics in Athen über eine Gold- und eine Bronzemedaille.

29.6. Nach dem gleichnamigen Buch besteht mit der Herausgabe der CD „das buch – Sport in Kapfenberg“ die Möglichkeit, die Geschichte des Sports in Kapfenberg nun in Form einer pdf-Datei zu lesen.

30.6. Bürgermeisterin Schwarz und Stadtwerkedirektor Wohlmuth eröffnen eine neue knallgelbe Stromtankstelle beim Sportzentrum. Mittlerweile sind vier E-Tankstellen in Betrieb.

30.6. Die Schüler der Musikschule Kapfenberg präsentieren beim Abschlusskonzert im Audimax der FH Joanneum ihr Können in vielfältiger Ensemblebesetzung.

Juli

1.7. Trotz großer Umbauarbeiten sind die Umsätze im ece im 1. Halbjahr um 5,2% gestiegen. 60 Shops erwirtschaften heuer erstmals € 60 Millionen.

1.7. Zu Gunsten des Vereins für Krebskranke findet am Kapfenberger Hauptplatz das „One Life Festival – powered by Antenne Steiermark“ mit Klimmstein, James Cottriall und anderen statt.

2.7. „Ein Solo für zwei Comedy Hirten“, ein Kabarett mit Peter Moizi und Christian Schwab, findet als Open Air-Veranstaltung am Hauptplatz statt.

2.7. In der Bunten Fabrik spielen beim „Roots of Radicals“ „Holiday“, „WhiTe sTuFF 21“, „3DOM“ und „Factory Report“.

2.7. Beim Stiegenlauf auf den Grazer Schlossberg gewinnen Robert Reinmüller, Georg Mader und Thomas Leitner von der Stadtfeuerwehr Kapfenberg den Teambewerb.

2.7. Starke Leistungen liefern die jungen Karateka Balo Laszlo und David Kienzer beim 5. Internationalen Union-Hügellandcup in Hart bei Graz ab.

3.7. Spaß und Urlaubsstimmung im Freibad bei der „T-Mobile-Soccer-Tour“, dem „Eskimo Kinderklub“ (9.7.-5.8.) und der „Pool & Games Tour“ (5.8.).

3.7. KSV-Triathlet Mario Fink qualifiziert sich beim Ironman in Klagenfurt als gesamt Achter für die offizielle WM auf Hawaii.

4.7. Unter dem Motto „Schule macht Kultur“ präsentieren 7 Kapfenberger Schulen drei Tage lang Musik, Unterhaltung und Wissenswertes rund ums Thema „Integration/Migration in Österreich“.

4.7. Die Sportstadt Kapfenberg bietet von Juli bis September ein kostenloses Bewegungsprogramm an. Die abwechslungsreichen Übungseinheiten finden in der Au in Walfersam und am Hauptplatz statt.

5.7. Dass Deteri Mayes dank Sponsor McDonald´s in der kommenden Saison für die ece bulls Punkte werfen wird, ist die größte Transfersensation in der ABL.

6.7. Die Mitarbeiter von „respect“ laden alle Jugendlichen und Senioren zu einem geselligen Zusammentreffen in die ISGS-Drehscheibe ein und Vizebürgermeister Ramisch bedankt sich für die vielen freiwilligen Stunden.

7.7. Auch heuer gibt es im Kindergarten Walfersam ein großes Abschlussfest, bei dem die Kinder der langjährigen und engagierten Leiterin Helga Wasner alles Gute für die Pension wünschen.

7.7. Beim „Tag der offenen Tür“ in der Kinderkrippe haben Eltern die Möglichkeit, die Räumlichkeiten zu besichtigen und sich über die Betreuungseinrichtung genau zu informieren.

8.7. Bei der „Platzwahl 2011“ der Kleinen Zeitung belegt Kapfenberg mit der Burg den hervorragenden 9. Platz. 3.978 Menschen gaben dem Wahrzeichen der Stadt Kapfenberg ihre Stimme!

8.7. Besucher von „6 in the City“ genießen an sechs aufeinander folgenden Freitagabenden an vier Plätzen Live-Musik und kulinarische Besonderheiten. Summerfeeling bei freiem Eintritt!

8.7. Die KSV-Schützen gewinnen bei den Landesmeisterschaften für Feuerpistole in Kapfenberg 9 von 16 Bewerben.

9.7. Die Abteilung Schule, Jugend und Kultur der Stadtgemeinde stellt rechtzeitig vor den Sommerferien das neue Kinder- und Jugendsommerprogramm vor. Fast 50 aufregende Events und ein Abschlussfest in der „Bunten Fabrik“ warten auf die Kids.

9.7. Bei den steirischen Leichtathletik-Jugendmeisterschaften im Mürzzuschlag gewinnen die KSV-Athleten einen Meistertitel, acht zweite und fünf dritte Plätze.

11.7. Während der Sommerferien führt die Stadtgemeinde einen Sommerhort in der Volksschule Dr. Jonas. Eine tolle Betreuung für Schüler mit vielen Aktivitäten.

11.7. Berufstätige Erziehungsberechtigte können bis 9. September ihre Kinder während der Sommerferien im Sommerkindergarten Schinitz halb- oder ganztägig betreuen lassen.

12.7. Die Stadtgemeinde Kapfenberg veranstaltet gemeinsam mit www.audiamo.at im ISGS Kapfenberg eine „HörBuch-Präsentation“.

14.7. Beim Burgkonzert „Harmonie“ genießen Besucher das mittelalterliche Ambiente der Burg und Werke von Mozart, Druschetzky, Wagenseil und Beethoven.

16.7. Am Tennisplatz TK Pewag Hansenhütte findet wieder ein Spangerlschießen statt, bei dem € 1.200,- für das Pius Institut eingespielt werden.

16.7. Die Freiwillige Feuerwehr Arndorf lädt zum traditionellen zweitägigen Arndorfer Sommerfest.

25.7. Ziemlich aufgeregt ist Amalia Tesch anlässlich ihres 102. Geburtstages im Pensionistenheim J.-Böhm-Straße.

August

1.8. Das schon gewohnte Rumpeln bei der Fahrt auf den Schirmitzbühel gehört nun der Vergangenheit an. Die Straße und der Gehweg wurden von der Kreuzung Parschluger Straße bis zum Kreisverkehr komplett saniert.

1.8. Robert Schneidhofer eröffnet in der Wiener Straße 88 das größte Musikgeschäft der Hochsteiermark. Auf 300m² finden Kunden eine große Auswahl an Musikinstrumenten.

1.8. Die Clowndoctors statten den Bewohnern des Pflegeheims Grillparzerstraße einen Besuch ab und unterhalten mit Musik, Tanz und Gesang.

2.8. Mit dem Spiel gegen Sturm Amateure wird die neue Sportanlage im Waldstadion Schirmitzbühel eingeweiht. Neben neuen Spielerkabinen stehen Schalensitze samt Überdachung für Fans und Akteure zur Verfügung. Die Austria gewinnt das Spiel 4:2.

6.8. 7 Bands aus Deutschland, England und Amerika bringen bei der 4. Ausgabe des „Lake Festivals“ den Freizeitsee bei Apfelmoar zum Kochen.

6.8. Der Kapfenberger Höhenbergsteiger Michael Haselsteiner besteigt gemeinsam mit Engelbert Stritzl aus Langenwang den 7.134 Meter hohen Pik Lenin.

8.8. Mit Unterstützung des Tourismusverbandes, der Stadtgemeinde und der Stadtwerke trainiert das ÖSV-Jugendnationalteam in Kapfenberg.

11.8. Im Rahmen der Burgkonzerte haben mit „La Virtuosissima Cantatrice“ Barbara Strozzi, Giovanni Paolo Foscarini und Michelangelo Rossi ihren Auftritt.

12.8. Das Modegeschäft New Yorker eröffnet im ece sein neues, größeres Geschäft.

25.8. Italienische Genüsse kommen beim Spezialitätenmarkt auf den Hauptplatz Kapfenberg. Die kulinarische Kost erleben Gäste bei Livemusik.

25.8. 9 Medaillen, davon 5 Goldene, erringen die Kapfenberger Schützen bei den Staatsmeisterschaften für Feuerpistole in Salzburg.

26.8. Das Kino Center Kapfenberg feiert sein 100-jähriges Bestehen mit einem Westernfest und Live-Musik. Der Höhepunkt ist ein Open-Air von „Der Schuh des Manitu“, dem erfolgreichsten Film in der Geschichte des Stadtkinos.

27.8. 130 Radfahrer starten beim Radwandertag von Team Styria von Kapfenberg-Diemlach zur Zentrale nach Graz.

27.8. Gute Leistungen zeigen die Sportler bei den Österreichischen Leichtathletik-Meisterschaften im Franz-Fekete-Stadion.

28.8. Beim 23. Internationalen Filmfestival „Goldene Diana“ gewinnen drei Filmklubmitglieder die Bronzemedaille. Zeitgleich findet der 15. Jugend-Video-Workshop statt.

29.8. Sozialminister Rudolf Hundstorfer und Soziallandesrat Siegfried Schrittwieser, die beiden „Väter der Produktionsschule“, besuchen die Bildungseinrichtung in der Werk-VI-Straße 55.

30.8. Einen Kooperationsvertrag für 10 Jahre unterschreiben die Firmen IMC im Werk-VI-Gelände und Xaloy aus Pennsylvania. Diese Zusammenarbeit schafft mindestens 20 hochspezialisierte Arbeitsplätze.

September

1.9. Licht sorgt für Sicherheit im Straßenverkehr und kann optische Akzente setzen. Die Stadt Kapfenberg forciert die neue LED-Technik bei Beleuchtungsprojekten.

1.9. Sechs neue Lehrlinge starten bei den Stadtwerken Kapfenberg ihre berufliche Karriere.

1.9. 55 500, die schnelle Taxi-Nummer, feiert 20-jähriges Jubiläum. Kunden steht eine moderne Taxiflotte aus 9 Mercedes-Taxis und 3 Kleinbussen rund um die Uhr zur Verfügung.

1.9. An der FH Joanneum informieren Vertreter der verschiedenen Studiengänge Interessierte über Inhalte, Studienalltag und Jobaussichten.

1.9. Bis Juni 2012 findet jeden zweiten Mittwoch im Monat im Café „Klein & Fein“ im ece das Sprachencafé der Volkshochschule Bruck/Mürztal statt.

3.9. Beim Rüsthausfest der Stadtfeuerwehr Kapfenberg gibt es für die Gäste Vorführungen, einen Infostand und Unterhaltung mit Steirer con.Action und DJ.

7.9. Nach einem langen und erfüllten Leben stirbt Stadtamtsdirektor i.R. Dr. Alfred Schweiger. Er übte diese verantwortungsvolle Tätigkeit von 1945 bis 1981 aus.

8.9. Viele lustige Bewerbe müssen bei der Kinderolympiade beim Sparmarkt Hölzl in Redfeld absolviert werden.

9.9. Das neue Schuljahr beginnt für alle steirischen Musikschulpädagogen mit einer Fortbildungsveranstaltung zum Thema „Jazz - Pop - Rock“ in der FH Kapfenberg.

10.9. Eine nagelneue Fun-Box wird bei der Street Session 2011 eingeweiht. Bei diesem coolen Skateboardcontest gibt es wieder $ 1.000,- Preisgeld zu gewinnen und gute Musik zu hören.

10.9. Fröhliche Stunden verbringen Besucher beim Hafendorfer Fest mit Maibaum umschneiden, Riesenglückshafen sowie Tanz und Musik mit Johnny.

14.9. Die Stadtwerke Kapfenberg eröffnen bei der ARBÖ-Zweigstelle in der Grazer Straße die bereits 5. Stromtankstelle.

15.9. Bürgermeisterin Schwarz und Stadtamtsdirektor Schweighardt übergeben dem Leiter des DLZ Heinz Sarkleti und seinem Team einen neuen Lastkraftwagen im Wert von € 140.000,- für den Transporteinsatz und Winterdienst.

15.9. In der ISGS-Drehscheibe treffen sich „respect“ Teilnehmer und Senioren zum Thema “Jung und Alt am PC“.

16.9. Die 4. Auflage der Konzertreihe „Our City – Our Sound“ findet unter freiem Himmel vor den Toren der Bunten Fabrik statt.

16.9. „La Monica“ so der Titel des Burgkonzerts im Stubenbergsaal.

16.9. Zum wiederholten Male organisiert der Verein Sportbündel mit Hilfe des Tennisclubs Redfeld ein Tennisturnier für 35 Teilnehmer nach den Regeln von Special Olympics.

17.9. 2011 ist das Jahr des „Ehrenamtes“. Deshalb organisiert die Stadtgemeinde Kapfenberg als kleines Dankeschön ein „Fest für Ehrenamtliche“ am Hauptplatz. Beste Unterhaltung garantiert die Big Band Kapfenberg.

17.9. Stolze € 582,- nimmt der Kapfenberger Kindergemeinderat mit seinem Kinderflohmarkt im ece ein.

17.9. Die neu belebte Ortsgruppe der Landjugend unter Obmann Michael Weber und Ortsgruppenleiterin Nicole Hofbauer setzt sich für die Umwelt ihrer Heimatgemeinde ein. Sie reinigt die Wanderwege und errichtet eine Aussichtswarte am Keltenweg.

17.9. ece-KSV-GRILL Tischtennis stellt für die Saison 2011/12 sowohl in der 1. und 2. Bundesliga, als auch in der Landesliga und Unterliga schlagkräftige Teams. Mit sieben Punkten aus vier Spielen gelingt den Bundesligaspielern ein perfekter Start.

17.9. Nach 2 Jahren harter Aufbauarbeit in der Oberliga starten die ece bulls mit viel Motivation in die neu strukturierte Eishockey-Nationalliga.

18.9. Der heurige Seniorenradwandertag führt die Teilnehmer nach einer Besichtigung des Neuberger Münsters über den Radweg nach Mürzzuschlag und Wartberg bis zurück nach Kapfenberg.

19.9. Im Rahmen der klima:aktiv Länderkonferenz bekommen die Stadtwerke Kapfenberg eine Auszeichnung für den Einsatz von Erdgasfahrzeugen.

20.9. Die Stiftung „Kindertraum“ und zahlreiche Sponsoren ermöglichen Integrationskindern der Volksschule Dr. Jonas eine tiergestützte Therapie in St. Ulrich am Waasen.

22.9. Ungewöhnlicher Auftakt bei der jüngsten Sitzung des Kapfenberger Gemeinderates. 120 aktive Fußballer vom KSV 1919 erweisen dem Gemeinderat ihre Referenz für die getätigten Infrastrukturinvestitionen im Fußball.

24.9. Für mehr Sicherheit, Komfort und Fankultur errichtete die Stadtgemeinde Kapfenberg eine neue Tribünenanlage mit 1.000 Sitzplätzen im Franz-Fekete-Stadion. Die Eröffnung erfolgt vor dem Anpfiff des Bundesligaspiels gegen Mattersburg, das die Falken mit 1:0 gewinnen.

24.9. Ein großer Erfolg ist wieder das Benefizkonzert des Lazarus-Altenhilfswerks Kapfenberg. Mit dem Erlös werden Anschaffungen für die Heimbewohner der J.-Böhm-Straße getätigt.

24.9. Für ihr junges, umfassendes, mediales Schaffen im österreichischen Rundfunk, Fernsehen und Film erhält Elisabeth Scharang den Filmpreis der Stadt Kapfenberg.

25.9. Die Evangelische Kirche in Kapfenberg feiert mit einem großen Festgottesdienst ihr 50-Jahr-Jubiläum.

25.9. Die U10-Fußballmannschaft des Nachwuchsmodells misst sich beim Styrian Champion Masters mit Teams wie AC Milan, Bayer Leverkusen oder Austria Wien.

26.9. Seit 10 Jahren gibt es den „Europäischen Tag der Sprachen“. Der ETS wurde auf Initiative des Europarates eingerichtet und bietet Gelegenheit, vielfältige Aktivitäten im Sprachenbereich durchzuführen.

29.9. Über hundert 80-Jährige feiern auf Einladung der Stadt ihren Geburtstag auf Burg Oberkapfenberg.

29.9. In der ISGS-Drehscheibe findet eine Informationsveranstaltung zum „Pflegeregress“ statt.

30.9. Rockige Klänge von 12 Bands in 12 Lokalen unterhalten das Publikum bei der Kapfenberger Musicnight.

30.9. Insgesamt melden sich 300 Künstler aus 43 Nationen mit 700 Arbeiten zur 7. Internationalen Keramikbiennale an. Bis 30. November 2011 sind die ausgesuchten Werke von 72 Künstlern zum Thema „inside-out“ im KUZ zu bewundern.

Oktober

1.10. Das Schmuckgeschäft „Le Clou“ im ece präsentiert sich seinen Kunden in einem neuen Stil.

1.10. Viele leistungsfähige Gastronomen bieten am „Tag des Kaffees“ ein besonderes Genusspackage mit köstlichem K-ppuccino und Cookies an.

1.10. Günter Reiter-Seiter führt mit seiner Gattin Heike das Café Schirmitz. Großen Wert legt das Café auf eine reiche Auswahl an Brot und Gebäck, das die Bäckerei Hollik täglich frisch ins Haus liefert.

1.10. Im Einkaufszentrum Interspar findet ein Bücherflohmarkt der Bibliotheken statt.

1.10. Zu einem Konzert mit dem Motto „Steirisch-Kärntnerisch g´sungan und g´spüt“ lädt die Chorvereinigung Stahlklang in das Hotel Böhlerstern.

3.10. Das Bürgerbüro feiert sein 15-jähriges Bestehen. Es ist eine wichtige und zentrale Anlaufstelle für alle Bürger der Stadt. Die sieben Mitarbeiter erledigen viele Anträge oder leiten diese an die zuständigen Stellen weiter.

3.10. Die Fachhochschule Joanneum startet ihr neues Master-Studium „International Industrial Management“ am Campus in Kapfenberg.

3.10. Sabine Kamper stellt ihr Pilates- und Wirbelsäulenstudio im Haus der Gesundheit vor und bietet attraktive Eröffnungsangebote.

3.10. Saisonauftaktniederlage für die ece bulls gegen Meister Oberwart. Neo-Trainer Ante Perica und Team sehen aber mit Optimismus in die sportliche Zukunft.

4.10. In Kooperation mit der Stadtbücherei veranstalten die Buchhandlung Leykam und www.theater-baum-schere.com drei interessante Lesungen im Oktober. Absoluter Höhepunkt ist die Lesung von Karim El-Gawhary im Spiel!Raum (13.10).

6.10. Bei einem Betriebsbesuch der Firma Boehlerit überzeugt sich die Bürgermeisterin, dass das Unternehmen gestärkt aus der Krise hervorgegangen ist. Am Hauptstandort Kapfenberg sind 500 Mitarbeiter beschäftigt.

6.10. Beim 1. Abonnement-Kammerkonzert mit dem Titel „The Diva and the Fiddler – Warum willst Du and´re fragen?“ hört das Publikum Werke von Clara und Robert Schumann im Spiel!Raum.

6.10. Hochkarätig besetzt ist die Podiumsdiskussion zum Thema „Mein Kind ist behindert – welche Hilfen kann ich in Anspruch nehmen?“ im ISGS.

6.10. Der erfolgreiche Reisefotograf Marcus Haid führt sein Publikum in seiner neuen Multimediashow „Neuseeland“ auf eine Traumreise ans Ende der Welt.

7.10. Die hohe Fahrzeugfrequenz macht eine Neukonzeption der Werkseinfahrt der Böhler Edelstahl GmbH in Deuchendorf notwendig.

7.10. Eine Abordnung der Stadtgemeinde Kapfenberg findet sich zum alljährlichen Freundschaftsbesuch mit dem Militärkommando am Truppenübungsplatz Seetaler Alpe ein.

7.10. Dr. Karin B. Zwittnig vom Tierambulatorium Kapfenberg feiert ihr 30-jähriges Praxisjubiläum unter dem Motto „Tierschutz“ im Spiel!Raum Kapfenberg.

8.10. „The Sundays“, „Las Vegas“, „The Woo“ und die „Jepp-Sepp-Gang” spielen bei der Oldies Night im Hotel Böhlerstern groß auf.

8.10. Triathlet Mario Fink feiert ein sensationelles Debüt bei der offiziellen Ironman-WM auf Hawaii. Er erreicht Platz 36, bleibt unter 9 Stunden und wird bester Österreicher.

11.10. Für ihr soziales Wirken verleiht die Stadtgemeinde Kapfenberg Bundesrätin a.D. Herta Wimmler und Stadträtin a.D. Ingrid Mitterböck die goldene Ehrennadel der Stadt.

11.10. Erstmals ehrt Bürgermeisterin Brigitte Schwarz die Preisträger des städtischen Blumenschmuckwettbewerbes im Spiel!Raum.

11.10. Ab sofort gelten neue Öffnungszeiten für das Hallen- und Freibad sowie für die Wellness- und Saunalandschaft. Der Montag wird generell für Wartungs- und Servicearbeiten zur Verfügung gestellt.

13.10. Der Computerspezialist DiTech eröffnet im ece seine 120m² große Filiale. Es ist der 3. Standort in der Steiermark und der 19. österreichweit.

13.10. Mit einem großen Fest feiert das BBRZ sein 25-Jahr-Jubiläum und blickt stolz auf eine kontinuierliche Entwicklung zurück.

13.10. Bürgermeisterin Schwarz und Günter Peroutka, Obmann des Wirtschafts- und Tourismusverbandes Kapfenberg, verleihen im Audimax der FH den 16. Kapfenberger Wirtschaftspreis in 5 Kategorien.

13.10. Welthaus Geschäftsführer Dietmar Schreiner und Kulturreferent Günter Bleymaier stellen brandneue Bücher, Spiele und Unterrichtsmaterialien vor, die in der Stadtbücherei künftig zu entlehnen sind.

13.10. Die Café Bar „Mocca“ präsentiert Herwig Gradischnigs „Fine Four“.

15.10. Dino Richter eröffnet im 3. Stock des ece sein Lerninstitut „dino.bz“.

17.10. Das Knuddel Muddel Theater erzählt in „Mit Opapa nach Tschedawa“ vom Reichtum der Generationenerfahrungen und von Pauls aufregend lustiger Reise mit seinem Opa. Ein Kindertheater für Kinder ab 4 Jahren im Spiel!Raum.

18.10. Zeitreisen mit der Museumsmaus begeistern Kinder zwischen 6 und 8 Jahren sowie 9 bis 11 Jahren. Helga Papst bietet einen Termin pro Monat bis Juni 2012 an.

20.10. Das Burgkonzert „Lauten Concert“ im Stubenbergsaal begeistert die Zuhörer.

21.10. Das Kabarett „Eine Birne namens Beimpold“ erzählt das kuriose Leben einer „Burg Pflanze“ im Spiel!Raum.

22.10. Die Kindergemeinderäte aus Kapfenberg und Knittelfeld sowie die Kinder des Kinderparlaments Graz treffen sich in Knittelfeld zum bereits 4. Steirischen Kindergemeinderatstreffen. Motto: „Das sind wir! Wir tauschen uns aus!“

22.10. Das U16-Basketballteam erreicht als Gruppenerster die Hauptrunde der österreichischen Meisterschaft. Die U14-Mannschaft steht bereits im Viertelfinale.

23.10. Ein tolles Siedlungsfest, das gemeinsam von der Bewohnerschaft und Projektverantwortlichen geplant wurde, findet im Rahmen des Projekts „Gemeinsam leben im Mürzbogen“ statt.

24.10. Beamte der Stadtpolizei besuchen das Wohnhaus von Jugend am Werk in der Hochschwabsiedlung und stellen die Stadtpolizei und deren Arbeit vor.

25.10. Die BAWAG PSK und die Post AG eröffnen am Schirmitzbühel ihre erste gemeinsame Filiale in der Obersteiermark. Österreichweit werden bis zum Jahr 2013 insgesamt 520 gemeinsame Standorte errichtet, die das neue Konzept „Bank und Post unter einem Dach“ vereinen.

25.10. Das NTK bietet mit der ambulanten Sporttherapie im Ambulatorium für Physiotherapie eine sportwissenschaftliche Trainingsberatung, Sportphysiotherapie und Ernährungsberatung an.

27.10. Zu einem zünftigen Sturmfest mit Schilchersturm und frisch gerösteten Maroni lädt das Pflegeheim Grillparzerstraße seine Bewohner, Gäste und Mitarbeiter ein.

28.10. Die Stadtgemeinde Kapfenberg feiert 10 Jahre ISO-Zertifizierung. Kapfenberg war die erste Stadt Österreichs, deren gesamte Verwaltung nach der internationalen Qualitätsnorm ISO 9001 zertifiziert wurde.

29.10. „Frisch g´sungen“ titelt das Herbstkonzert des Sängerchors Schirmitzbühel im Festsaal Schirmitzbühel.

31.10. Zu Halloween spielen „The Strings“ Rockhits aus den 60ern, 70ern, 80ern, 90ern und aktuelle bei der 1. Halloween-Party auf Burg Oberkapfenberg. Auch im Papa Joe´s und im Campanile finden Partys statt.

November

1.11. Gudrun Stempfl bietet in der Wiener Straße 82 medizinisch-fachmännische und kosmetisch-ästhetische Fußpflege an.

1.11. Drei neue Spielstationen - ein Wasserprisma, eine rotierende Scheibe und ein Labyrinth - zur Entfaltung der Sinne hat die Stadtgemeinde Kapfenberg am Hauptplatz aufgestellt.

1.11. Noch bis 22.11. läuft die Hilfsaktion ADRA, für die die Kapfenbergerin Felicitas Haring federführend ist. Gesammelt wird für Not leidende Kinder in Osteuropa.

1.11. Die Stadtgemeinde, die SPÖ, Kapfenberger Vereine, das Rote Kreuz und die Feuerwehren gedenken wieder der Opfer des Faschismus am Stadtfriedhof.

1.11. Die Musikschule Kapfenberg sucht für das Musical-Projekt „Leben im All“ junge Sänger zwischen 6 und 14 Jahren. Zwei Aufführungen sind für 2012 geplant.

1.11. Seit Jahren bietet die Volkshilfe Steiermark auch in Kapfenberg ein großes Angebot an mobilen Pflege- und Betreuungsdiensten an.

2.11. Die Land- und Forstwirtschaftliche Fachschule Hafendorf besteht seit 1950 und wird um € 7 Millionen generalsaniert und bekommt ein völlig neues Erscheinungsbild.

3.11. Sepp Wohlmuth führt mit seiner Panoramavision im Haus der Begegnung Schirmitzbühel sein Publikum in die Mongolei.

4.11. Erstmals verabschiedet die FH Joanneum Kapfenberg Absolventen der neuen Bachelor- und Master-Studiengänge. Die GRAWE verleiht „High Potential Awards“ an herausragende Abgänger der IT-Studien.

5.11. Mit Null Fehlern absolvieren die Kameraden der freiwilligen Feuerwehr Arndorf die Brand-Dienstleistungsprüfung in Bronze und Silber.

6.11. Die Evangelische Pfarrgemeinde Kapfenberg hat ein neues oberstes Leitungsgremium, das Presbyterium, für die nächsten sechs Jahre gewählt, dem erstmals mit Helga Stückler eine Frau vorsteht.

7.11. Landesrätin Grossmann tourt durch die Steiermark und diskutiert aktuelle Entwicklungen und Angebote im Generationenbereich. Bei einem Besuch im ISGS informiert sie sich über das Projekt „respect – we are one“ und ist begeistert.

8.11. Ein Stammtisch für pflegende Angehörige zum Erfahrungsaustausch unter psychologischer Begleitung findet in der ISGS-Drehscheibe statt.

8.11. Das einzigartige Klimaschutzprojekt im Kindergarten Walfersam, das in Zusammenarbeit mit dem Klimabündnis Steiermark durchgeführt wurde, wird mit einer Nominierung für den „Energie Globe Award“ ausgezeichnet.

9.11. Das ece beteiligt sich am Kapfenberger Lese-Abenteuer und schenkt 300 Bücher an die zehn Pflichtschulen der Stadt.

9.11. Herbert Orthaber, langjähriges Mitglied des Kapfenberger Gemeinderates, stirbt im Alter von 76 Jahren.

9.11. Beim Elterncafé im ISGS können in gemütlicher Atmosphäre unter Leitung einer erfahrenen Pädagogin ungezwungen Erziehungsfragen besprochen werden.

10.11. „Tag der offenen Tür“ in der Land- und Forstwirtschaftlichen Fachschule Hafendorf.

10.11. Das zweite Abonnement-Kammerkonzert im Spiel!Raum trägt den Titel „Birds of Vienna: Schubert in der Dämmerung“.

11.11. Mit einem Festakt und einem Symposium über die Zukunft des Internets begeht der Studiengang „Internettechnik“ der FH sein 10-jähriges Jubiläum.

11.11. 24 Kinder des Volkshilfe Kindergartens Hochschwabsiedlung sammeln mit klimafreundlichen Wegen nicht weniger als 1.162 Klimameilen und übergeben diese der Leiterin des UN-Klimasekretariats vor der Klimakonferenz in Durban/Südafrika.

12.11. Ute und Lutz Kettwig laden zum Frauenfrühstück mit dem Thema „Männer sind anders, Frauen auch“ ein, wo diesmal auch Männer herzlich willkommen sind.

14.11. Jakobs Manege von Rudi Hebinger, Oliver Steger & Jakob Pocket Band ist ein verträumtes Musiktheaterstück im Spiel!Raum für Kinder ab 5 Jahren.

17.11. Die stimmungsvolle Weihnachtsbeleuchtung wird von den Stadtwerken Kapfenberg in Betrieb genommen und bringt Adventstimmung in die Stadt.

17.11. Kabarettist Markus Messic lädt zu seinem Programm „Landsterben“ in den Spiel!Raum ein.

18.11. Ein musikalisches Highlight ist die erste Jam Night in der Wein & Café Bar „Mocca“. Motto: „1 Bühne, 14 Musiker“.

18.11. Im KUZ stellt die Fotogruppe der Naturfreunde ihre Bilder aus.

19.11. Drei Gruppen der freiwilligen Feuerwehr Hafendorf bestehen die Branddienstleistungsprüfung in Bronze, Silber und Gold.

19.11. Die „Kapfenberger Gospelsingers“ veranstalten in der Stadtpfarrkirche St. Oswald eine stimmungsvolle Gospelnacht.

23.11. Den Handicappreis der Volkshilfe Kapfenberg nimmt 2011 Kerstin Willingshofer von der Vorsitzenden der Volkshilfe Kapfenberg Christa Prieschl entgegen.

23.11. Karl Krenn, seit 1987 Wander- und Reisereferent der Naturfreunde Kapfenberg, legt mit Ende des Jahres seine Funktion zurück.

24.11. Nach 2-monatigem Umbau bei durchgehendem Verkauf eröffnet Libro im ece seine 550m² große Filiale neu.

24.11. Stolz überreichen die Kindergemeinderäte Bürgermeisterin Schwarz € 700,-, den Erlös des Flohmarktes im ece, für den Sozialfonds der Stadtgemeinde.

24.11. Bis 27.11. präsentieren beim vorweihnachtlichen Kunsthandwerksmarkt auf Burg Oberkapfenberg viele Aussteller erlesenes Kunsthandwerk.

25.11. AUVA-Sicherheitsexperte und Gemeinderat Hannes Weißenbacher organisiert wieder eine Wintersport-Sicherheitsaktion, bei der Schüler Ski- und Snowboardhelme sowie Rückenprotektoren besonders günstig erwerben können.

27.11. Das Internationale Kinderfilmfestival gastiert zum dritten Mal in der Steiermark. Das Stadtkinocenter Kapfenberg präsentiert preisgekrönte Filme aus Skandinavien, England, Spanien, Frankreich und bietet auch Schulvorstellungen an.

28.11. Der 40. Kapfenberg-Abend des Filmklubs Kapfenberg steht unter dem Motto: „Die 30er und 40er Jahre in und um Kapfenberg“.

30.11. „The human right to work“ heißt ein spannendes Forumtheater der Gruppe InterAct im Spiel!Raum, das die Schwierigkeiten im Leben eines Migranten aufzeigt.

Dezember

1.12. Auf Initiative der Stadtgemeinde Kapfenberg findet im Einkaufszentrum Interspar eine Lehrlingsinformationsmesse statt. Interessierte können sich an Ort und Stelle bei Unternehmensvertretern über Lehrstellen informieren.

1.12. „Das ausgehende Jahrtausend“ heißt die 5. Edition von „Kapfenberg in alten Filmen“, die von der Stabstelle Öffentlichkeitsarbeit herausgegeben wird.

1.12. Es erscheint der 12. Roman des bekannten Kapfenberger Autors Karl Plepelits. In seinem Buch „Denn die Zeit ist nahe“ behandelt er das Thema „Frauen im Urchristentum“.

2.12. Bürgermeisterin Brigitte Schwarz eröffnet den Kapfenberger Weihnachtsmarkt in der Altstadt, der jeweils Freitag bis Samstag ab 16 Uhr und Sonntag und Feiertag ab 14 Uhr die Besucher mit Kunsthandwerk, Leckereien und Musik verwöhnt.

2.12. Das Symphonische Orchester Kapfenberg und das Collegium Vocale Kapfenberg sind beim 3. Abonnement-Orchesterkonzert im Hotel Böhlerstern mit Werken von Britten, Stützle und Gulda zu hören.

5.12. Barbara Geltewa ist mit 104 Jahren der älteste Mensch in Kapfenberg.

6.12. „Es weihnachtet schön“ heißt ein kabarettistischer Adventabend zum Schmunzeln mit Julia Stemberger und Corinna Fuhrmann am Flügel im Spiel!Raum.

6.12. Helmut Türk vom Europa-Literaturkreis Kapfenberg ruft das Schuljahresprojekt „Kapfenberger Lese-Abenteuer“ ins Leben, um Kindern das Medium Buch schmackhafter zu machen.

7.12. Mit der Übergabe des Wohnhauses Mürzbogen 11a und b hat die Gemysag nun sämtliche Häuser des Siedlungsgebietes generalsaniert.

7.12. Im Spiel!Raum wird das Projekt „Kulturaustausch“ präsentiert, das Tanz- und Musikvorführungen aus den unterschiedlichsten Kulturen zeigt.

8.12. Die ece bulls gewinnen in der Basketball-Bundesliga gegen Fürstenfeld das Derby zuhause sowie die Begegnung auswärts am Wochenende zuvor.

8.12. Der Singkreis Kapfenberg veranstaltet wieder zwei Adventkonzerte in der Stadtpfarrkirche St. Oswald und der Evangelischen Kirche Kapfenberg (11.12.).

10.12. Das Adventsingen vom Kulturstadl Hochschwabsiedlung unter dem Motto „Besinnliche Weihnacht aus aller Welt“ wird kurzerhand zur Benefizveranstaltung und der gesamte Erlös bedürftigen Menschen aus Kapfenberg zur Verfügung gestellt.

10.12. In der Eishockey-Nationalliga spielen die ece bulls gegen Lustenau und gewinnen 5:4. Auf den Nachwuchsbereich, für den Gerhard Sporer verantwortlich ist, wird besonderes Augenmerk gelegt.

12.12. Die Sportstadt Kapfenberg würdigt wieder im Rahmen einer kleinen Feier verdiente Sportler und Funktionäre mit den Sportehrenzeichen in Bronze und Silber.

12.12. Die Kapfenberger Band RANT präsentiert stolz ihr neues Musikvideo „Alive“.

12.12. „Weihnachtsmann! Weihnachtsmann!“ ist ein wunderbar turbulentes und vor allem lustiges Kindertheater von Pipifax im Spiel!Raum.

13.12. Der Gemeinderat beschließt in seiner letzten Sitzung wieder ein ausgeglichenes Budget für 2012 von € 75,74 Millionen einschließlich fast € 10 Millionen für außerordentliche Maßnahmen. Positiv: Der Verschuldungsgrad der Stadtgemeinde Kapfenberg sinkt auf unter 1%.

13.12. Auf Initiative von Bürgermeisterin Schwarz wurde eine „Denkgruppe“ zum Arbeitstitel „öKotopia – Modell Kapfenberg“ ins Leben gerufen, die sich mit kommunalem Klimaschutz beschäftigt. 17 Projekte und ein Gemeinderatsbeschluss zeigen, dass es der Stadtgemeinde damit sehr ernst ist.

14.12. Der Singkreis Kapfenberg ehrt Katharina Kummerer anlässlich ihres 50-jährigen Sängerjubiläums.

14.12. Unter dem Titel „Auf ihr lieben Hirten“ hören Besucher beim Burgkonzert im Stubenbergsaal barocke Weihnachtsmusik aus Süddeutschland und Österreich.

16.12. Die Musikschule Kapfenberg feiert ein Adventkonzert mit Alpenländischer Volksmusik im Spiel!Raum.

16.12. Der bekannte in Kapfenberg lebende Künstler Bernd Hasler stellt seine Arbeiten zum Thema „Stillleben“ im KUlturZentrum Kapfenberg aus.

17.12. Georg „Schurl“ Lendl wird für seine 50-jährige Mitgliedschaft bei der Chorvereinigung Stahlklang der Böhler Edelstahlwerke ausgezeichnet.

18.12. Fotograf Helmut Reisinger bekommt vom Bundesinnungsmeister der Fotografen Heinz Mitteregger eine Auszeichnung für 25 Jahre selbständige Tätigkeit überreicht.

18.12. Ein abwechslungsreiches Führungsprogramm und ein Quiz für Alt und Jung warten auf die Besucher beim Museumsfamilientag.

19.12. Auf die „Chancen und Gefahren im Internet und Handyalltag“ geht Klaus Strassegger von der Akademie für Wissensmanagement in seinem Vortrag im Spiel!Raum ein.

21.12. Die Firma Alutechnik Matauschek errichtet eine Photovoltaikanlage mit sage und schreibe 1.288 Modulen. Es ist die größte Aufdachanlage in der Steiermark und erzeugt so viel Strom, wie die Firma im Jahr verbraucht.

30.12. Der Fackellauf mit dem olympischen Feuer für die Jugendwinterspiele 2012 in Innsbruck macht auch in Kapfenberg Station.

31.12. Das Jugend- und Kommunikationszentrum „Bunte Fabrik“ verzeichnet 7.645 Besucher zwischen 12 und 19 Jahren im Jahr 2011. Es leistet ausgezeichnete Jugendarbeit mit einem multiprofessionellen Team.

31.12. Kapfenberg feiert Silvester am Hauptplatz mit der Band „Bratlfett´n“ und einem tollen Feuerwerk.

II

Naturverhältnisse

2.1 Geographische Lage

1. Geographische Lage

Geographische Breite	***Geographische Länge***
47º 26' 39" nördlich	15º 17' 11" östlich von Greenwich

H ö h e n m a r k e n

Seehöhe: Volkschule - Stadt, Wienerstraße 501 m

Höchste Erhebung ist der Floning	1.583 m
Tiefster Punkt ist die Mürz an der Gemeindegrenze Kapfenberg - Bruck/Mur	483 m
Schloßberg (Loreto)	693 m
Diemlachkogel	714 m
Emberg	917 m
Fischerwand	975 m

Fläche:	***6.125,20***
Umfang der Gemeindegrenze:	***45,5***

2.2 Temperatur der Luft

Monate	niedrigste	höchste
Jänner	-13	8
Februar	-11	8
März	-10	16
April	0	24
Mai	0	27
Juni	8	30
Juli	9	32
August	6	32
September	7	28
Oktober	4	20
November	-5	14
Dezember	-14	5

2.3 Niederschläge

Monate	Tage mit			
	Regen	Gewitter	Schnee	Nebel
Jänner	2	0	2	0
Februar	1	0	2	0
März	4	0	0	1
April	6	1	0	0
Mai	4	2	0	0
Juni	5	3	0	0
Juli	7	2	0	0
August	4	3	0	0
September	3	2	0	0
Oktober	6	0	0	6
November	2	0	0	11
Dezember	1	0	3	3

III

Stadtgebiet

3.1 Stadtgebiet nach Katastralgemeinden

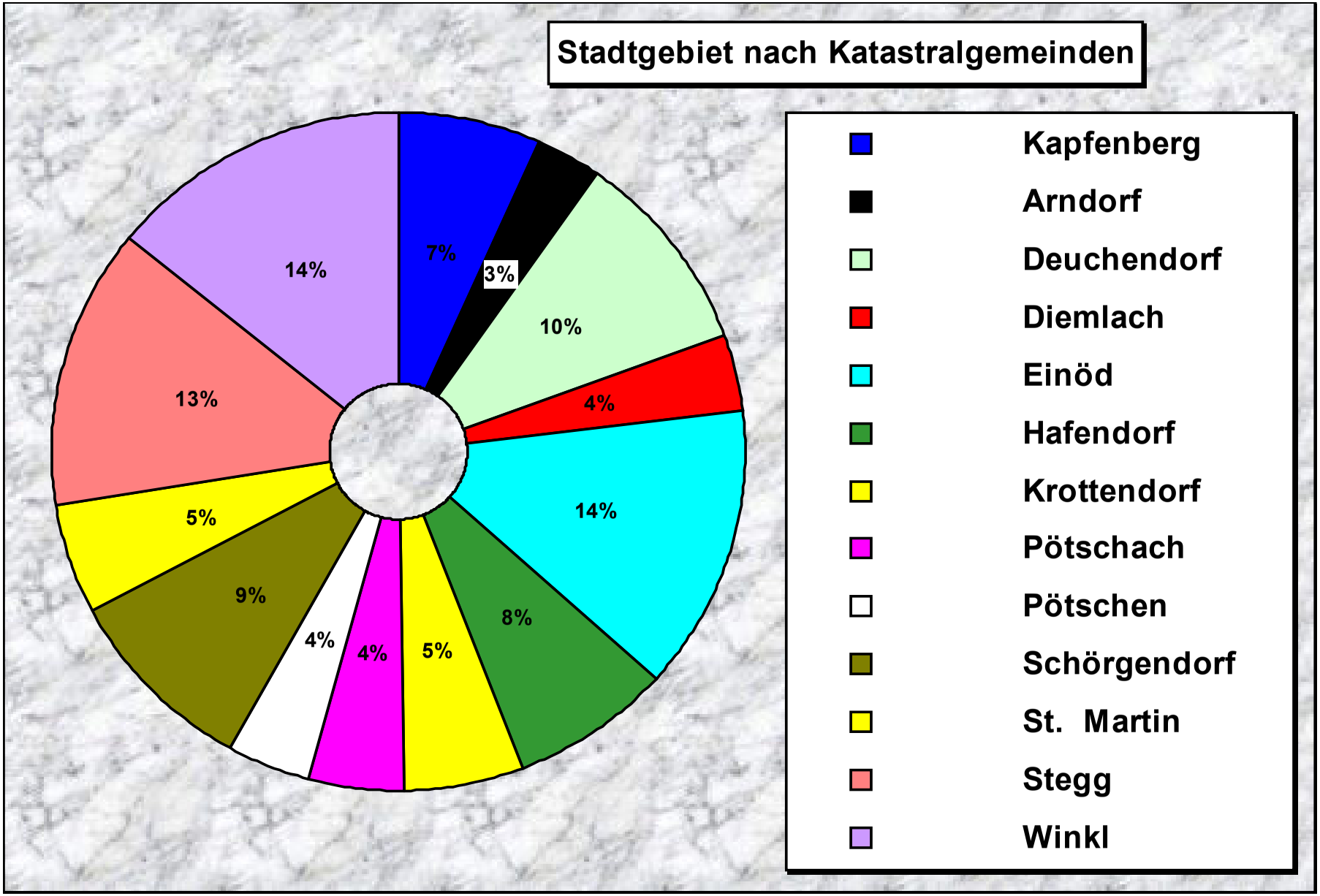

3.2 Kulturflächenausweis der Stadtgemeinde

Katastralgemeinde	Fläche in ha						
	Bauflächen (Gebäude u. begrünte Flächen)	Landwirtschaflich genutzte Grundflächen	Gärten (Erholungs-flächen)	Wald	Gewässer	Unproduktive u. sonstige Flächen	insgesamt
Kapfenberg	59,24	25,06	8,26	271,93	14,98	32,63	**412,10**
Arndorf	5,27	32,45	1,12	137,09	0,86	4,85	**181,64**
Deuchendorf	126,79	204,67	10,70	194,97	9,31	44,28	**590,72**
Diemlach	26,99	18,89	0,99	134,02	8,80	40,31	**230,00**
Einöd	6,36	44,71	0,17	767,11	4,58	7,67	**830,60**
Hafendorf	118,05	91,21	9,30	195,73	8,04	45,15	**467,48**
Krottendorf	23,29	48,86	3,16	195,41	5,86	56,05	**332,63**
Pötschach	20,22	72,03	0,00	112,41	6,45	54,32	**265,43**
Pötschen	1,75	81,62	0,00	153,83	0,00	5,16	**242,36**
Schörgendorf	48,93	146,54	0,90	335,26	7,07	22,08	**560,78**
St. Martin	63,98	16,53	3,56	186,96	6,44	49,61	**327,08**
Stegg	7,95	87,12	0,20	704,36	3,77	21,53	**824,93**
Winkl	34,98	175,44	3,48	585,71	7,90	51,94	**859,45**
insgesamt	**543,80**	**1.045,13**	**41,84**	**3.974,79**	**84,06**	,	**6.125,20**

Laut Erhebung im Vermessungsamt Bruck a.d. Mur, Stand Ende 2011

3.3 Öffentliche Straßen, Radwege und Fußgängerzonen

Straßen Radwege u. Fuß-gängerzonen	Gesamt-länge bzw. fläche	Darunter von der Gemeinde erhalten						nicht von der Gemeinde erhaltene Straßen
		Länge Fläche	Straßen befestigte Decken		Rad-wege	Fußgänger-zonen	Abgang im Berichtsjahr	
			staubfrei	nicht staubfrei	im Gemeindegbiet			
2 0 1 1								
Länge in m	214.900	153.646	113.510	18.880	20.981	275	0	31000
Fläche in m²	1.196.998	737.998	583.441	111.958	39.299	3.300	0	272.158
Daten wurden Ende 2010 aus den Ergebnissen von GIS einspielungen korrigiert. Teilweisen waren bis 2009 bereits schon zugewachsene Wege im Straßenverzeichnis								
2 0 1 0								
Länge in m	214.900	153.646	113.510	18.880	20.981	275	-3.977	31000
Fläche in m²	1.196.998	737.998	583.441	111.958	39.299	3.300	-40.617	272.158

3.4 Kanalisation

Jahre	Straßen- kanäle in m	Haus- kanäle in m	Anschlußgrad der Bevölkerung in %	Zahl der Senkgruben	Entsorgung des Grubenräumgutes
2011	137.574	29.660	99.0%	(+) 39	landwirtschaftliche
2010	137.574	39.660	99.0%	(+) 39	Nutzung und
2009	137.574	39.560	99.0%	(+) 41	Kompostierung

(+) einschließlich der Hauskläranlagen und Sickergruben

3.5 Brücken und Durchlässe

Besitzer	Stahlbeton	Stahl und Stahlbeton	Holz	Sonstige Brücken	Rohr-durchlässe	zusammen
Bund	29	3	0	1	3	***36***
Land	7	0	0	0	0	***7***
Gemeinde	35	4	17	8	8	***72***
Privat	10	3	1	12	1	***27***
Ö B B	13	0	0	4	0	***17***
2011	***94***	***10***	***18***	***25***	***12***	***159***
2010	***94***	***10***	***18***	***25***	***12***	***159***
2009	***94***	***10***	***18***	***25***	***12***	***159***

3.6 Müllanfall und -beseitigung

Müllanfall	Gesamt-menge 2011	Entsorgt durch: Kompo-stierung	Entsorgt durch: Deponierung bzw.Abholung durch Sammler	Gesamt-menge 2010	Entsorgt durch: Kompo-stierung	Entsorgt durch: Deponierung bzw.Abholung durch Sammler
	in Tonnen			in Tonnen		
Sammlung ,Verwertung und Entsorgung von Systemmüll und biogenen Abfällen						
Restmüll (Hausmüll)	*3.249*		3.249	*3.117*		3.117
Sperrmüll	*659*		659	*658*		658
Biogene Abfälle	*1.656*	1.656		*1.658*	1.658	
Grünabfälle	*516*	516		*780*	780	
Bauschutt	*562*		562	*525*		525
Problemstoffe	*47*		47	*45*		45
Sammlung und Entsorgung verwertbarer Altstoffe						
Papier, Pappe, Karton	*1.862*		1.862	*1.900*		1.900
Hohlglas, weiß und bunt	*482*		482	*472*		472
Alteisen, Dosen u. sonstige Metallabfälle	*199*		199	*218*		218
Altholz und Holzabfälle	*664*		664	*597*		597
Leichtfraktion (Kunststoffe, Verpackungen aus Verbundmateralien, Styropor)	*642*		642	*629*		629
zusammen	**10.538**	**2.172**	**8.366**	**10.599**	**2.438**	**8.161**

Getrennte Sammlung von Problemstoffen	**in Tonnen 2011**	**In Tonnen 2010**
Altmedikamente	2	2
Alttextilien	88	94
Motoröle (Altöle)	13	14
Leuchtstofflampen	1	1
Sonstige Konsumbatterien	14	5
Bildschirme	37	51
Elektrische und elektronische Geräte	65	80
Kühlgeräte (mit Kühlmittel)	31	36
Sonstige feste Problemstoffe	47	45
zusammen	**298**	**328**

IV

Bevölkerung

4 Bevölkerung

4.1 Fortschreibung des Bevölkerungsstandes

Jahr	Bevölkerung am Jahresanfang	davon mit		Gesamt-zunahme bzw.-abnahme	Bevölkerung am Jahresende	davon mit	
		Haupt-wohnsitz	weiterer Wohnsitz			Haupt-wohnsitz	weiterer Wohnsitz
1810					3.034		
1900					5.968		
1910					10.335		
1920					12.576		
1923					11.195		
1934					11.098		
1939					18.951		
1942	21.688			(+) 3.535	25.223		
1943	25.223			(+) 1.339	26.562		
1944	26.562			(+) 2.988	29.550		
1945	29.550			(-) 8.598	20.952		
1946	20.952			(-) 1.864	19.088		
1947	19.088			(+) 711	19.799		
1948	19.799			(+) 2.786	22.585		
1949	22.585			(+) 1.250	23.835		
1950	23.835			(+) 1.021	24.856		
1951	*) 24.073			(+) 203	24.276	24.209	67
1952	24.276	24.209	67	(-) 238	24.038	23.862	176
1953	24.038	23.862	176	(-) 322	23.716	23.491	225
1954	23.716	23.491	225	(+) 223	23.939	23.420	519
1955	23.939	23.420	519	(+) 594	24.533	23.609	924
1956	24.533	23.609	924	(+) 592	25.125	23.520	1.605
1957	25.125	23.520	1.605	(-) 205	24.920	23.992	928
1958	24.920	23.992	928	(-) 456	24.464	24.174	290
1959	24.464	24.174	290	(+) 74	24.538	24.253	285
1960	24.538	24.253	285	(+) 299	24.837	24.602	235

Jahr	Bevölkerung am Jahresanfang	davon mit		Gesamt-zunahme bzw.-abnahme	Bevölkerung am Jahresende	davon mit	
		Haupt-wohnsitz	weiterer Wohnsitz			Haupt-wohnsitz	weiterer Wohnsitz
1961	24.837	24.602	235	(-) 105	24.732	23.993	739
1962	24.732	23.993	739	(+) 360	25.092	24.330	762
1963	25.092	24.330	762	(+) 160	25.252	24.567	685
1964	25.252	24.567	685	(+) 584	25.836	24.989	847
1965	25.836	24.989	847	(+) 502	26.338	25.254	1.084
1966	26.338	25.254	1.084	(+) 210	26.548	25.418	1.130
1967	26.548	25.418	1.130	(-) 183	26.365	25.498	867
1968	26.365	25.498	867	(+) 154	26.519	25.529	990
1969	26.519	25.529	990	(+) 75	26.594	25.369	1.225
1970	26.594	25.369	1.225	(+) 265	26.859	25.346	1.513
1971	26.859	25.346	1.513	(+) 338	26.521	25.967	554
1972	26.521	25.967	554	(+) 192	26.713	25.833	880
1973	26.713	25.833	880	(+) 334	27.047	25.742	1.305
1974	27.047	25.742	1.305	(+) 11	27.058	26.014	1.044
1975	27.058	26.014	1.044	(-) 178	26.880	26.009	871
1976	26.880	26.009	871	(+) 4	26.884	25.853	1.031
1977	26.884	25.853	1.031	(-) 51	26.833	25.695	1.138
1978	26.833	25.695	1.138	(-) 8	26.825	25.657	1.168
1979	26.825	25.657	1.168	(-) 62	26.763	25.687	1.076
1980	26.763	25.687	1.076	(-) 331	26.432	25.413	1.019
1981	26.432	25.413	1.019	(-) 161	26.271	25.660	611
1982	26.271	25.660	611	(+) 84	26.355	24.539	1.816
1983	26.355	24.539	1.816	(-) 337	26.018	24.314	1.704
1984	26.018	24.314	1.704	(-) 232	25.786	24.145	1.641

Jahr	Bevölkerung am Jahresanfang	davon mit		Gesamt-zunahme bzw.-abnahme	Bevölkerung am Jahresende	davon mit	
		Haupt-wohnsitz	weiterer Wohnsitz			Haupt-wohnsitz	weiterer Wohnsitz
1985	25.786	24.145	1.641	(-) 89	25.697	23.996	1.701
1986	25.697	23.996	1.701	(-) 92	25.605	23.898	1.707
1987	25.605	23.898	1.707	(-) 391	25.214	23.652	1.562
1988	25.214	23.652	1.562	(-) 168	25.046	23.436	1.610
1989	25.046	23.436	1.610	(-) 146	24.900	23.315	1.585
1990	24.900	23.315	1.585	(+) 12	24.912	23.372	1.540
1991	24.912	23.372	1.540	(+) 110	25.022	23.519	1.503
1992	25.022	23.519	1.503	(+) 149	25.171	23.719	1.452
1993	25.171	23.719	1.452	(-) 97	25.074	23.627	1.447
1994	25.074	23.627	1.447	(-) 130	24.944	23.486	1.458
1995	24.944	23.486	1.458	(-) 232	24.712	23.064	1.648
1996	24.712	23.064	1.648	(-) 106	24.606	22.985	1.621
1997	24.606	22.985	1.621	(-) 158	24.448	22.812	1.636
1998	24.448	22.812	1.636	(-) 212	24.236	22.561	1.675
1999	24.236	22.561	1.675	(-) 209	24.027	22.427	1.600
2000	24.027	22.427	1.600	(-) 171	23.856	22.321	1.535
2001	23.856	22.321	1.535	(-) 328	23.528	22.143	1.385
2002	23.528	22.143	1.385	(-) 22	23.506	22.116	1.390
2003	23.506	22.116	1.390	(-) 89	23.417	21.929	1.488
2004	23.417	21.929	1.488	(+) 148	23.565	21.987	1.578
2005	23.565	21.987	1.578	(+) 34	23.599	22.061	1.538
2006	23.599	22.061	1.538	(-) 59	23.540	21.944	1.596
2007	23.540	21.944	1.596	(-) 16	23.524	21.891	1.633
2008	23.524	21.891	1.633	(+) 34	23.558	21.904	1.654
2009	23.558	21.904	1.654	(-) 87	23.471	21.852	1.619
2010	23.471	21.852	1.619	(+) 86	23.557	21.874	1.683
2011	23.557	21.874	1.683	(-) 117	23.440	21.743	1.697

4.2 Volkszählungsergebnisse

4.2.1 Volkszählungsergebnisse ab 1869

Volkszählung	Wohnbevölkerung	Wohnbevölkerung auf km²
15.05.2001	22.233	363
15.05.1991	23.380	382
12.05.1981	25.716	420
12.05.1971	26.001	425
21.03.1961	23.894	390
01.06.1951	23.789	389
17.05.1939	15.304	250
22.03.1934	13.369	218
07.03.1923	13.542	221
31.12.1910	10.110	165
31.12.1900	6.071	99
31.12.1890	4.368	71
31.12.1880	3.766	62
31.12.1869	3.034	50

Katasterfläche der Gemeinde mit dem Gebietsstand
vom 15. Mai 2001: 61'23 km²

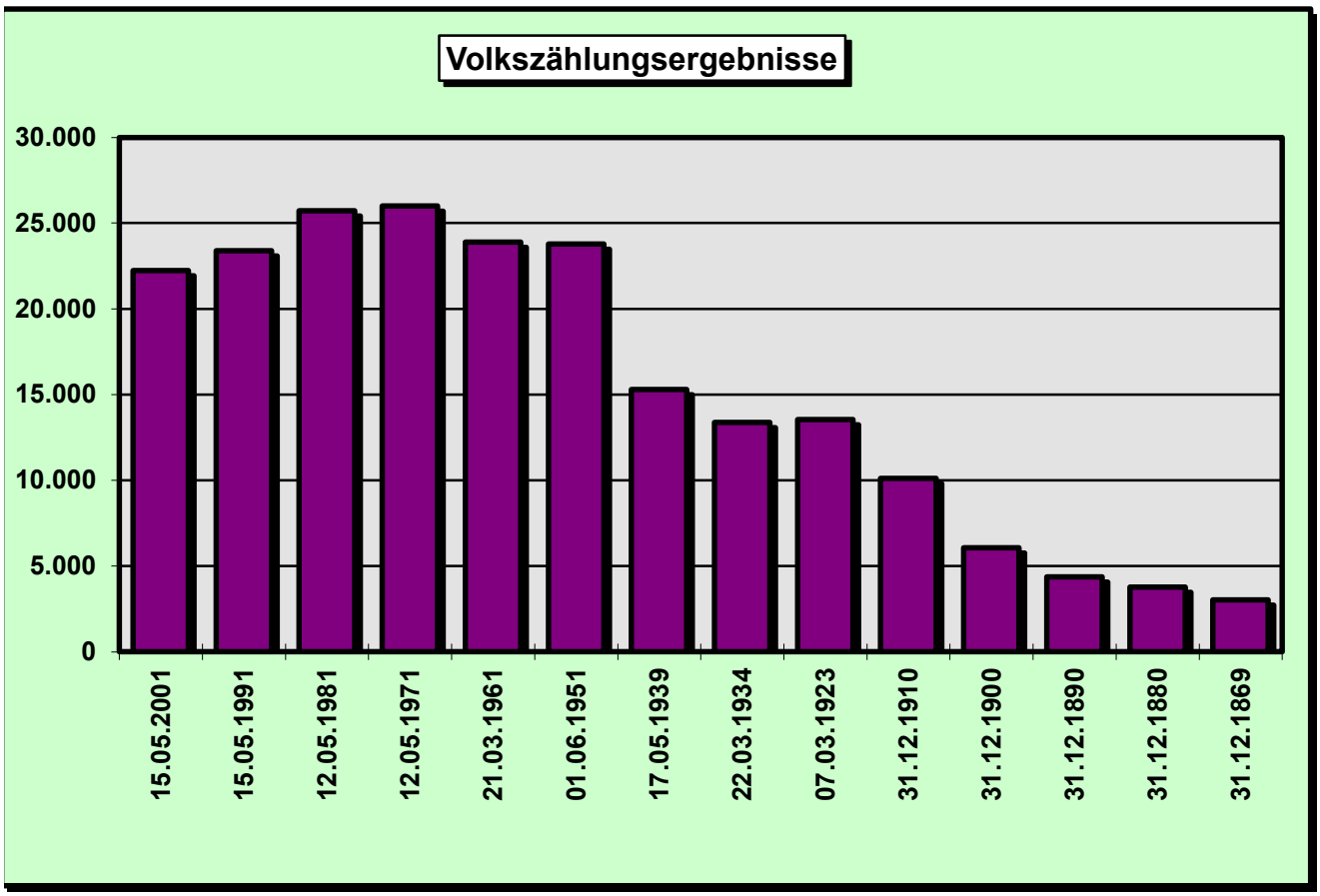

4.2.2 Wohnbevölkerung nach Alter und Geschlecht 2001

Wohnbevölkerung nach Alter und Gechlecht 2001						
Wohnbevölkerung Insgesamt	**Kapfenberg**	**in %**	**Bezirk**	**in %**	**Steiermark**	**in %**
0-14 Jahre	3.195	14,37	9.442	14,53	191.715	16,20
15 - 59 Jahre	13.433	60,42	39.173	60,27	727.802	61,51
60 Jahre und mehr	5.605	25,21	16.376	25,20	263.786	22,29
Summe	**22.233**	**100,00**	**64.991**	**100,00**	**1.183.303**	**100,00**

Wohnbevölkerung Männlich	**Kapfenberg**	**in %**	**Bezirk**	**in %**	**Steiermark**	**in %**
0-14 Jahre	1.670	15,50	4.857	15,41	98.386	17,13
15 - 59 Jahre	6.737	62,55	19.653	62,36	367.871	64,04
60 Jahre und mehr	2.364	21,95	7.006	22,23	108.175	18,83
Summe	**10.771**	**100,00**	**31.516**	**100,00**	**574.432**	**100,00**

Wohnbevölkerung Weiblich	**Kapfenberg**	**in %**	**Bezirk**	**in %**	**Steiermark**	**in %**
0-14 Jahre	1.525	13,30	4.585	13,70	93.329	15,33
15 - 59 Jahre	6.695	58,41	19.520	58,31	359.931	59,11
60 Jahre und mehr	3.242	28,28	9.370	27,99	155.611	25,56
Summe	**11.462**	**100,00**	**33.475**	**100,00**	**608.871**	**100,00**

4.2.3 Bevölkerungsentwicklung 1869 - 2006

Bevölkerungsentwicklung 1869 - 2006			
Jahr	**Kapfenberg**	**Bezirk Bruck an der Mur**	**Steiermark**
1869	3.034	29.636	720.809
1880	3.766	31.272	777.453
1890	4.368	33.178	828.375
1900	6.071	36.649	889.017
1910	10.110	45.075	957.610
1923	13.542	50.363	978.816
1934	13.369	51.208	1.014.920
1939	15.304	53.683	1.015.054
1951	23.789	69.238	1.109.335
1961	23.894	69.238	1.137.865
1971	26.300	73.855	1.195.023
1981	25.716	71.330	1.186.525
1991	23.380	67.774	1.184.720
2001	22.233	64.991	1.183.303
2006	22.020	64.008	1.202.087

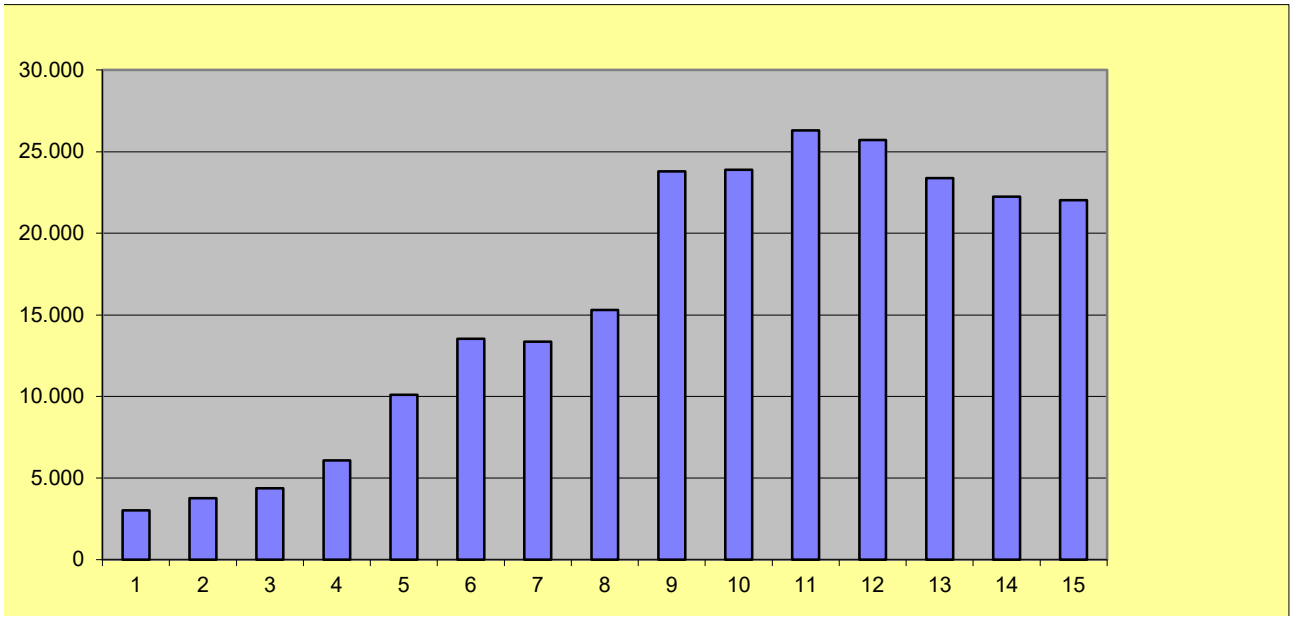

4.2.4 Haushalte nach Haushalstyp 2001

Haushalte nach Haushaltstyp 2001			
Haushalte	**Kapfenberg**	**Bezirk Bruck an der Mur**	**Steiermark**
mit 1 Person	3.805	9.433	143.184
mit 2 Personen	3.575	9.135	130.714
mit 3 Personen	1.684	4.996	83.474
mit 4 Personen	1.018	3.498	68.219
mit 5 Personen	252	963	25.566
mit 6 Personen	83	304	10.902
mit 7 Personen	17	101	4.392
mehr als 7 Personen	11	47	2.369
Summe:	**10.445**	**28.477**	**468.820**

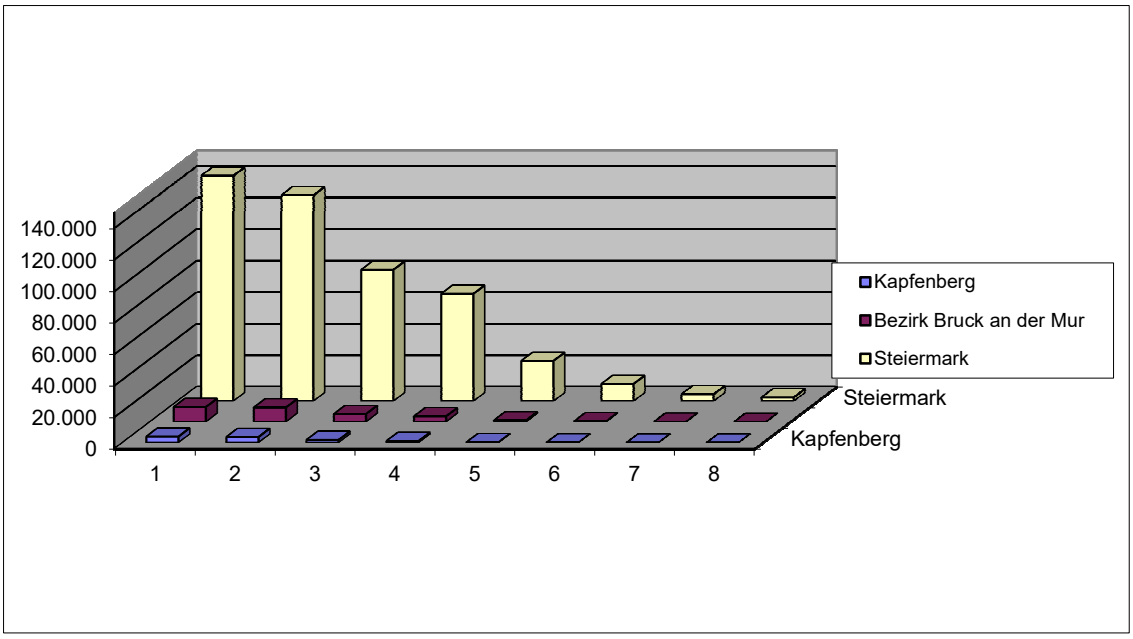

4.2.5 Arbeitsstätten 2001/1991 nach Beschäftigtengrößengruppen

Arbeitsstätten 2001 / 1991 nach Beschäftigtengrößengruppen						
	Kapfenberg		Bezirk Bruck an der Mur		Steiermark	
Arbeitsstätten mit Beschäftigten:	2001	1991	2001	1991	2001	1991
0	186	137	720	553	14.796	8.843
1	106	114	458	414	8.822	7.270
2--4	215	184	712	710	13.913	11.790
5--9	130	95	451	373	8.077	6.410
10--19	88	47	254	165	4.217	3.375
20--49	52	47	125	126	2.443	2.045
50--99	17	14	40	43	727	645
100--199	9	7	17	12	312	274
200-499	5	4	10	9	181	155
500-999	1	0	3	2	40	35
1000 u. mehr	1	2	1	2	16	16
SUMME:	810	651	2.791	2.409	53.544	40.858

4.2.6 Bevölkerung nach Siedlungsgebiet

Siedlungsgebiet	Hauptwohnsitz			Nebenwohnsitz			*insgesamt*
	männlich	weiblich	gesamt	männlich	weiblich	gesamt	
Arndorf	241	243	*484*	18	27	*45*	***529***
Diemlach	1.089	1.093	*2.182*	49	54	*103*	***2.285***
Hochschwabsiedlung	922	925	*1.847*	54	50	*104*	***1.951***
Innenstadt	871	881	*1.752*	78	52	*130*	***1.882***
Mürzbogen	553	568	*1.121*	18	19	*37*	***1.158***
Redfeld	1.164	1.253	*2.417*	100	92	*192*	***2.609***
Schirmitzbühel	3.448	3.676	*7.124*	377	290	*667*	***7.791***
Walfersam	2.017	2.266	*4.283*	241	144	*385*	***4.668***
Winkl	264	269	*533*	18	16	*34*	***567***
insgesamt	***10.569***	***11.174***	***21.743***	***953***	***744***	***1.697***	***23.440***

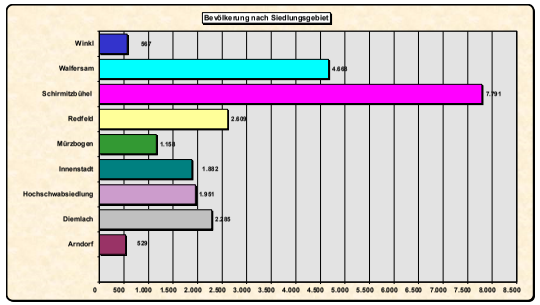
Bevölkerung nach Siedlungsgebiet
Winkl
Walfersam
Schirmitzbühel
Redfeld
Mürzbogen
Innenstadt
Hochschwabsiedlung
Diemlach
Arndorf
987
4.660
7.791
2.609
1.153
1.882
1.951
2.205
529
0
500
1.000
1.500
2.000
2.500
3.000
3.500
4.000
4.500
5.000
5.500
6.000
6.500
7.000
7.500
8.000
8.500

4.2.7 Bevölkerung nach Geburtsjahren

Geburts-jahre	Geschlecht	Bevölkerung am 31.12.2011 insgesamt	davon	
			Inländer/Innen	Ausländer/Innen
2011	**m.**	84		
	w.	70		
	z.	154	115	39
2010	**m.**	93		
	w.	85		
	z.	178	132	46
2009	**m.**	105		
	w.	97		
	z.	202	139	63
2008	**m.**	77		
	w.	91		
	z.	168	124	44
2007	**m.**	95		
	w.	97		
	z.	192	140	52
2006	**m.**	117		
	w.	114		
	z.	231	165	66
2005	**m.**	117		
	w.	107		
	z.	224	178	46
2004	**m.**	109		
	w.	103		
	z.	212	161	51
2003	**m.**	117		
	w.	103		
	z.	220	178	42
2002	**m.**	82		
	w.	103		
	z.	185	139	46
2001	**m.**	88		
	w.	98		
	z.	186	140	46
2000	**m.**	120		
	w.	97		
	z.	217	172	45
1999	**m.**	110		
	w.	115		
	z.	225	168	57
1998	**m.**	96		
	w.	118		
	z.	214	174	40
1997	**m.**	101		
	w.	133		
	z.	234	184	50
1996	**m.**	142		
	w.	122		
	z.	264	208	56
1995	**m.**	120		
	w.	125		
	z.	245	204	41
1994	**m.**	137		
	w.	137		
	z.	274	237	37

Geburts-jahre	Geschlecht	Bevölkerung am 31.12.2011 insgesamt	davon	
			Inländer/Innen	Ausländer/Innen
1993	**m.**	135		
	w.	105		
	z.	240	200	40
1992	**m.**	170		
	w.	118		
	z.	288	243	45
1991	**m.**	162		
	w.	123		
	z.	285	242	43
1990	**m.**	161		
	w.	125		
	z.	286	236	50
1989	**m.**	158		
	w.	120		
	z.	278	227	51
1988	**m.**	165		
	w.	135		
	z.	300	247	53
1987	**m.**	133		
	w.	124		
	z.	257	201	56
1986	**m.**	179		
	w.	144		
	z.	323	257	66
1985	**m.**	138		
	w.	130		
	z.	268	216	52
1984	**m.**	134		
	w.	137		
	z.	271	211	60
1983	**m.**	150		
	w.	132		
	z.	282	229	53
1982	**m.**	175		
	w.	140		
	z.	315	255	60
1981	**m.**	173		
	w.	144		
	z.	317	253	64
1980	**m.**	159		
	w.	137		
	z.	296	229	67
1979	**m.**	136		
	w.	142		
	z.	278	222	56
1978	**m.**	143		
	w.	138		
	z.	281	220	61
1977	**m.**	141		
	w.	125		
	z.	266	204	62

Geburts-jahre	Geschlecht	Bevölkerung am 31.12.2011 insgesamt	davon Inländer/Innen	davon Ausländer/Innen
1976	**m.**	141		
	w.	140		
	z.	281	218	63
1975	**m.**	145		
	w.	136		
	z.	281	220	61
1974	**m.**	146		
	w.	154		
	z.	300	231	69
1973	**m.**	154		
	w.	143		
	z.	297	241	56
1972	**m.**	144		
	w.	168		
	z.	312	248	64
1971	**m.**	170		
	w.	180		
	z.	350	294	56
1970	**m.**	189		
	w.	192		
	z.	381	320	61
1969	**m.**	170		
	w.	175		
	z.	345	290	55
1968	**m.**	198		
	w.	155		
	z.	353	304	49
1967	**m.**	214		
	w.	166		
	z.	380	324	56
1966	**m.**	199		
	w.	173		
	z.	372	341	31
1965	**m.**	198		
	w.	178		
	z.	376	321	55
1964	**m.**	201		
	w.	190		
	z.	391	331	60
1963	**m.**	183		
	w.	192		
	z.	375	338	37
1962	**m.**	199		
	w.	200		
	z.	399	366	33
1961	**m.**	198		
	w.	184		
	z.	382	352	30
1960	**m.**	172		
	w.	191		
	z.	363	323	40

Geburts-jahre	Geschlecht	Bevölkerung am 31.12.2011 insgesamt	davon Inländer/Innen	davon Ausländer/Innen
1959	**m.**	190		
	w.	177		
	z.	367	332	35
1958	**m.**	167		
	w.	159		
	z.	326	300	26
1957	**m.**	163		
	w.	188		
	z.	351	318	33
1956	**m.**	176		
	w.	195		
	z.	371	337	34
1955	**m.**	159		
	w.	150		
	z.	309	275	34
1954	**m.**	167		
	w.	157		
	z.	324	296	28
1953	**m.**	133		
	w.	149		
	z.	282	259	23
1952	**m.**	151		
	w.	141		
	z.	292	251	41
1951	**m.**	120		
	w.	164		
	z.	284	261	23
1950	**m.**	131		
	w.	158		
	z.	289	264	25
1949	**m.**	112		
	w.	159		
	z.	271	251	20
1948	**m.**	137		
	w.	135		
	z.	272	258	14
1947	**m.**	144		
	w.	149		
	z.	293	280	13
1946	**m.**	117		
	w.	146		
	z.	263	249	14
1945	**m.**	93		
	w.	144		
	z.	237	230	7
1944	**m.**	132		
	w.	117		
	z.	249	236	13
1943	**m.**	115		
	w.	129		
	z.	244	242	2

Geburts-jahre	Geschlecht	Bevölkerung am 31.12.2011 insgesamt	davon	
			Inländer/Innen	Ausländer/Innen
1942	**m.**	132		
	w.	155		
	z.	287	278	9
1941	**m.**	156		
	w.	167		
	z.	323	312	11
1940	**m.**	157		
	w.	171		
	z.	328	320	8
1939	**m.**	137		
	w.	168		
	z.	305	298	7
1938	**m.**	104		
	w.	118		
	z.	222	215	7
1937	**m.**	73		
	w.	76		
	z.	149	146	3
1936	**m.**	87		
	w.	92		
	z.	179	175	4
1935	**m.**	78		
	w.	82		
	z.	160	154	6
1934	**m.**	67		
	w.	105		
	z.	172	168	4
1933	**m.**	67		
	w.	90		
	z.	157	155	2
1932	**m.**	72		
	w.	93		
	z.	165	164	1
1931	**m.**	73		
	w.	115		
	z.	188	186	2
1930	**m.**	51		
	w.	97		
	z.	148	145	3
1929	**m.**	63		
	w.	95		
	z.	158	157	1
1928	**m.**	58		
	w.	79		
	z.	137	137	0
1927	**m.**	38		
	w.	84		
	z.	122	119	3
1926	**m.**	37		
	w.	69		
	z.	106	105	1

Geburts-jahre	Geschlecht	Bevölkerung am 31.12.2011 insgesamt	davon	
			Inländer/Innen	Ausländer/Innen
1925	**m.**	24		
	w.	79		
	z.	103	103	0
1924	**m.**	18		
	w.	68		
	z.	86	85	1
1923	**m.**	23		
	w.	70		
	z.	93	91	2
1922	**m.**	18		
	w.	52		
	z.	70	69	1
1921	**m.**	15		
	w.	33		
	z.	48	46	2
1920	**m.**	5		
	w.	22		
	z.	27	26	1
1919	**m.**	12		
	w.	23		
	z.	35	35	0
1918	**m.**	3		
	w.	15		
	z.	18	18	0
1917	**m.**	1		
	w.	9		
	z.	10	10	0
1916	**m.**	0		
	w.	4		
	z.	4	4	0
1915	**m.**	2		
	w.	8		
	z.	10	10	0
1914	**m.**	0		
	w.	2		
	z.	2	2	0
1913	**m.**	1		
	w.	2		
	z.	3	3	0
1912	**m.**	0		
	w.	2		
	z.	2	2	0
1911	**m.**	0		
	w.	2		
	z.	2	2	0
1910	**m.**	0		
	w.	1		
	z.	1	1	0
1909	**m.**	0		
	w.	1		
	z.	1	1	0
1907	**m.**	0		
	w.	1		
	z.	1	1	0
insg.	**männl.**	***11.522***		
	weibl.	***11.918***		
	zus.	***23.440***	***20.294***	***3.146***

4.3 AusländerInnen in Kapfenberg

Staatsangehörigkeit	Dezember 2011			Dezember 2010		
	männlich	weiblich	zusammen	männlich	weiblich	zusammen
Ägypten	3	6	***9***	2	6	***8***
Afghanistan	55	34	***89***	53	31	***84***
Brasilien	2	6	***8***	2	7	***9***
Bulgarien	10	10	***20***	9	10	***19***
Deutschland	123	100	***223***	106	86	***192***
Dominikanische Republik	1	3	***4***	1	2	***3***
Gus - Rußland, Baltische - Staaten	188	198	***386***	189	189	***378***
Irak	0	2	***2***	1	2	***3***
Iran	2	5	***7***	2	4	***6***
Italien	14	3	***17***	29	5	***34***
Niederlande	7	5	***12***	2	2	***4***
Polen	12	10	***22***	9	6	***15***
Portugal	4	0	***4***	28	0	***28***
Rumänien	267	316	***583***	223	269	***492***
Spanien	2	0	***2***	5	0	***5***
Schweden	3	6	***9***	1	3	***4***
Schweiz	1	4	***5***	2	3	***5***
SFRJ - Kroatien	256	224	***480***	260	228	***488***
Slowenien - Mazedonien, Bosnien - Herzegowina	258	208	***466***	242	208	***450***
Tschechien - Slowakei	31	67	***98***	30	57	***87***
Türkei	61	60	***121***	64	63	***127***
Ungarn	39	42	***81***	26	45	***71***
USA	7	6	***13***	6	4	***10***
Vereinigtes Königreich	1	3	***4***	1	3	***4***
Vietnam	2	1	***3***	2	2	***4***
Staatenlos	0	1	***1***	0	1	***1***
sonstige	260	217	***477***	243	201	***444***
zusammen	***1.609***	***1.537***	***3.146***	***1.538***	***1.437***	***2.975***

V

Bevölkerungsbewegung

5.1 Natürliche Bewegung

Jahre	Ehe-schließungen	Geborene	Gestorbene	Überschuss Geborene + Gestorbene -	auf 1.000 Einwohner/Innen entfielen		
	Gesamtzahl				Ehe-schließungen	Geborene	Gestorbene
2001	132	153	215	(-) 62	5,6	6,5	9,1
2002	122	161	235	(-) 74	5,1	6,8	10,0
2003	113	213	280	(-) 70	4,8	9,1	12,1
2004	120	180	236	(-) 56	5,1	7,6	10,0
2005	104	210	238	(-) 28	4,4	8,9	10,1
2006	132	214	271	(-) 57	5,6	9,0	11,8
2007	116	160	231	(-) 71	4,9	6,8	10,3
2008	124	155	218	(-) 63	5,3	6,7	9,5
2009	86	184	224	(-) 40	3,7	7,8	9,5
2010	102	176	229	(-) 53	4,3	7,5	9,7
2011	106	158	203	(-) 45	4,5	6,7	8,7

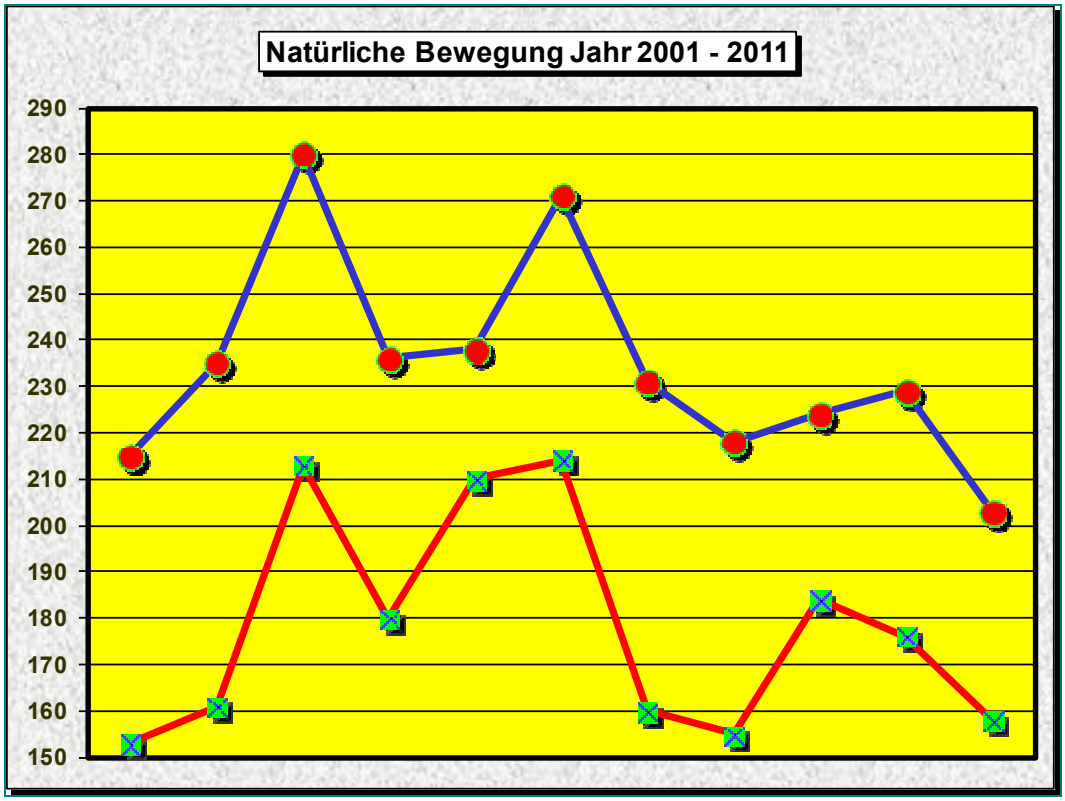

Gestorbene

Geborene

5.2 Wanderungsbewegung

Jahre	Zuwanderung					Abwanderung				
	gesamt	männlich	weiblich	In-länder	Aus-länder	gesamt	männlich	weiblich	In-länder	Aus-länder
2011	2.167	1.112	1.055	978	1.189	2.284	1.235	1.049	1.261	1.023

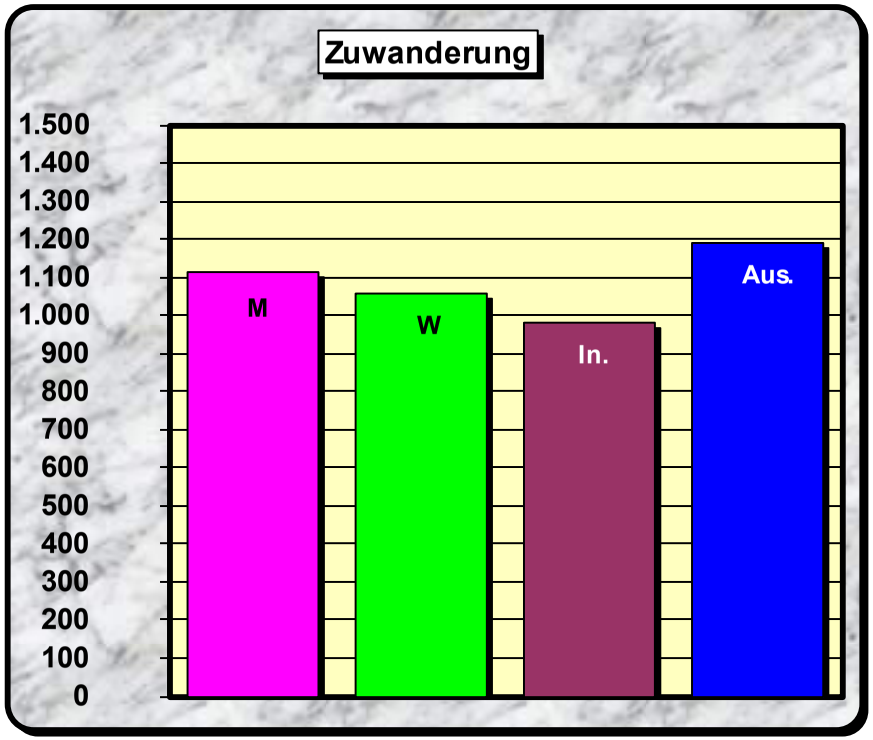

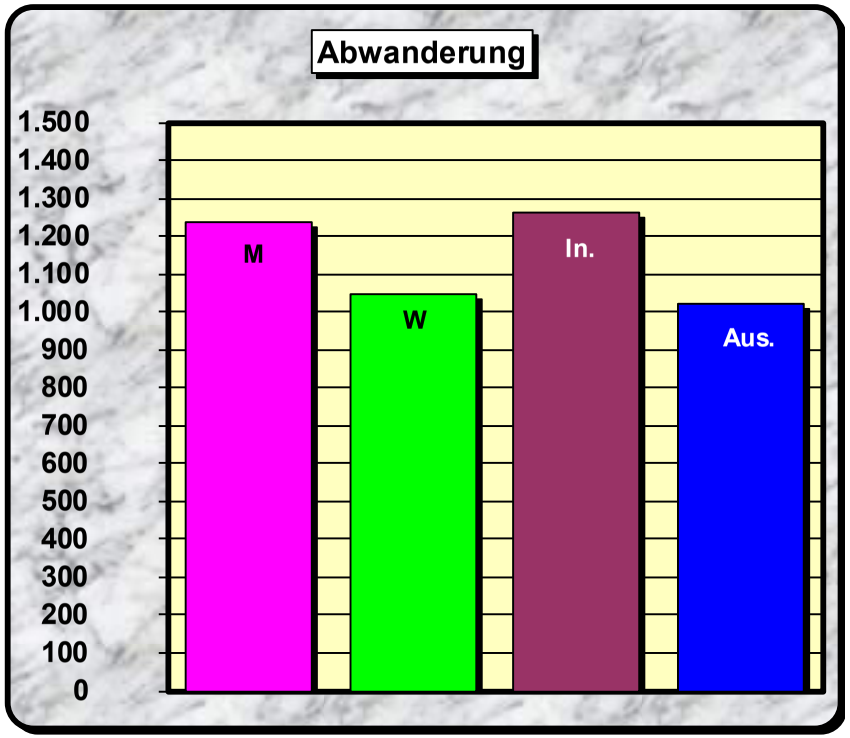

5.3 Eheschließungen

5.3.1 Eheschließungen nach Monaten und Familienstand

Monate	Wohnsitz des Mannes		zusammen
	Kapfenberg	auswärts	
2009	***55***	***31***	***86***
2010	***88***	***14***	***102***
2011	***83***	***23***	***106***
Jänner	2	0	2
Februar	4	0	4
März	6	0	6
April	5	1	6
Mai	9	5	14
Juni	13	3	16
Juli	8	3	11
August	12	2	14
September	9	3	12
Oktober	8	4	12
November	4	0	4
Dezember	3	2	5

5.3.2 Eheschließungen nach dem Alter der Ehegatten

Alter des Mannes	Alter der Frau					
	unter 20	20 - 29	30 - 39	40 - 49	50 u. älter	zusammen
unter 20	0	0	0	0	0	**0**
20 - 29	2	16	5	1	0	**24**
30 - 39	0	12	23	1	0	**36**
40 - 49	1	3	10	17	1	**32**
50 u. älter	0	0	0	8	6	**14**
2011	**3**	**31**	**38**	**27**	**7**	**106**
2010	**2**	**31**	**40**	**25**	**4**	**102**
2009	**0**	**30**	**25**	**18**	**13**	**86**

5.3.3 Staatsangehörigkeit der Eheschließenden

Staatsangeh. des Mannes	Staatsangehörigkeit der Frau							
	Österreich	Deutschland	Serbien	Bosnien	Kroatien	Rumänien	sonstige	zusammen
Österreich	75	0	1	0	0	4	4	**84**
Deutschland	3		0	0	0	0	0	**3**
Serbien	0		0	0	0	0	0	**0**
Bosnien	3		0	1	1	0	0	**5**
Kroatien	0		0	0	1	0	0	**1**
Rumänien	5		0	0	0	0	0	**5**
sonstige	6		0	0	0	0	2	**8**
zusammen	**92**	**0**	**1**	**1**	**2**	**4**	**6**	**106**

5.4 Verstorbene

a) Verstorbene nach Sterbemonat

Jahre Monate	Gest.	Ortsfremd. Gest.
Jänner	10	1
Februar	11	0
März	20	0
April	15	0
Mai	14	1
Juni	17	0
Juli	15	0
August	24	0
September	20	0
Oktober	16	1
November	21	1
Dezember	20	0
2011	**203**	**4**
2010	**229**	**13**
2009	**230**	**10**

b) Verstorbene nach Altersklassen und Familienstand

Jahre	Familienstand der Verstorbenen							
	ledig		verheiratet		verwitwet		geschieden	
	männl.	weibl.	männl.	weibl.	männl.	weibl.	männl.	weibl.
0	0	0	0	0	0	0	0	0
1 bis 14	0	0	0	0	0	0	0	0
15 bis 19	1	0	0	0	0	0	0	0
20 bis 39	2	0	0	0	0	0	0	0
40 bis 59	5	0	8	2	0	0	2	3
60 u. mehr	5	6	47	16	24	66	10	6
2011	**13**	**6**	**55**	**18**	**24**	**66**	**12**	**9**
2010	**19**	**6**	**62**	**30**	**23**	**66**	**17**	**6**
2009	**10**	**12**	**66**	**37**	**21**	**65**	**9**	**10**

VI

Gesundheit

6.1 Rettungsdienst

6.1.1 Rettungsfahrten

Jahre	Gesamt-fahrten	d a v o n		Gefahrene
		Rettungsfahrten	Leerfahrten	Kilometer
2009	*25.515*	*25.406*	*109*	*651.496*
2010	*25.011*	*24.904*	*107*	*652.331*
2011	*25.102*	*24.980*	*122*	*654.522*

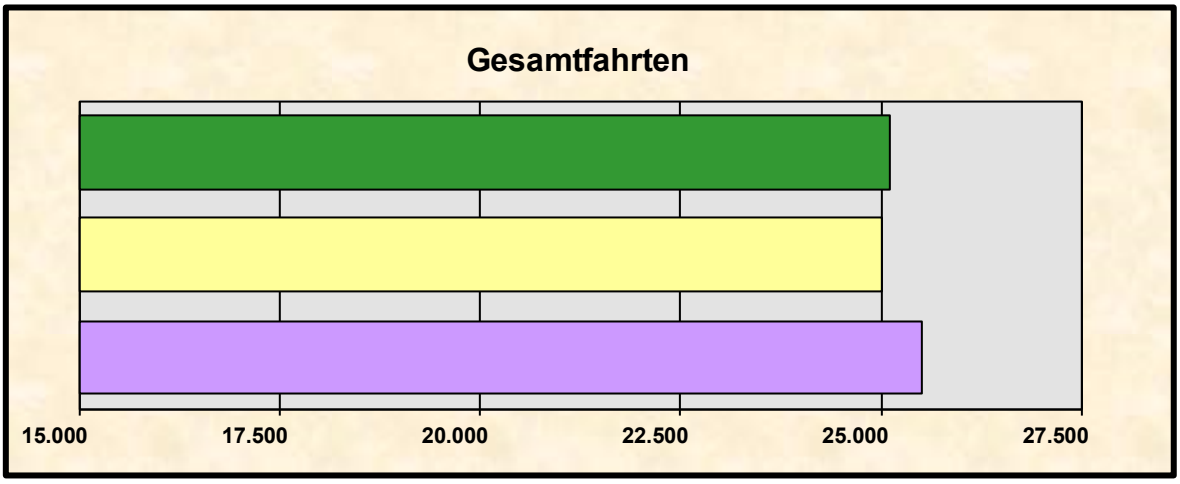

6.1.2 Vom Roten Kreuz betreute Personen

Jahre	Gesamtzahl der betr. Personen	d a v o n		
		Männer	Frauen	Kinder
2009	*24.407*	*11.502*	*12.308*	*597*
2010	*24.209*	*11.478*	*12.127*	*604*
2011	*24.335*	*11.622*	*12.038*	*675*

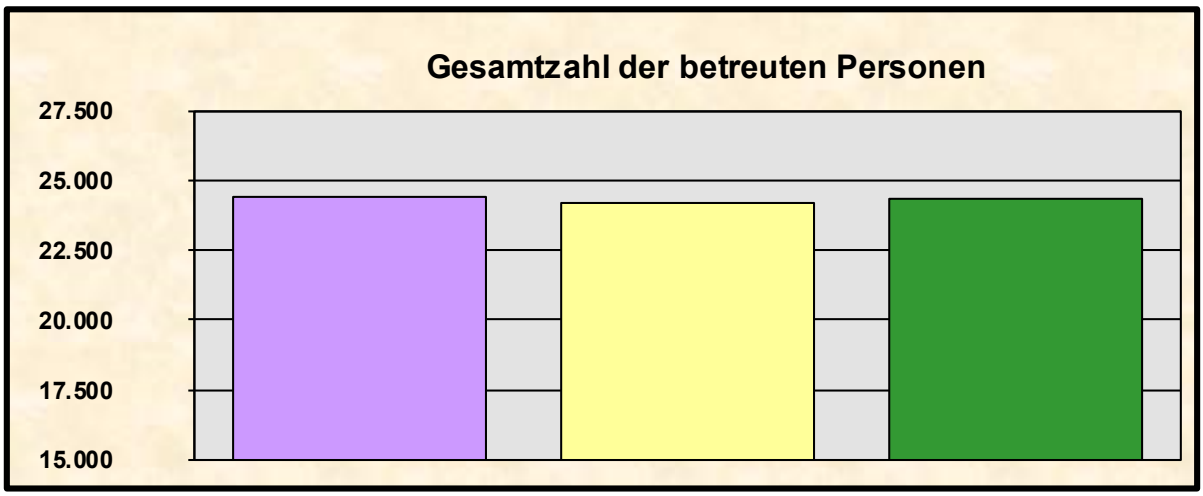

6.1.3 Anzahl der Hilfeleistungen mit dem Rettungsauto

Art der Hilfeleistungen	2011	2010
Auf Grund von Krankheiten:		
Innere	7.025	7.082
Chirurgische	5.508	5.198
Geburten	114	124
Geburten im Rettungswagen	1	0
Psychisch Kranke	225	235
Infektionen	2	0
Auf Grund von Unfällen:		
Verkehr	269	288
Betrieb	357	439
Haushalt	484	672
Sport	48	36
Tiere	1	4
Schule	44	85
Freizeit	235	551
Elementar	0	0
Andere Ursachen:		
Alkohol	129	185
Gewalttat	30	2
Erstickung	0	0
Vergiftung	48	5
Selbstmordversuch	2	4
Tot angetroffen	23	18
Sonstige Fahrten:	10.435	9.976
zusammen	**24.980**	**24.904**

6.2 Neurologisches Therapiezentrum Kapfenberg

6.2.1 Personal, Bettenausnützung und Aufenthaltsdauer der PatientenInnen in Tagen

Fehler! Keine gültige Verknüpfung.

6.2.2 PatientenInnen nach Wohnsitzgliederung

W o h n s i t z	Patienten/Innen
Kapfenberg	56
sonstige Gemeinden des Bezirks	109
übrige steirische Bezirke	444
Rest Österreich	11
insgesamt	**620**

6.2.3 PatientenInnen nach Altersstruktur und Belegstage

Fehler! Keine gültige Verknüpfung.

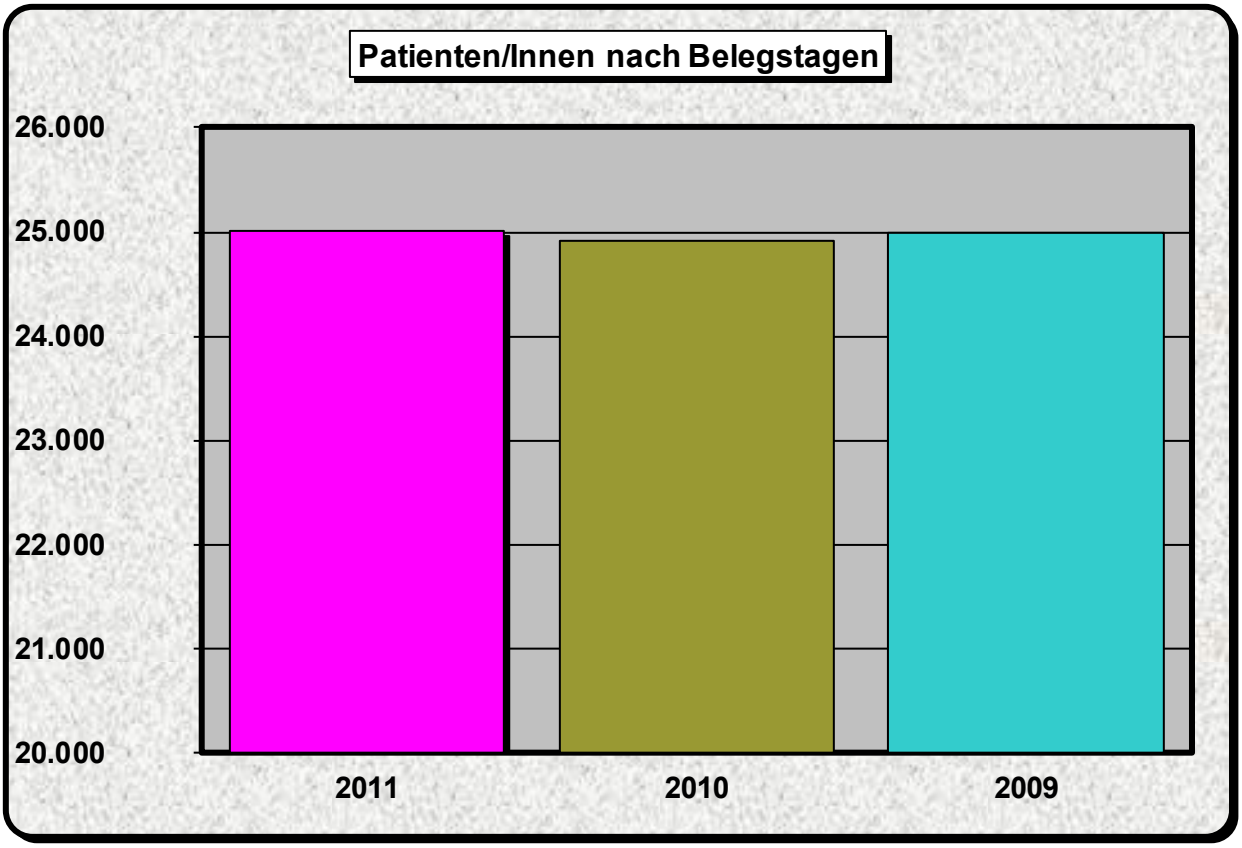

6.3 Städtische Bestattungsanstalt

Bezeichnung	2011	2010	2009
Erdbestattungen	59	60	84
Einäscherungen	212	224	219
Überführungen	689	717	692
Urnenbeisetzungen	149	165	168
Exhumierungen	1	0	1

VII

Soziales

7.1 Sozialwesen

Bezeichnung	Jän.	Feb.	März	April	Mai	Juni	Juli	Aug.	Sept.	Okt.	Nov.	Dez.
	Parteien											
Sozialhilfe												
Einmalige Sozialhilfe in 1000 Euro	48,3	33,7	25,9	2,5	1,7	3,4	2,1	6,3	3,5	3,1	3,3	6,9
Einmalige Leistungen für Sozialhilfeempfänger und sonstige Hilfsbedürftige												
Weihnachtszuwendung in 1000 Euro	0	0	0	0	0	0	0	0	0	0	0	19,5
Altenurlaubsaktion Personen	0	0	0	0	10	13	0	0	16	0	0	0
Anträge um Aufnahme												
in das Bezirksaltenwohn-und Pflegeheim Kapfenberg	9	7	10	4	4	5	3	3	6	1	3	1
in andere Pflegeheime	5	4	12	10	14	3	1	2	4	6	7	4
Pflegegeldanträge	21	12	27	7	27	11	14	20	23	14	18	11

7.2 Bezirksaltenwohn- und Pflegeheim

Jahre	Betten (ohne Notbetten)	Zahl der Pfleglinge zu Jahresanfang	Zahl der Pfleglinge zu Jahresende	Personal insgesamt	Pflegetage insgesamt
2011	237	232	235	182	82.178
2010	237	212	232	182	81.050
2009	237	234	212	169	80.401

7.3 Kindergärten

Kindergarten	Anzahl der Kindergruppen	Eingeschriebene Kinder	Zahl der Kindergarten Pädagoginnen	Zahl der Kindergarten Assistentinnen	Zahl der Kindergarten Raumpflegerinnen
Schinitz	3	75	4	4	2
Diemlach	2	50	2	2	1
Schirmitzbühel	5	125	5	5	2
Walfersam	4	100	6	6	2
Mariazeller Straße	4	100	5	5	2
Hochschwabsiedlung	3	75	5	5	2
2011/2012	**21**	**525**	**27**	**27**	**11**
2010/2011	**21**	**525**	**27**	**27**	**11**
2009/2010	**21**	**525**	**27**	**27**	**11**

7.4 Jubilare

Jahre	Goldene Hochzeit	Diamantene Hochzeit	Eiserne Hochzeit	Ehrungen zu Geburtstagen	
				75, 80 u. 85	90 bis 110
2009	***68***	***19***	***0***	***465***	***160***
2010	***58***	***20***	***3***	***431***	***166***
2011	***56***	***17***	***5***	***471***	***181***
Jänner	6	1	0	37	14
Februar	1	0	1	23	10
März	1	5	0	35	15
April	7	0	0	46	16
Mai	1	1	0	44	15
Juni	5	1	0	50	11
Juli	6	1	1	51	19
August	5	3	1	33	15
September	7	1	1	35	20
Oktober	4	2	1	42	8
November	6	0	0	35	21
Dezember	7	2	0	40	17

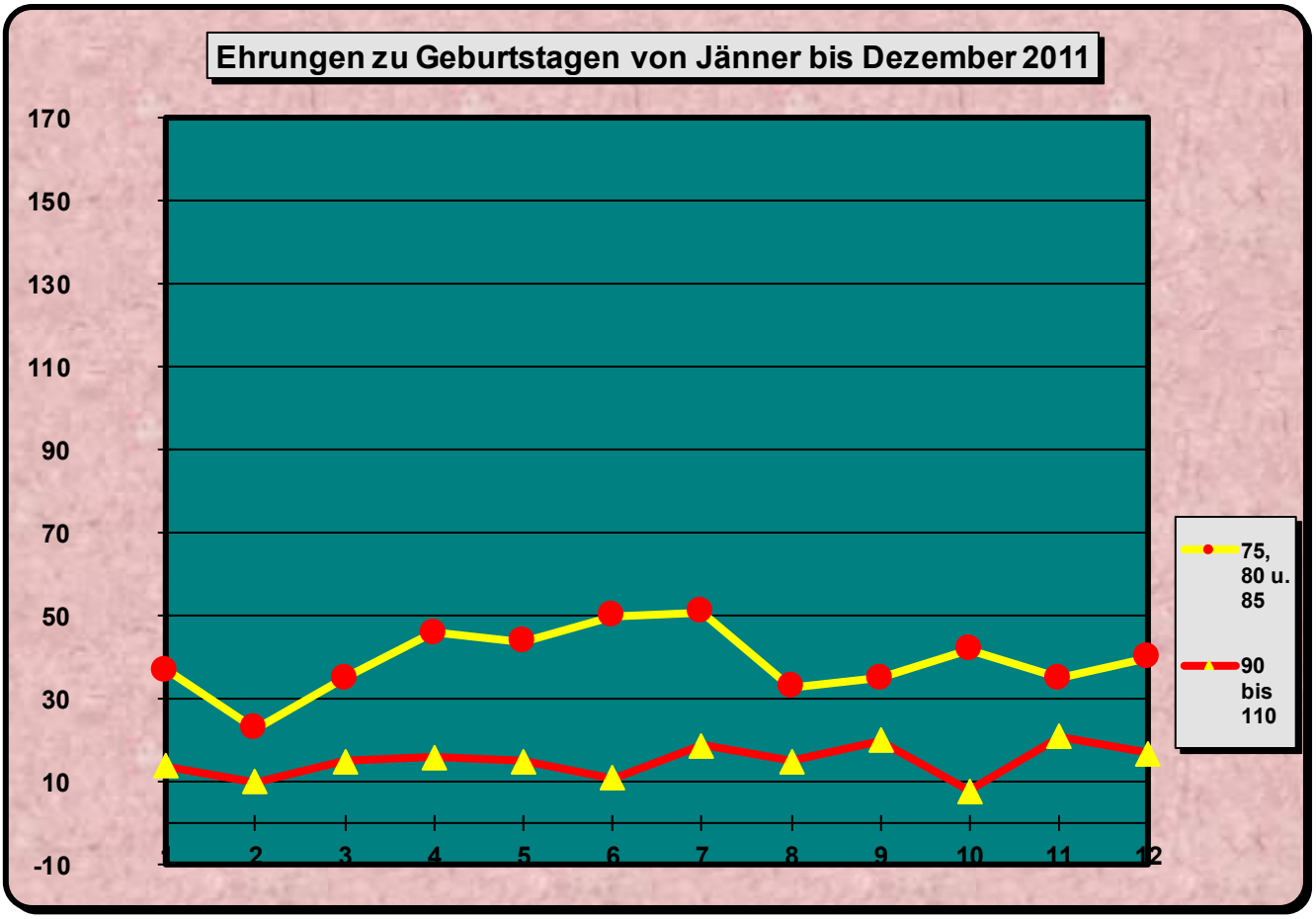

7.5 Arbeitslose

Monate	Gemeldete Arbeitslose				
			2011	2010	2009
	männlich	weiblich	insgesamt		
Jänner	665	377	1.042	1.726	1.353
Februar	583	363	946	1.673	1.401
März	480	366	846	1.560	1.416
April	415	371	786	930	1.334
Mai	402	315	717	837	1.325
Juni	384	357	741	801	1.335
Juli	383	394	777	844	1.368
August	382	416	798	812	1.360
September	392	433	825	808	1.436
Oktober	387	373	760	791	1.427
November	441	417	858	826	1.502
Dezember	624	463	1.087	1.073	1.686
Mittelwert	***462***	***387***	***849***	***1.057***	***1.412***

Lt. Angaben des AMS Bruck a.d. Mur

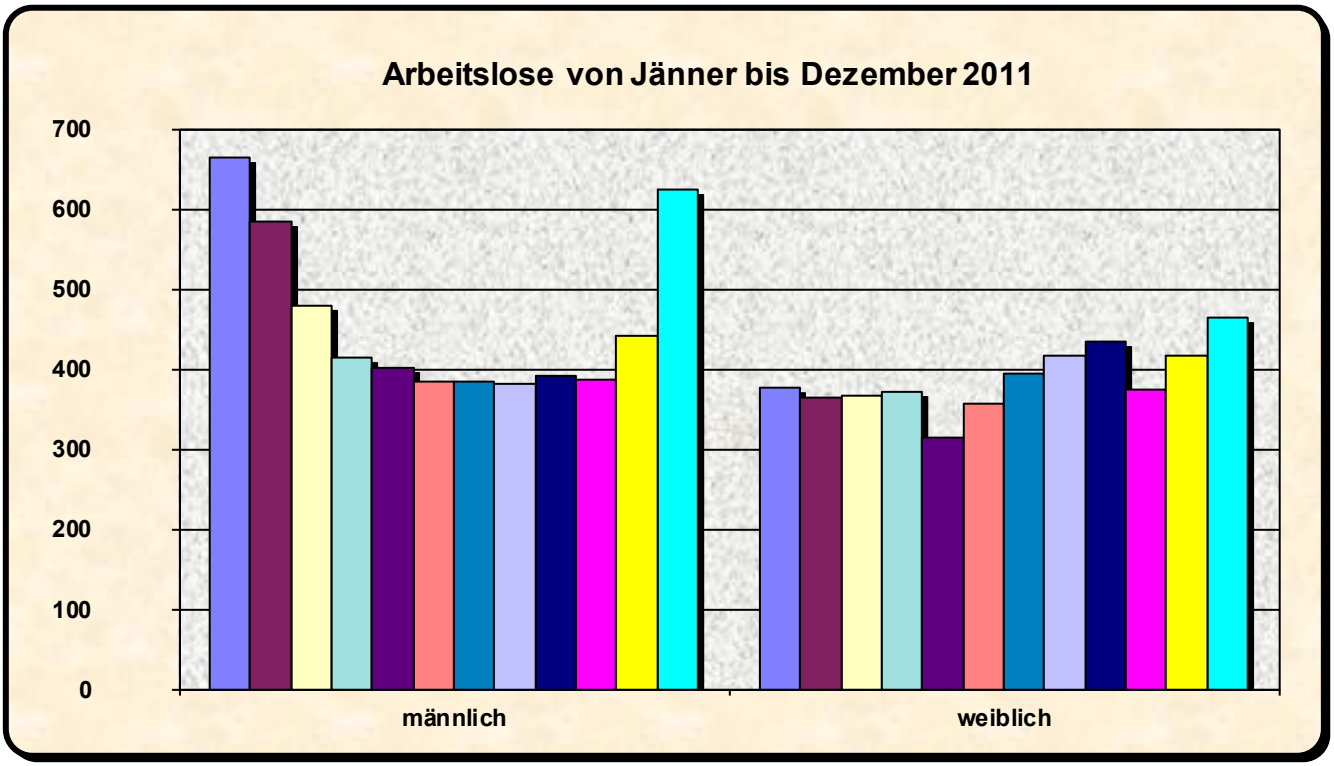

7.6 Volkshilfe - Essen auf Rädern

Anzahl der Essen:	**2011** **2010** **2009**	37.710 39.073 36.808

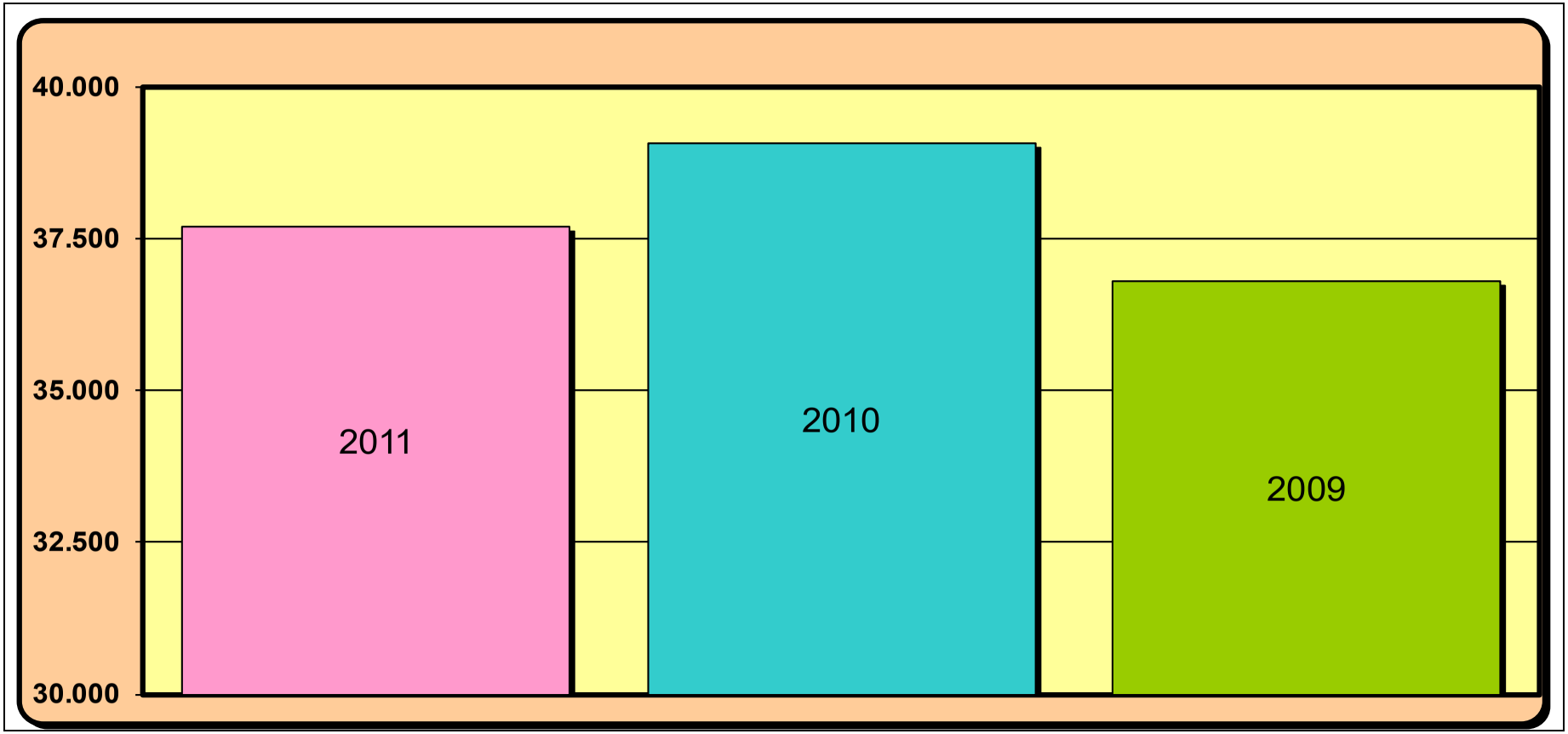

VIII

Bau- und Wohnungswesen

8.1 Zahl der Wohngebäude nach Katastralgemeinden

Katastralgemeinde	Anzahl der Wohngebäude
Kapfenberg (Innenstadt)	417
Arndorf	31
Deuchendorf	1.114
Diemlach	103
Einöd	25
Hafendorf	994
Krottendorf	36
Pötschach	34
Pötschen	15
Schörgendorf	305
St. Martin	535
Stegg	21
Winkl	179
insgesamt	**3.809**

8.2 Baugenehmigungen

Baugenehmigungen von Wohngebäuden	2011	2010	2009	2008
Häuser	6	15	20	19
Wohnungen	17	43	45	25

8.3 Genehmigte Wohnungen nach Bauherren

	Zahl der genehmigten Wohnungen			
	2011	2010	2009	2008
Gebietskörperschaften	0	0	0	0
Gemeinnütz. Bauvereinigungen	9	33	18	8
Sonstige juristische Personen	0	0	0	0
Physische (private) Personen	8	10	27	17
zusammen	**17**	**43**	**45**	**25**

8.4 Baufertigstellung nach Bauherren

Jahr	Gebietskörperschaften		Gemeinnützige Bauvereinigungen		Sonstige juristische Personen		Private Personen		zusammen	
	Gebäude	Wohnungen	Gebäude	Wohnungen	Gebäude	Wohnungen	Gebäude	Wohnungen	Gebäude	Wohnungen
1992	0	0	10	81	0	0	27	28	**37**	**109**
1993	0	9	9	113	0	5	12	20	**21**	**147**
1994	0	12	0	4	1	22	7	11	**8**	**49**
1995	0	0	1	18	2	18	3	3	**6**	**39**
1996	1	8	0	0	0	0	10	13	**11**	**21**
1997	0	0	11	27	0	0	13	14	**24**	**41**
1998	3	39	10	56	0	0	14	57	**27**	**152**
1999	3	27	0	0	2	2	20	28	**25**	**57**
2000	0	0	17	87	4	16	9	9	**30**	**112**
2001	0	0	1	30	0	0	23	26	**24**	**56**
2002	0	0	7	39	0	0	10	10	**17**	**49**
2003	0	0	0	0	0	0	16	16	**16**	**16**
2004	0	0	18	22	0	0	17	18	**35**	**40**
2005	0	0	16	16	0	0	14	16	**30**	**32**
2006	0	0	0	0	0	0	31	31	**31**	**31**
2007	0	0	13	36	0	0	16	17	**29**	**53**
2008	0	0	26	54	0	0	15	15	**41**	**69**
2009	0	0	11	26	0	0	26	26	**37**	**52**
2010	0	0	19	42	0	0	18	18	**37**	**60**
2011	0	0	1	18	0	0	17	18	**18**	**36**

8.5 Wohnungssuchende

Jahre	Wohnungssuchende Stand Jahresanfang	Zugang	Abgang	Wohnungssuchende Stand Jahresende
2006	682	483	467	698
2007	678	426	585	519
2008	519	461	106	874
2009	874	523	467	930
2010	930	465	439	956
2011	956	308	509	755

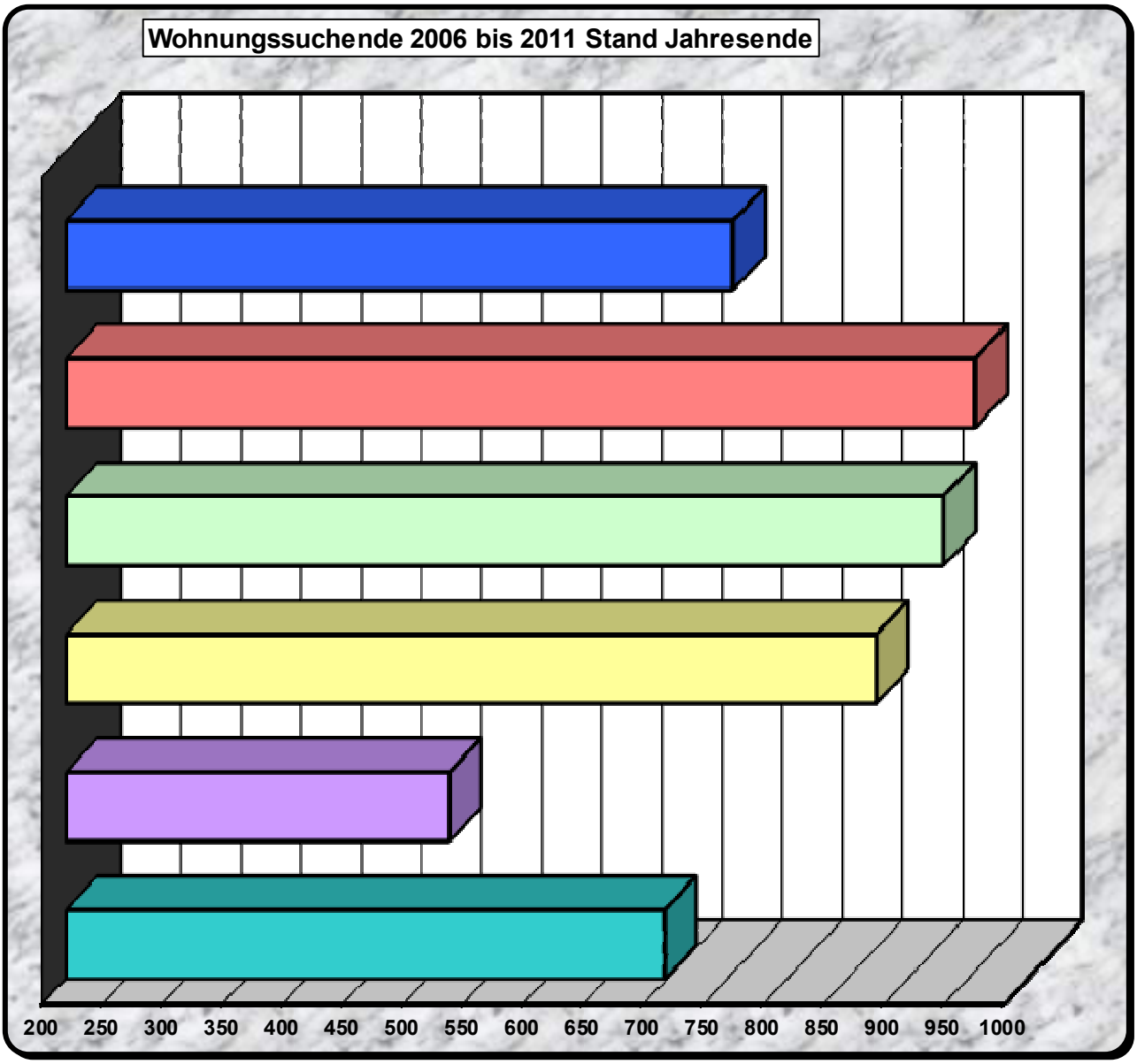

IX

Städtische Versorgungsbetriebe

9.1 Wasserversorgung

9.1.1 Wasserförderung und Wasserabgabe

Jahre	Wasserförderung			Wasserabgabe				Zahl der versorgten Einwohner im Gemeinde-gebiet
	Quell-wasser	Grund-wasser	zus.	im eigenen Gemeindegebiet (ohne Eigenverbrauch)	andere Versorgungs-gebiete	Eigen-verbrauch	Rohr-netz verluste (+)	
	1.000 m³							
2011	0	1.325	1.325	1.352	47	135	303	23.500
2010	0	1.282	1.282	1.182	51	176	342	23.500
2009	0	1.436	1.436	1.166	40	202	506	23.500

(+) einschließlich öffentliche Zwecke, d.s. Straßenbesprengungen, Feuerlöschhydranten, Parkanlagen und Kanalspülungen

9.1.2 Länge des Rohrnetzes

Jahre	Länge in km
2011	133,3
2010	132,5
2009	132,4

9.2 Stromversorgung & Stromverbrauch aus dem öffentlichen Netz

9.2.1 Stromversorgung

Jahre	Gesamtaufbringung	Eigenerzeugung der Stadtwerke mit Wasserkraft	Versorgungsleitungen in Km
	in 1.000 Kilowattstunden		
2011	114.226	9.665	424
2010	113.696	11.555	411
2009	110.492	13.328	422

9.2.2 Stromverbrauch

Bedarfsart	Verbrauch in 1.000 Kilowattstunden		
	Jahre		
	2011	2010	2009
Haushalt, Gewerbe, Landwirtschaft	80.541	82.292	81.930
Industrie, Öffentl.Anlagen, Verkehr	29.692	27.424	24.695
insgesamt	**110.233**	**109.716**	**106.625**

9.2.3 Öffentliche Beleuchtung

Jahr	Zahl der Lichtpunkte	Anschluß-wert in kW	Stromverbrauch in 1.000 kWh	Zahl der elektrischen Verkehrs-signalanlagen
2011	2.848	261	1.167	13
2010	2.840	270	1.193	12
2009	2.820	270	1.191	12

9.3 Gasversorgung

Jahre	Fremdbezug	Gasabgabe Verbrauch	Länge des Rohrnetzes in m	Einwohnerzahl des versorgten Gebietes
	in m³			
2011	13.996.123	13.996.123	100.000	20.000
2010	13.903.947	13.903.947	100.000	20.000
2009	12.628.252	12.628.252	99.200	20.000

9.4 Fernwärmeversorgung

Jahr	*Wärmeabgabe in KWh*	*Trassenlänge in m*
2011	18.103.461	8.000
2010	18.400.808	8.000
2009	17.374.250	8.000

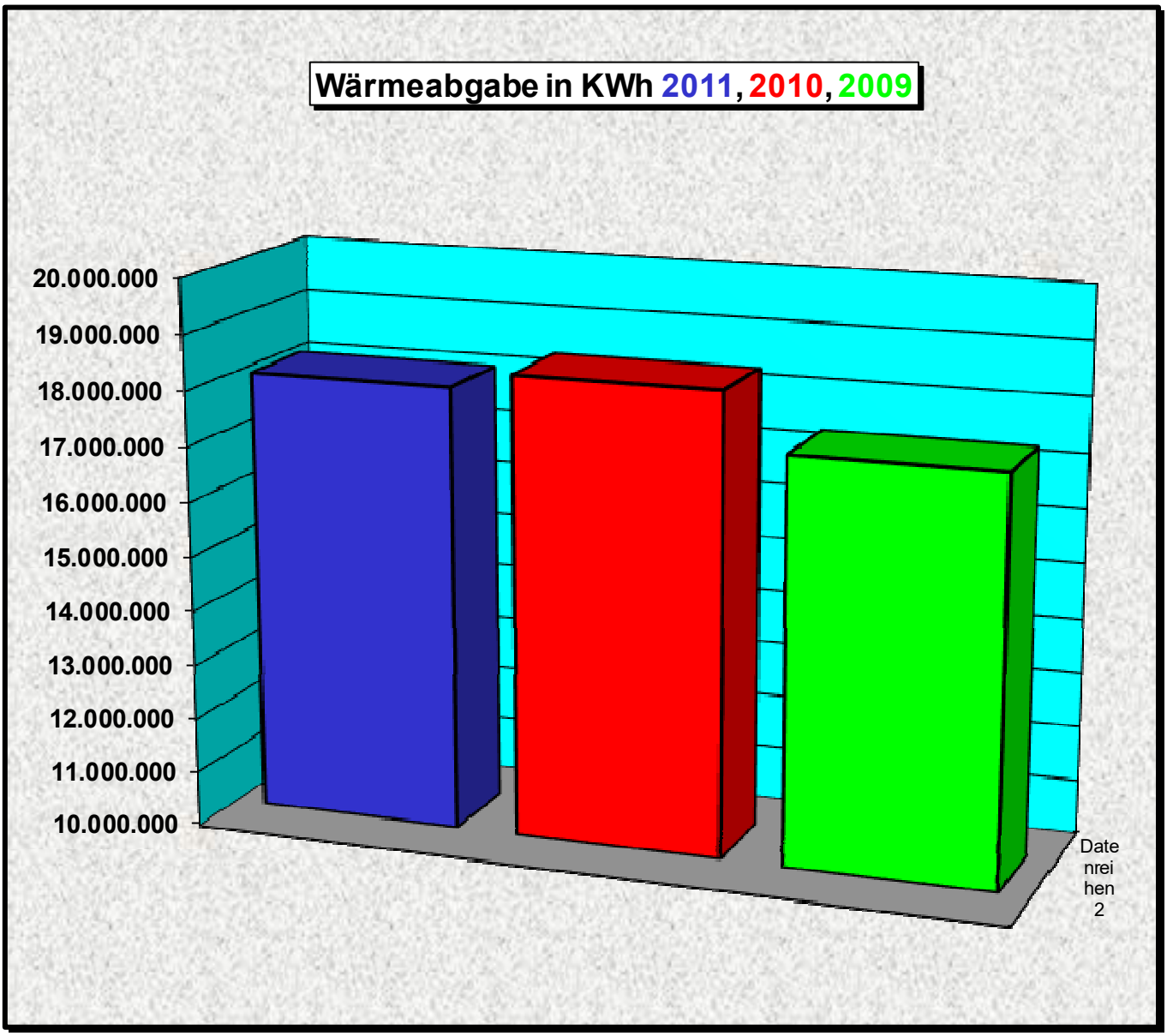

9.5 Sportzentrum

Jahre	Besucher/Innen			Besucher/Innen
Monate	Freibad	Hallenbad	zusammen	Sauna
2009	**72.103**	**69.727**	**141.830**	**21.099**
2010	**77.971**	**69.720**	**147.691**	**19.955**
2011	**70.946**	**77.241**	**148.187**	**18.307**
Jänner		13.449	**13.449**	2.099
Februar		12.478	**12.478**	1.803
März		10.864	**10.864**	1.757
April		9.435	**9.435**	1.475
Mai	13.746		**13.746**	1.421
Juni	15.267		**15.267**	1.401
Juli	18.375		**18.375**	1.446
August	23.558		**23.558**	1.214
September		6.641	**6.641**	1.035
Oktober		6.218	**6.218**	1.495
November		9.687	**9.687**	1.617
Dezember		8.469	**8.469**	1.544

9.6 Kunsteisbahn

	Besucher/Innen		
Monate	2011	2010	2009
Jänner	1.850	1.577	1.464
Februar	3.370	1.058	1.294
März	796	565	962
April			
Mai			
Juni			
Juli			
August			
September			
Oktober	97	534	201
November	807	2.103	930
Dezember	1.511	2.638	1.263
zusammen	***8.431***	***8.475***	***6.114***

X

Verkehr

10.1 Autobusverkehr

Monate	Kilometerleistung		Gesamt Km
	Linienverkehr	Sonderfahrten	
Jänner	78.030	43.759	121.789
Februar	76.804	56.940	133.744
März	105.525	58.751	164.276
April	84.101	54.547	138.648
Mai	96.687	108.438	205.125
Juni	87.197	108.691	195.888
Juli	76.018	77.301	153.319
August	76.945	54.649	131.594
September	85.221	99.325	184.546
Oktober	81.976	94.091	176.067
November	75.101	43.394	118.495
Dezember	73.682	41.174	114.856
2011	**997.287**	**841.060**	**1.838.347**

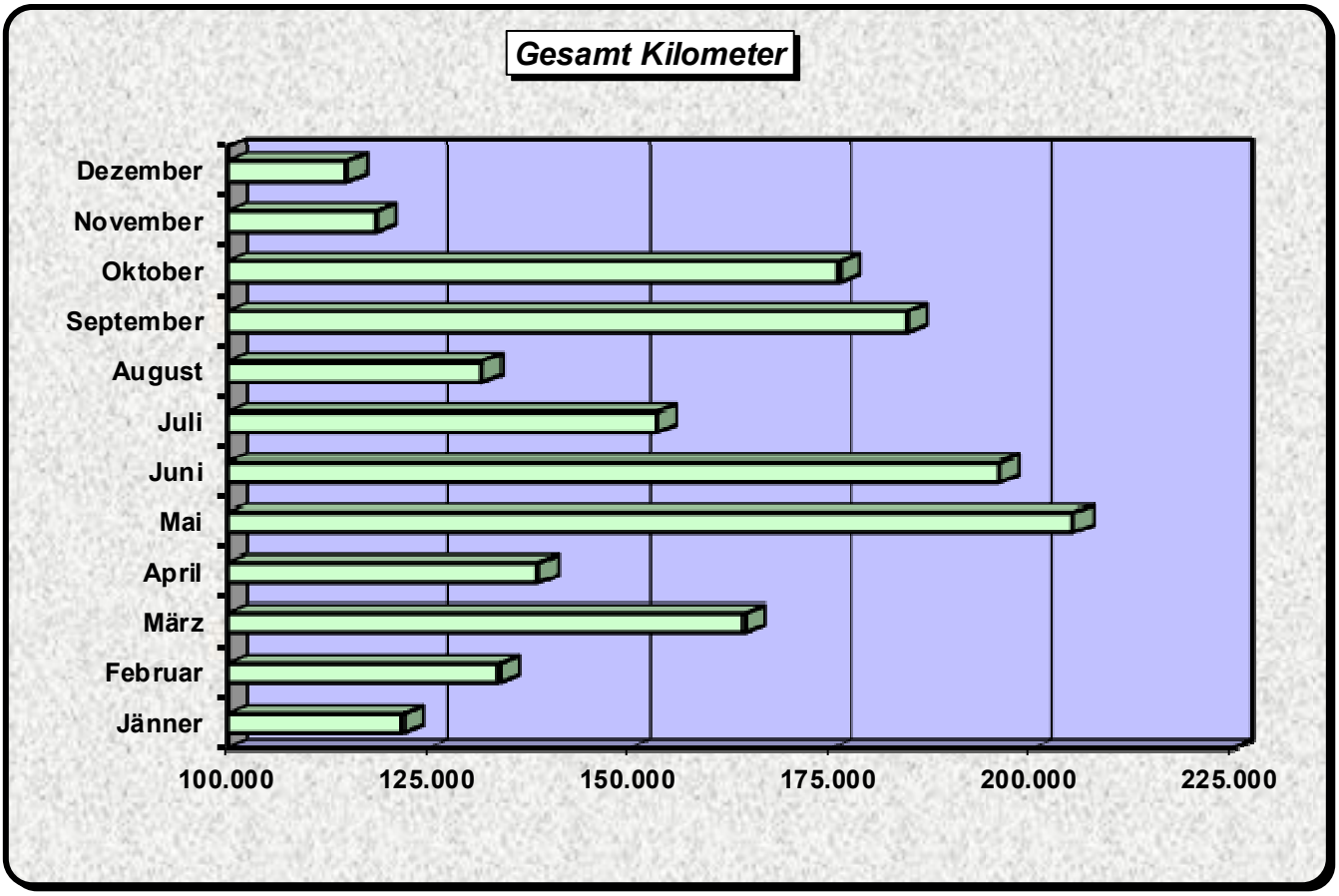

10.2 Straßenverkehrsunfälle

10.2.1 Verkehrsunfälle nach Monaten

Jahre Monate	Verkehrsunfälle			d a v o n		Tote	Verletzte
	mit Personen-schaden	mit Sachschaden	insgesamt	Trunkenheit am Steuer	Fahrer-flucht		
2009	**94**	**415**	**509**	**20**	**198**	**3**	**100**
2010	**82**	**425**	**507**	**15**	**182**	**0**	**88**
2011	**74**	**430**	**504**	**22**	**194**	**0**	**77**
Jänner	6	35	41	1	20	0	6
Februar	3	23	26	0	12	0	4
März	3	46	49	4	16	0	3
April	7	31	38	0	14	0	7
Mai	7	38	45	2	12	0	7
Juni	6	31	37	1	15	0	6
Juli	8	35	43	3	16	0	9
August	7	35	42	1	14	0	7
September	8	44	52	4	22	0	8
Oktober	4	37	41	2	16	0	4
November	6	38	44	2	18	0	7
Dezember	9	37	46	2	19	0	9

10.2.2 Bei Verkehrsunfällen Beteiligte

Am Unfall Beteiligte	2011	2010	2009
Motorfahrrad	19	12	15
Kraftrad	9	5	7
PKW	733	719	769
Autobusse	11	9	12
LKW	78	71	69
Zugmaschine	5	4	3
Arbeitsmaschine	0	0	0
Einsatzfahrzeug	2	0	1
Eisenbahn	0	0	0
Fahrrad	29	17	18
Fußgänger	10	10	15
Wild	10	13	9
Sonstige Beteiligte	55	67	53
Beteiligte insgesamt	***961***	***927***	***971***

10.3 Zivilflugverkehr

Flugbewegungen 2011:	
Private Flugbewegungen	2.625
Schulungsflüge	356
Arbeitsflüge	352
Zivile Behörden	94
Militär	2
Gesamtflugbewegungen:	3.429
Am Flugplatz sind stationiert:	
Motorflugzeuge	9
Motorsegelflugzeug	3
Segelflugzeuge	15

Landebahn: Länge 600 m, Breite 30 m
2 Hangars mit 625 m² und 525 m²

XI

Tourismus

11.1 Tourismus

11.1.1 Fremdenverkehr nach Monaten

Jahre	Gäste-	Neu angekommene Gäste			Übernachtungen		
Monate	betten	Inländer	Ausländer	zusammen	Inländer	Ausländer	zusammen
2009	***309***	***9.123***	***4.525***	***13.648***	***21.814***	***11.091***	***32.905***
2010	***348***	***8.618***	***5.474***	***14.092***	***18.956***	***13.496***	***32.452***
2011	***348***	***8.588***	***4.983***	***13.571***	***17.674***	***12.569***	***30.243***
Jänner	327	525	320	845	1.146	777	1.923
Februar	327	384	277	661	929	702	1.631
März	327	759	410	1.169	1.545	972	2.517
April	327	768	377	1.145	1.332	790	2.122
Mai	327	759	524	1.283	1.318	1.259	2.577
Juni	327	792	478	1.270	1.472	1.121	2.593
Juli	328	876	418	1.294	2.395	1.549	3.944
August	328	765	467	1.232	1.845	1.327	3.172
September	328	749	534	1.283	1.410	1.344	2.754
Oktober	328	941	493	1.434	1.634	1.260	2.894
November	328	699	454	1.153	1.370	966	2.336
Dezember	328	571	231	802	1.278	502	1.780

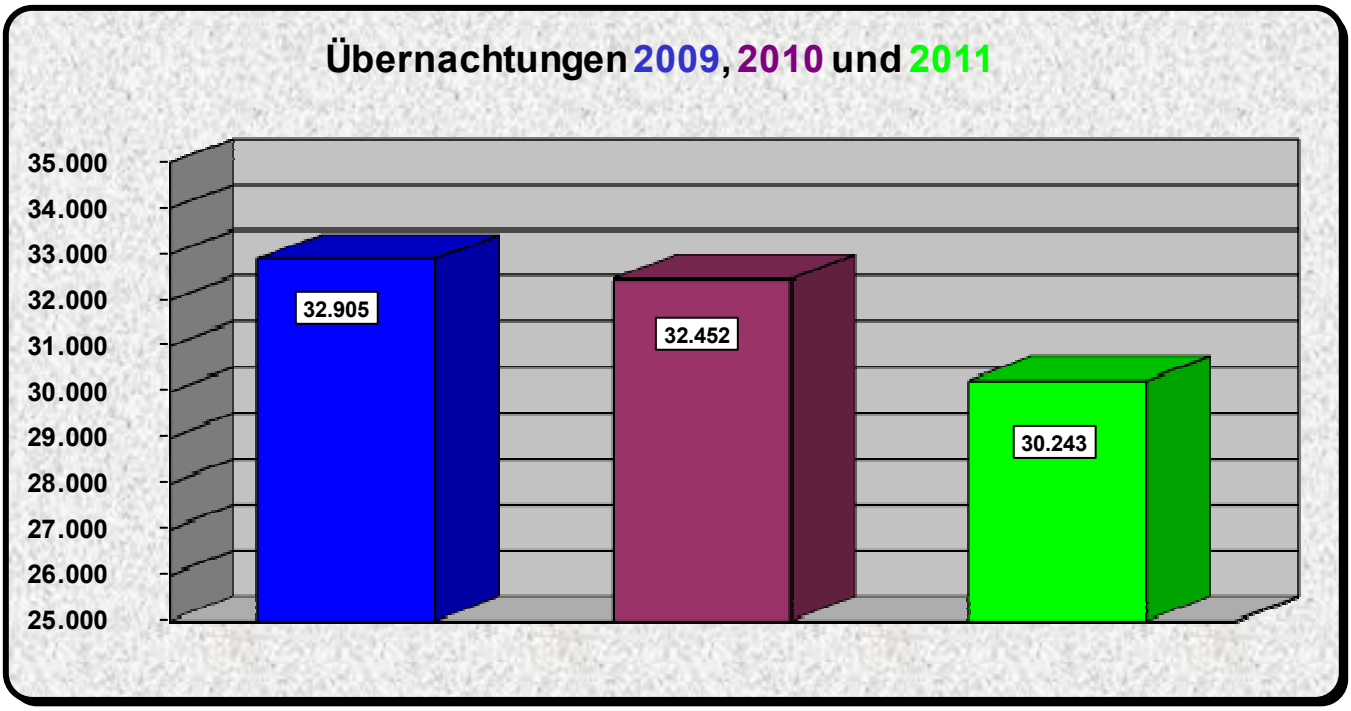

11.1.2 Neu angekommene Fremde nach Herkunftsländern

Herkunftsländer	Ankünfte						
	insg.	Jänner	Februar	März	April	Mai	Juni
I Inland							
Wien	***1.211***	45	59	68	125	100	111
Österreich ohne Wien	***7.377***	480	325	691	643	659	681
II Ausland							
Arabische Länder in Asien	***23***	1		1			4
Australien	***4***					1	
Belgien	***94***	10	6	4	9	14	8
China	***46***	1				12	5
Dänemark	***28***	1		1		2	1
Deutschland	***2.468***	161	151	274	184	236	262
Finnland	***41***	1	20		3	2	6
Frankreich (einschl. Monaco)	***167***	13		9	4	23	14
Griechenland	***0***						
GUS	***49***	1				2	10
Irland (Republik)	***0***						
Island	***0***						
Israel	***35***			3			1
Italien	***212***	23	6	7	25	16	7
Japan	***49***	13	1	2	1	6	5
ehem. Jugoslawien	***8***	2			1		
Kanada	***58***		1	2	2	3	
Kroatien	***39***		1	3	2	3	10
Luxemburg	***4***	1			1	1	
Neuseeland	***3***						
Niederlande	***90***	6	7	3	7	7	16
Norwegen	***40***		1	1	22		
Polen	***70***	6	4	3	1	11	3
Portugal	***33***		2	15	13	1	
Schweden	***84***	6	6	6	12	7	15
Schweiz u. Lichtenstein	***188***	4	15	15	10	14	11
Slowakei	***45***	12	2	2	1	11	1
Slowenien	***96***	2			2	39	5
Spanien	***42***	3	1	8	4	5	
Südafrika	***9***					1	
Südasien	***4***		4				
Südkorea	***18***	7		1			
Südostasien	***10***					2	
Taiwan	***2***					2	
Tschechische Republik	***95***	4	9	6	6	12	15
Türkei	***35***	3		2	1		
Ungarn	***177***	6	7	20	4	42	17
USA	***136***	9	9	2	25	13	17
Vereinigtes Königreich	***97***	1			10	15	18
Übriges Afrika	***4***	2					2
Übriges Asien	***7***						
Zentral- und Südamerika	***32***				3	2	3
Übriges Ausland	***341***	21	24	20	24	19	22
Ausland zusammen	***4.983***	***320***	***277***	***410***	***377***	***524***	***478***
Insgesamt I und II	***13.571***	***845***	***661***	***1.169***	***1.145***	***1.283***	***1.270***

Herkunftsländer	Ankünfte					
	Juli	August	September	Oktober	November	Dezember
I						
Inland						
Wien	147	148	152	138	65	53
Österreich ohne Wien	729	617	597	803	634	518
II						
Ausland						
Arabische Länder in Asien	1	4	7	5		
Australien			1	2		
Belgien	3	11	12	5	10	2
China	12	7	1	3	4	1
Dänemark	2		2	17	2	
Deutschland	191	252	197	206	223	131
Finnland	4	2		3		
Frankreich (einschl. Monaco)	8	13	27	19	37	
Griechenland						
GUS			10	26		
Irland (Republik)						
Island						
Israel	29	1	1			
Italien	24	33	20	24	18	9
Japan	5		3	5	6	2
ehem. Jugoslawien	1		4			
Kanada	4	34	10	1	1	
Kroatien		1	2	8	7	2
Luxemburg			1			
Neuseeland	3					
Niederlande	4	6	10	7	10	7
Norwegen	5	2	1	4	2	2
Polen	9	3	23	4	2	1
Portugal			2			
Schweden	7	10	5	4	4	2
Schweiz u. Lichtenstein	19	12	23	38	16	11
Slowakei		5	2		6	3
Slowenien	2	5	32	4	4	1
Spanien	4		7	7	1	2
Südafrika			6			2
Südasien						
Südkorea	4		2		4	
Südostasien			8			
Taiwan						
Tschechische Republik	8	8	9	5	6	7
Türkei	1		25		3	
Ungarn	15	20	9	17	12	8
USA	13	5	25	8	4	6
Vereinigtes Königreich	3	4	18	18		10
Übriges Afrika						
Übriges Asien		4	1	2		
Zentral- und Südamerika	1	2	14	3	4	
Übriges Ausland	36	23	14	48	68	22
Ausland zusammen	***418***	***467***	***534***	***493***	***454***	***231***
Insgesamt I und II	***1.294***	***1.232***	***1.283***	***1.434***	***1.153***	***802***

11.1.3 Übernachtungen der angekommenen Fremden

Herkunftsländer	Übernachtungen						
	insg.	Jänner	Februar	März	April	Mai	Juni
I							
Inland							
Wien	***2.959***	102	174	111	193	154	285
Österreich ohne Wien	***14.715***	1.044	755	1.434	1.139	1.164	1.187
II							
Ausland							
Arabische Länder in Asien	***54***	1		1			4
Australien	***6***					3	
Belgien	***192***	11	12	4	15	34	13
China	***182***	9				24	5
Dänemark	***118***	1		2		5	1
Deutschland	***6.138***	423	271	646	342	612	650
Finnland	***78***	1	30		9	3	18
Frankreich (einschl. Monaco)	***279***	22		14	7	33	19
Griechenland	***0***						
GUS	***131***	1		1		4	10
Irland (Republik)	***0***						
Island	***0***						
Israel	***121***			4			2
Italien	***425***	43	10	18	42	30	11
Japan	***109***	48	2	3	1	9	14
ehem. Jugoslawien	***10***	2			1		
Kanada	***123***		3	5	2	16	
Kroatien	***52***		1	3	2	4	16
Luxemburg	***5***	1			1	1	
Neuseeland	***9***						
Niederlande	***218***	13	37	15	11	12	40
Norwegen	***79***		4	1	45		
Polen	***317***	22	40	5	1	32	4
Portugal	***56***		2	32	13	2	
Schweden	***190***	6	17	26	31	18	16
Schweiz u. Lichtenstein	***407***	8	34	24	20	32	30
Slowakei	***150***	21	67	2	2	22	1
Slowenien	***133***	6			4	53	5
Spanien	***71***	3	1	10	14	10	
Südafrika	***16***					1	
Südasien	***17***		17				
Südkorea	***52***	26		3			
Südostasien	***35***					4	
Taiwan	***6***					6	
Tschechische Republik	***323***	5	11	10	6	38	23
Türkei	***107***	9		9	2		
Ungarn	***855***	36	36	91	21	138	92
USA	***421***	25	48	5	96	29	20
Vereinigtes Königreich	***246***	1	22		29	28	43
Übriges Afrika	***8***	6					2
Übriges Asien	***24***						
Zentral- und Südamerika	***115***				9	21	27
Übriges Ausland	***691***	27	37	38	64	35	55
Ausland zusammen	***12.569***	***777***	***702***	***972***	***790***	***1.259***	***1.121***
Insgesamt I und II	***30.243***	***1.923***	***1.631***	***2.517***	***2.122***	***2.577***	***2.593***

Herkunftsländer	Übernachtungen					
	Juli	August	September	Oktober	November	Dezember
I						
Inland						
Wien	560	471	328	304	147	130
Österreich ohne Wien	1.835	1.374	1.082	1.330	1.223	1.148
II						
Ausland						
Arabische Länder in Asien	1	16	22	9		
Australien			1	2		
Belgien	3	41	35	4	10	10
China	88	26	2	9	17	2
Dänemark	4		5	97	3	
Deutschland	670	802	520	440	485	277
Finnland	5	5	1	6		
Frankreich (einschl. Monaco)	16	21	40	42	65	
Griechenland						
GUS			37	78		
Irland (Republik)						
Island						
Israel	107	5	3			
Italien	48	61	36	35	68	23
Japan	7		3	6	14	2
ehem. Jugoslawien	1		6			
Kanada	8	35	51	2	1	
Kroatien		1	3	12	8	2
Luxemburg			2			
Neuseeland	9					
Niederlande	6	6	11	14	35	18
Norwegen	11	2	2	10	2	2
Polen	132	3	69	8		1
Portugal			2		5	
Schweden	26	28	8	4	8	2
Schweiz u. Lichtenstein	39	19	48	119	21	13
Slowakei		20	2		10	3
Slowenien	6	5	32	12	9	1
Spanien	8		14	8	1	2
Südafrika			11			4
Südasien						
Südkorea	4		8		11	
Südostasien			31			
Taiwan						
Tschechische Republik	128	41	18	29	7	7
Türkei	2	4	78		3	
Ungarn	90	79	37	138	23	74
USA	38	16	88	35	6	15
Vereinigtes Königreich	27	10	36	34		16
Übriges Afrika						
Übriges Asien		16	4	4		
Zentral- und Südamerika	3	8	36	3	8	
Übriges Ausland	62	57	42	100	146	28
Ausland zusammen	***1.549***	***1.327***	***1.344***	***1.260***	***966***	***502***
Insgesamt I und II	***3.944***	***3.172***	***2.754***	***2.894***	***2.336***	***1.780***

XII

Konkurse

12.1 Konkurse

Jahre	Konkurse
2001	12
2002	12
2003	16
2004	20
2005	19
2006	14
2007	5
2008	10
2009	17
2010	31
2011	39

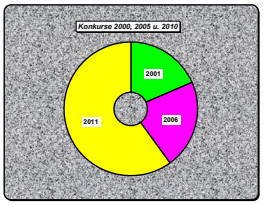

XIII

Unterricht, Bildung u. Veranstaltungen

13.1 Haupt-, Volks-, Sonderschulen und Polytechnischer Lehrgang

13.1.1 Klassen, SchülerInnen und Lehrpersonal nach Schulen, Stand Oktober

Schule	Schul-	Zahl der					
		Schüler			Lehrpersonal		
	klassen	*Knaben*	*Mädchen*	zus.	*männl.*	*weibl.*	zus.
Volksschule-Stadt	7	43	57	**100**	2	8	**10**
Dr. Renner-Volksschule	4	37	24	**61**	0	4	**4**
Volksschule-Hafendorf	4	41	35	**76**	0	7	**7**
Dr. Schärf-Volksschule	6	52	44	**96**	0	8	**8**
Volksschule-Arndorf	1	8	10	**18**	0	1	**1**
Dr. Körner-Volksschule	8	82	76	**158**	0	12	**12**
Volksschule-Diemlach	5	46	43	**89**	0	10	**10**
Dr.Jonas-Volksschule	12	102	113	**215**	2	19	**21**
Hauptschule-Stadt	12	123	117	**240**	8	26	**34**
Dr.Körner-Hauptschule	12	128	132	**260**	6	25	**31**
Allgemeine Sonderschule	4	16	18	**34**	0	13	**13**
Polytechnischer Lehrgang	3	43	19	**62**	4	3	**7**
2011	**78**	**721**	**688**	**1.409**	**22**	**136**	**158**
2010	**78**	**734**	**689**	**1.423**	**28**	**134**	**162**
2009	**82**	**737**	**730**	**1.467**	**28**	**133**	**161**

13.1.2 Schulbesuch

Schule		Schulbesuch					
		aus eigenem Sprengel			aus fremder Gemeinde		
		Knaben	Mädchen	zus.	Knaben	Mädchen	zus.
Volksschule Stadt		43	56	**99**	0	1	**1**
Dr. Renner Volksschule		37	24	**61**	0	0	**0**
Volksschule Hafendorf		40	34	**74**	1	1	**2**
Dr. Schärf Volksschule		52	44	**96**	0	0	**0**
Volksschule Arndorf		8	10	**18**	0	0	**0**
Dr. Körner Volksschule		80	75	**155**	2	1	**3**
Volksschule Diemlach		45	43	**88**	1	0	**1**
Dr. Jonas Volksschule		98	113	**211**	4	0	**4**
Hauptschule Stadt		121	114	**235**	2	3	**5**
Dr. Körner Hauptschule		111	116	**227**	17	16	**33**
Sonderschule Kapfenberg		7	12	**19**	9	6	**15**
Polytechnischer Lehrgang		25	9	**34**	18	10	**28**
zusammen	**2011**	**667**	**650**	**1.317**	**54**	**38**	**92**
	2010	**672**	**657**	**1.329**	**62**	**32**	**94**
	2009	**672**	**688**	**1.360**	**66**	**41**	**107**

13.2 Sonstige Unterrichtsanstalten

Bezeichnung		Lehrkräfte			Schüler		
		Klassen	haupt-beruflich	neben. beruflich	männl.	weibl.	zus.
Bundesgymnasium und Bundesrealgymnasium		34	65	5	408	394	**802**
Höhere techn. Bundeslehranstalt für Maschinenbau, Elektrotechnik und Kunststoffe		30	30	116	630	64	**694**
HTBLA - für Berufstätige		16	(+)	(+)	337	19	**356**
Fachschule für Maschinenbau		4	(+)	(+)	70	5	**75**
Fachschule für Elektrotechnik		4	(+)	(+)	86	7	**93**
Land- und Forstwirtschaftliche Fachschule Hafendorf		3	11	0	104	0	**104**
zusammen	**2011/2012**	**91**	**106**	**121**	**1.635**	**489**	**2.124**
	2010/2011	**90**	**105**	**121**	**1.650**	**490**	**2.140**
	2009/2010	**89**	**194**	**0**	**1.688**	**464**	**2.152**

(+) Lehrkräfte bei Angaben für höhere techn. Bundeslehranstalt enthalten

13.3 Fachhochschule

13.3.1 Wintersemester

Fachhochschule - Studiengänge	Studenten/Innen			Lehrpersonen		
	männlich	weiblich	zusammen	hauptberufl.	nebenberufl.	zusammen
Elektronik & Technologiemanagement	46	3	49	14	16	30
IT-Recht & Management	37	9	46	bei Internettechn. Enthalten		0
Infrastrukturwirtschaft	5	3	8	bei EVU enthalten		0
Energie-, Verkehrs- & Umweltmanagement	63	33	96	17	14	31
Energy & Transport Management	21	14	35	bei EVU enthalten		0
Internettechnik	153	20	173	18	16	34
Advanced Electronic Engineering	31	3	34	14	18	19
Advanced Security Engineering	40	4	44	bei Internettechn. Enthalten	11	11
Summe:	**396**	**89**	**485**	**63**	**75**	**125**

13.3.2 Sommersemester

Fachhochschule - Studiengänge	Studenten/Innen			Lehrpersonen		
	männlich	weiblich	zusammen	hauptberufl.	nebenberufl.	zusammen
Elektronik & Technologiemanagement	47	3	50	14	6	20
IT-Recht & Management	38	9	47	bei Internettechn. Enthalten		0
Infrastrukturwirtschaft	16	11	27	bei EVU enthalten		0
Energie-, Verkehrs- & Umweltmanagement	58	34	92	13	11	24
Energy & Transport Management	0	0	0	bei EVU enthalten		0
Internettechnik	135	20	155	19	11	30
Advanced Electronic Engineering	21	3	24	14	7	21
Advanced Security Engineering	28	6	34	bei Internettechn. Enthalten	7	7
Summe:	**343**	**86**	**429**	**46**	**42**	**102**

13.4 Musikschule der Stadt Kapfenberg

Bezeichnung	Schüler/Innen		
	weiblich	männlich	zusammen
Akkordeon	4	6	***10***
Blockflöte	51	13	***64***
Cembalo	1	0	***1***
Chor- und Ensembleleitung/Kurs	4	2	***6***
E-Baß	3	5	***8***
E-Gitarre	0	7	***7***
Fagott	2	1	***3***
Flügelhorn	1	0	***1***
Gitarre	81	33	***114***
Hackbrett	12	3	***15***
Harfe	11	1	***12***
Horn	1	7	***8***
Jazz- und Popularmusik	0	8	***8***
Keyboard	8	11	***19***
Klarinette	29	7	***36***
Klavier	53	33	***86***
Kontrabass	1	1	***2***
Oboe	2	0	***2***
Posaune	0	5	***5***
Querflöte	39	1	***40***
Saxophon	11	13	***24***
Schlagzeug	8	22	***30***
Steirische Harmonika	12	48	***60***
Stimmbildung	33	10	***43***
Tanz-und Bewegungserziehung	49	4	***53***
Tenorhorn	3	14	***17***
Therapeutisches Musizieren/Kurs	0	0	***0***
Trompete	6	11	***17***
Tuba	0	2	***2***
Viola	2	2	***4***
Violine	67	0	***67***
Violincello	7	0	***7***
Vocalensemble/Kurs	6	2	***8***
Zither	2	0	***2***
Musikalische Früherziehung, Kursfächer	30	25	***55***
2011/2012	***539***	***297***	***836***
2010/2011	***562***	***311***	***873***
2009/2010	***569***	***307***	***876***

13.5 Volkshochschule Kapfenberg

13.5.1 KursteilnehmerInnen, Kurse, Vortragende

Bezeichnung	Arbeitsjahr	
	2011/2012	2010/2011
Anzahl der Kursteilnehmer/Innen	801	538
davon männlich	318	118
weiblich	483	420
Stattgefundene Kurse, Gruppen und Vortragsreihen	53	42
Anzahl der Vortragenden und Kursleiter/Innen	25	16

13.5.2 KursteilnehmerInnen nach Wissensgebieten

Fachbereiche	2011/2012	
	Anzahl der Kurse	Kursteilnehmer/Innen
Sprachen	39	621
Körperkultur	14	180
Sonstige	0	0
Insgesamt	**53**	**801**

13.5.3 KursteilnehmerInnen nach sozialer Stellung

Soziale Gruppe	Anzahl der Kursteilnehmer/Innen	
	2011/2012	2010/2011
Arbeiter/Innen, Lehrlinge u. Arbeitslose	51	41
Angestellte, Lehrlinge, Beamte u. Arbeitslose	314	213
Selbständige Erwerbstätige	26	14
Schüler/Innen	9	10
Hochschüler/Innen	0	1
Ohne Erwerbstätigkeit	102	124
Pensionisten/Innen	299	135
Insgesamt	**801**	**538**

13.5.4 KursteilnehmerInnen nach Altersgruppen

Altersgruppen	Anzahl der Kursteilnehmer/Innen	
	2011/2012	2010/2011
unter 15 Jahren	2	0
15 - 19 Jahre	20	15
20 - 29 Jahre	53	54
30 - 39 Jahre	85	89
40 - 49 Jahre	150	114
50 - 59 Jahre	212	159
über 60 Jahre	279	107
Insgesamt	**801**	**538**

13.6 Städtische Bücherei – DVD-Verleih – Ludothek

6. Städtische Büchereien - Videothek - Ludothek

a) Büchereien

Monate Jahre	Buchbestand		Entlehnungen (Bände)				Leserbewegungen			
	insgesamt	davon Sachbücher	insgesamt	davon Belletristik	davon Sachbücher	davon Jugendbücher	Neue Leser/Innen	Abgang	Passive LeserInnen	Leser/innen Gesamt
Jänner	10.955	3.766	1.257	657	239	361	14	0	1.421	1.731
Februar	10.959	3.760	1.078	564	181	333	13	0	1.340	1.744
März	11.047	3.768	1.230	727	164	339	7	0	1.297	1.751
April	11.181	3.796	1.115	623	141	351	8	0	1.270	1.759
Mai	11.328	3.817	1.134	649	152	333	8	0	1.251	1.767
Juni	11.391	3.832	1.108	648	134	326	7	0	1.233	1.774
Juli	11.527	3.842	1.238	747	159	332	21	0	1.197	1.795
August	11.589	3.813	1.177	697	142	338	13	0	1.185	1.808
September	11.647	3.837	1.064	654	126	284	11	0	1.172	1.817
Oktober	11.721	3.853	1.045	598	107	340	25	0	1.161	1.845
November	11.784	3.859	1.194	624	141	429	13	0	1.147	1.857
Dezember	11.867	3.867	914	512	131	271	13	0	1.141	1.870
2011	**11.867**	**3.867**	**13.554**	**7.700**	**1.817**	**4.037**	**153**	**0**	**1.141**	**1.870**
2010	**10.886**	**3.752**	**13.914**	**7.406**	**2.407**	**4.101**	**189**	**-10**	**945**	**1.717**
2009	**15.396**	**4.479**	**17.868**	**9.384**	**2.869**	**5.615**	**307**	**-749**	**954**	**2.047**

13.6.1 DVD-Verleih

Monate Jahre	Bestand DVD		Entlehnungen DVD			
				davon		
	insgesamt	davon Sachfilme	insgesamt	Spielfilme	Sachfilme	Kinderfilme
Jänner	1.515	166	62	46	5	11
Februar	1.520	166	102	69	8	25
März	1.527	167	76	54	6	16
April	1.538	168	51	43	2	6
Mai	1.548	168	18	13	0	5
Juni	1.508	173	26	19	1	6
Juli	1.184	172	39	27	3	9
August	1.182	173	30	16	5	9
September	1.188	173	29	17	1	11
Oktober	1.225	175	52	42	3	7
November	1.245	175	69	48	10	11
Dezember	1.282	189	76	50	12	14
2011	**1.282**	**189**	**630**	**444**	**56**	**130**
2010	**1.504**	**165**	**1.383**	**998**	**141**	**244**
2009	**1.838**	**161**	**1.405**	**1.128**	**44**	**233**

13.6.2 Ludothek

Monate	Bestand (Spiele, CD-ROM, Playstation & X-Box)					Entlehn. (Spiele, CD-ROM, Playstation & X-Box)				
		davon					davon			
Jahre	insgesamt	CD-ROM	Spiele	Playstation	X-Box	insgesamt	CD-ROM	Spiele	Playstation	X-Box
Jänner	260	56	164	40	0	10	1	9	0	0
Februar	260	56	164	40	0	7	0	7	0	0
März	258	55	163	40	0	6	2	4	0	0
April	258	55	163	40	0	5	1	3	1	0
Mai	229	46	163	20	0	4	1	3	0	0
Juni	229	46	163	20	0	18	0	18	0	0
Juli	232	45	167	20	0	9	0	9	0	0
August	227	40	167	20	0	15	0	15	0	0
September	227	40	167	20	0	0	0	0	0	0
Oktober	227	40	167	20	0	3	0	3	0	0
November	227	40	167	20	0	14	0	14	0	0
Dezember	227	40	167	20	0	42	0	42	0	0
2011	**227**	**40**	**167**	**20**	**0**	**133**	**5**	**127**	**1**	**0**
2010	**291**	**88**	**163**	**40**	**0**	**201**	**53**	**118**	**30**	**0**
2009	**369**	**88**	**179**	**102**	**0**	**303**	**59**	**183**	**60**	**1**

13.7 Kino

Sitzplätze	Besucher/Innen					
603	**2011**	108.647	**2010**	101.849	**2009**	126.484

13.8 Veranstaltungen

Veranstaltungen	Anzahl der Veranstaltungen			Besucher/Ínnen		
	2011	**2010**	**2009**	**2011**	**2010**	**2009**
Orchesterkonzerte	3	3	3	1.515	1.027	1.170
Kammerkonzerte	6	5	4	1.080	927	673
Semesterferienaktion	9	9	9	741	1.004	1.032
Comicodeon	6	0	3	2.500	0	495
Jazz	1	1	1	260	106	43
Kindernachmittage im Museum	26	8	8	253	95	107
Rathaushofkonzerte	5	4	6	500	500	500
Sonst. musikal. Veranstaltungen	5	9	10	810	1.399	1.549
Theateraufführungen	1	0	3	300	0	395
Kabaretts	4	6	2	705	1.384	424
Dichterlesungen	4	2	5	352	62	483
Ausstellungen	5	5	6	3.199	2.959	3.829
Vorträge der Wissenschaftlichen	47	1		2.065	55	
Sommerakademie	0	2	2	0	1.803	195
Kinder- und Jugendtheater	10	8	14	1.380	1.446	2.374
Kindertheater u. Jugendveranst.	3	17	5	439	588	2.472
Märchenaufführungen	39	0	0	9.100	0	0
Burgkonzerte	5	5	5	330	444	520
Unterhaltungsveranstaltungen	1	0	0	847	0	0
sonstigeVeranstaltungen	3	0	0	600	0	0
zusammen	**183**	**85**	**86**	**26.976**	**13.799**	**16.261**

Veranstaltungen des Referates Sport u. Veranstaltungen

Sportveranstaltungen	12	12	19	16.580	14.700	9.100
Musikveranstaltungen	0	1	6	0	1.200	9.300
sonstige Veranstaltungen	0	4	2	0	6.500	500
Trainingslager	0	0	2	0	0	400
zusammen	**12**	**17**	**29**	**16.580**	**22.400**	**19.300**
Summe aller Veranstaltungen	**195**	**102**	**115**	**43.556**	**36.199**	**35.561**

13.9 Veranstaltungen der Kapfenberger Kulturinitiativen

Bezeichnung	Zahl der Veranstaltungen			Besucher/Innen		
	2011	2010	2009	2011	2010	2009
Kultur am Walfersam	4	5	4	700	675	600
Schirmitzbühler Kontakte	5	8	5	1.180	1.430	800
Aktives Redfeld	3	2	3	250	350	800
Kulturstadl Hochschwabs.	2	2	1	250	230	150
Kulturinitiative Diemlach	0	4	1	0	550	100
Kulturverein Podium	9	9	8	3.640	3.000	1.700
Filmklub	60	60	57	4.300	4.300	4.300
Filmzuckerl	0	0	10	0	0	391
zusammen	**83**	**90**	**89**	**10.320**	**10.535**	**8.841**

13.10 Sport- und Spielplätze

Ortsteil	Sport-und Tennisplätze		Spielplätze bei Schulen		Spielplätze Kindergärten		Sonstige Kinderspielplätze		Turnsäle in den Schulen	
	Anzahl	Fläche in m²	Anzahl	Fläche in m²	Anzahl	Fläche in m²	Anzahl	Fläche in m²	Anzahl	Fläche in m²
Innere Stadt	3	90.700	0	0	1	2.000	6	7.100	5	1.099
Hafendorf	5	23.900	2	7.000	2	4.700	10	46.600	5	4.291
Deuchendorf	3	18.700	1	8.000	1	2.500	11	16.300	1	220
Diemlach	1	1.500	1	3.000	1	900	4	1.400	1	210
St.Martin	3	12.800	1	2.500	1	5.600	5	9.000	1	300
Winkl	1	6.000	0	0	0	0	2	1.800	0	0
Arndorf	0	0	1	2.000	0	0	1	300	0	0
Einöd	1	1.600	0	0	0	0	1	300	0	0
Schörgendorf	2	19.500	0	0	0	0	7	2.500	0	0
Stegg	1	1.200	0	0	0	0	0	0	0	0
zusammen	**20**	**175.900**	**6**	**22.500**	**6**	**15.700**	**47**	**85.300**	**13**	**6.120**

XIV

Verwaltung

14.1 Personalstand am 31. Dezember 2011

14.1.1 Stadtgemeinde

Dienststellen	Aktives Personal												
			Pragmatische			Nicht Pragmatische							
	zusammen		Beamte/In		Arbeiter/In	Angestellte			Arbeiter/In			Lehrl.
Büro Bürgermeisterin	**7**	**(2**	1			6	(	2				
Stabstelle Öffentlichkeitsarbeit	**3**	**(1**	1			2	(	1				
Stabstelle Standordmanagement	**4**	**(2**				4	(	2				
Stadtamtsdirektion												
Leitung und Qualitätsmanagement	**5**	**(2**	2			3	(	2				
Rechtsbüro	**2**		1			1						
Stadtpolizei	**17**		17									
Personalwesen	**5**		2			3						
IT und Service												
Elektronische Datenverarbeitung	**3**		3									
Amtsservice uns Sonstiges	**12**	**(7**	1	(1		4			7	(	6	
Bürgerbüro und Sozialwesen												
Bürgerbüro	**7**	**(4**	2			5	(	4				
Sozialwesen	**67**	**(40**				50	(	23	17	(	17	
Schule, Jugend und Kultur												
Schule und Jugend	**88**	**(61**	2		1	38	(	23	47	(	38	
Kulturzentrum und Bücherei	**6**	**(2**				5	(	1	1	(	1	
Baudirektion												
Bauamt	**7**	**(1**	2			5	(	1				
Baupolizei	**5**	**(1**	1			4	(	1				
Städtisches Dienstleistungszentrum	**43**	**(1**	2			3	(	1	37			1
Finanzen												
Finanzen	**2**	**(**	2									
Abgabenverwaltung	**3**	**(1**	1			2	(	1				
Buchhaltung	**6**	**(2**	1			5	(	2				
Gebäude und Liegenschaften												
Gebäude und Wohnungen	**13**	**(4**	2			6	(	1	5	(	3	
Friedhofsverwaltung	**3**		1						2			
Sportzentrum	**30**	**(5**	2			9	(	1	19	(	4	
Personalvertretung	**2**	**(1**	1			1	(	1				
zusammen	**340**	**(137**	**47**	**(1**	**1**	**156**	**(67**		**135**	**(69**		**1**

(Teilzeitbeschäftigte, in Hauptzahlen enthalten

14.1.2 Stadtwerke Kapfenberg GmbH

Dienststellen	Aktives Personal					
		Pragmatische		Nicht Pragmatische		
	zusammen	Beamte/In	Arbeiter/In	Angestellte	Arbeiter/In	Lehrl.
Direktion/Geschäftsführung	**1**	1				
Vertrieb und Marketing	**9 (3**	2		6 (3	1	
Elektrizitätsversorgung und Hiway	**34**	8	2	10	14	
Gasversorgung und Wasserversorgung	**13**	3		2	8	
Wärmeservice und GWH	**3**	2			1	
Installationen und Alternativenergien	**3**	1		1	1	
Handel, Einkauf und Logistik	**4 (1**	1		3 (1		
Bestattung	**1**				1	
Betriebswirtschaft und Personal	**8 (1**	5		3 (1		
EDV und Billing	**3**	2		1		
Strategische Unternehmensentw.	**4 (1**			1	3 (1	
zusammen	***83 (6***	***25***	***2***	***27 (5***	***29 (1***	***0***
Stadtgemeinde	***340 (137***	***47 (1***	***1***	***156 (67***	***135 (69***	***1***
Stadtgemeinde u. Stadtwerke	***423 (143***	***72 (1***	***3***	***183 (72***	***164 (70***	***1***
	zusammen 119	Bea.i.R. 84	Witwen und Waisen 35			

14.2 Sitzungen des Gemeinde- und Stadtrates

Gemeinderatssitzungen	4
Stadtratsitzungen	9

14.3 Rechnungsabschluss 2011

Gruppe	Ordentliche Gebarung			Außerordentliche Gebarung		
	Einnahmen	Ausgaben	Überschuß (+) Abgang (-)	Einnahmen	Ausgaben	Überschuß (+) Abgang (-)
	in 1.000 Euro					
0 Vertretungskörper und allgemeine Verwaltung	2.186	7.893	-5.707			
1 Öffentliche Ordnung und Sicherheit	97	1.947	-1.850			
2 Unterricht, Erziehung, Sport und Wissenschaften	3.752	11.391	-7.639	1.662	1.662	
3 Kunst, Kultur und Kultus	1.546	2.805	-1.259	9	9	
4 Soziale Wohlfahrt u. Wohnbauförderung	69	8.768	-8.699			
5 Gesundheit	19	456	-437			
6 Straßen- u.Wasserbau Verkehr	269	1.212	-943	1.504	1.504	
7 Wirtschaftsförderung	48	784	-736	463	463	
8 Dienstleistungen	38.014	40.447	-2.433	16.926	16.926	
9 Finanzwirtschaft	34.730	4.967	29.763			
Zwischensumme	**80.730**	**80.670**				
Abwicklung der Vorjahre						
Abwicklung d. Sollüberschusses	962					
Abwicklung d. Istfehlbetrages						
Saldierung	81.692	80.670				
Abwicklung d. Sollüberschusses		261				
Abwicklung d. Istüberschusses	261	1.022				
2011	***81.953***	***81.953***		***20.564***	***20.564***	

14.4 Gemeindeabgaben, Ertragsanteile und Finanzzuweisungen, auf Grund des Rechnungsabschlusses

Bezeichnung	Ertrag in 1.000 Euro
Grundsteuer A	15
Grundsteuer B	1.435
Kommunalsteuer	9.912
Lustbarkeitsabgaben ohne Zweckwidmung des Ertrages	379
Abgaben für das Halten von Tieren	30
Sonstige Abgaben (Kurzparkzonengebühr)	88
Nebenansprüche	21
Interessentenbeiträge von Grundstückseigentümern und Anrainern	112
Gebühren für die Benützung von Gemeindeeinrichtungen und -anlagen	7.856
Verwaltungsabgaben	38
Kommissionsgebühren	10
Ertragsanteile	19.496
Bundeszuschüsse gem. § 20, Abs. 2 FAG 2002	569
Finanzzuweisungen des Landes	5.071
Finanzzuweisungen des Bundes	146
Finanzzuweisungen von Gemeinden	85
z u s a m m e n	***45.263***

14.5 Schuldenstand am 31.12.2011

Bezeichnung	
1. Schulden, deren Schuldendienst mehr als zur Hälfte aus allgemeinen Deckungsmittel getragen wird	2.234.499
2. Schulden für Einrichtungen der Gebietskörperschaft, bei denen jährlich ordentliche Einnahmen in der Höhe von mindestens 50 % der ordentlichen Ausgaben erzielt werden	9.019.968
3. Schulden die für andere Gebietskörperschaften aufgenommen worden sind und deren Schuldendienst mindestens zur Hälfte erstattet wird	0
4. Schulden, die für sonstige Rechtsträger (phys. u. jurist. Personen) aufgenommen worden sind und deren Schuldendienst mindestens zur Hälfte erstattet wird	0
Summe der Schulden Ende 2011	11.254.467
Schuldentilgung im Berichtsjahr	17.589.313
Zinsenaufwand im Berichtsjahr	311.369

XV

Feuerwehren

15.1 Einsatzstatistik der Kapfenberger Feuerwehren

Feuerwehr	Brände	Technische Einsätze	Gesamt Einsätze
Arndorf	6	32	***38***
Böhler	37	222	***259***
Diemlach	18	209	***227***
Hafendorf	79	246	***325***
Kapfenberg Stadt	195	522	***717***
2011	***335***	***1.231***	***1.566***
2010	***297***	***1.087***	***1.384***
2009	***287***	***915***	***1.202***

XVI

Wahlergebnisse, Volksbegehren u. Volksabstimmungen seit 1945

16.1 Bundespräsidentenwahl

Wahltag	Wahl-berechtigte	Abgegebene Stimmen						von den abgegebenen Stimmen entfielen auf									
		insgesamt		davon ungültig		davon gültig		SPÖ		ÖVP		FPÖ		KPÖ		sonstige	
		absolut	in %	absolut	in %	absolut	in %	absolut	%	absolut	%	absolut	%	absolut	%	absolut	%
1. Wahlgang 06.05.1951	13.213	12.739	96,4	305	2,4	12.434	97,6	Dr. Körner 6.932	55,7	Dr. Gleissner 2.187	17,6	Dr. Breitner 1.806	14,6	Fiala 1.504	12	Heinisch 2 Ude 3	
2. Wahlgang 27.05.1951	13.213	12.865	97,3	609	4,7	12.256	95,3	9.275	75,7	2.981	24,3						
05.05.1957	14.808	14.426	97,4	221	1,5	14.205	98,5	Dr. Schärf 11.267	79,3	Dr. Denk 2.938	20,7						
28.04.1963	16.158	15.869	98,2	432	2,7	15.437	97,3	Dr.Schärf 12.768	82,7	Ing.Raab 2.283	14,8					Dr.Kimmel 386	2,5
23.05.1965	16.643	16.074	96,6	202	1,3	15.872	98,7	Dr. Jonas 12.499	78,7	Dr. Gorbach 3.373	21,3						
25.04.1971	17.424	16.774	96,3	228	1,4	16.546	98,6	Dr. Jonas 13.039	78,8	Dr. Waldheim 3.507	21,2						
23.06.1974	17.581	16.194	92,1	332	2,1	15.862	97,9	Dr.Kirchschläger 12.549	79,2	Dr. Lugger 3.313	20,8						
18.05.1980	18.232	16.755	91,9	393	2,3	16.362	97,7	Dr.Kirchschläger 14.862	90,8			Dr.Gredler 1.262	7,7			Dr.Burger 238	1,5
1. Wahlgang 04.05.1986	18.442	17.204	93,3	624	3,6	16.580	96,4	Dr. Steyrer 11.713	70,6	Dr. Waldheim 3.966	24					Dr. Scrinzi 152	0,9
2. Wahlgang 08.06.1986	18.442	16.662	90,4	633	3,8	16.029	96,2	Dr. Steyrer 11.797	73,6	Dr. Waldheim 4.232	26,4					Blau-Meissner 749	4,5
1. Wahlgang 26.04.1992	18.164	16.439	90,4	918	5,6	15.521	94,4	Dr.Streicher 9.275	59,8	Dr.Klestil 2.612	16,9	Dr. Schmidt 2.897	18,6			Jungk 737	4,7
2. Wahlgang 25.05.1992	18.164	15.760	86,7	961	6,1	14.799	93,9	Dr.Streicher 9.415	63,6	Dr. Klestil 5.384	36,4						
19.04.1998	17.709	11.582	65,4	460	3,9	11.122	96,1			Dr. Klestil 6.952	62,61					Mag.Knoll 1.820 Dr.Schmidt 1.138 Ing.Lugner 1.016 Nowak 196	16,4 10,2 9,1 1,7
25.04.2004	16.934	11.266	66,5	277	2,46	10.989	97,54	Dr.Heinz Fischer 8125	73,94	Dr. Benita Ferrero-Waldner 2.864	26,06						
25.04.2010	16.837	7.532	44,73	267	3,54	7.265	96,46	Dr.Heinz Fischer 5.884	80,99			Barbara Rosenkranz 1.144	15,8			Dr.Rudolf Gehring 237	3,26

16.2 Nationalratswahl

Wahltag	Wahl-berechtigte	Abgegebene Stimmen						von den abgegebenen Stimmen entfielen auf									
		insgesamt		davon ungültig		davon gültig		SPÖ		ÖVP		FPÖ		KPÖ		sonstige	
		absolut	in %	absolut	in %	absolut	in %	absolut	%	absolut	%	absolut	%	absolut	%	absolut	%
25.11.1945	9.024	8.521	94,4	154	1,8	8.367	98,2	5.229	62,5	1.927	23			1.211	14,5		
09.10.1949	12.484	12.063	96,6	166	1,4	11.897	98,6	6.979	58,7	2.071	17,4	1.533	12,9	1.245	10,5	DU 69	0,5
22.03.1953	13.701	13.274	96,9	338	2,5	12.936	97,5	8.637	66,8	2.067	16	995	7,7	1,237	9,5		
13.05.1956	14.545	14.279	98,2	197	1,4	14.082	98,6	10.241	72,7	2.516	17,9	562	4	763	5,4		
10.05.1959	15.154	14.734	97,2	200	1,4	14.534	98,6	10.439	71,8	2.477	17,1	802	5,5	816	5,6		
18.11.1962	16.027	15.625	97,5	172	1,2	15.453	98,8	11.226	72,7	2.662	17,2	707	4,5	858	5,6		
06.03.1966	16.817	16.471	97,9	165	1	16.306	99	12,227	75	3.179	19,5	528	3,2			DFP 372	2,3
01.03.1970	17.376	16.599	95,5	175	1	16.424	99	12.383	75,4	3.013	18,3	516	3,1	422	2,6	DFP 59 NDP 31	0,3 0,3
10.10.1971	17.304	16.413	94,8	201	1,2	16.212	98,8	12.269	75,7	2.827	17,5	571	3,5	545	3,3		
05.10.1975	17.509	16.547	94,5	207	1,2	16.340	98,8	12.848	78,6	2.759	16,9	455	2,8	278	1,7		
06.05.1979	18.109	17.081	94,3	222	1,3	16.859	98,7	13.276	78,8	2.676	15,9	633	3,7	274	1,6		
24.04.1983	18.290	17.291	94,5	317	1,8	16.974	98,2	12.990	76,5	2.795	16,5	456	2,7	190	1,1	ALÖ 266 VGÖ 236 Olah 41	1,6 1,4 0,2
23.11.1986	18.470	17.391	94,2	364	2,1	17.027	97,9	12.195	71,7	2.797	16,4	1.232	7,2	204	1,2	Grüne 599	3,5
07.10.1990	18.337	16.726	91,2	584	3,5	16.142	96,5	10.317	63,9	1.760	10,9	2.505	15,5	256	1,6	VDS 584 Grüne 567 VGÖ 153	3,6 3,5 1
09.10.1994	18.065	15.358	86,64	371	2,42	14.987	97,58	8.848	59,04	1.253	8.36	3.140	20,95	98	0,65	Grüne 729 LIF 767 NEIN 110 VGÖ 22 BGÖ 20	4,87 5,12 0,73 0,15 0,13
17.12.1995	17.812	14.850	83,37	465	3,13	14.385	96,87	9.264	64,4	1.503	10,45	2.521	17,53	77	0,54	LIF 516 Grüne 409 NEIN 95	3,59 2,84 0,65
03.10.1999	17.446	12.869	73,76	124	0,96	12.745	99,04	7.016	55,05	1.190	9,34	3.452	27,09	91	0,71	LIF 262 Grüne 594 NEIN 34 DU 106	2,06 4,66 0,27 0,82
24.11.2002	16.882	13.130	77,78	125	0,95	13.005	99,05	8.406	64,64	2.626	20,19	1.047	8,05	123	0,95	LIF 110 Grüne 693 NEIN 0 DU 0	0,85 5,33 0 0
01.10.2006	16.847	11.900	70,63	132	1,11	11.768	98,89	7.397	62,86	1.721	14,62	1.251	10,63	260	2,21	Grüne 549 BZÖ 342 MATIN 248	4,67 2,91 2,1
28.09.2008	17.106	11.545	67,49	145	1,26	11.400	98,74	5.681	49,83	1.044	9,16	2.372	20,81	187	1,64	Grüne 576 BZÖ 1206 RETTÖ 82 DC 35 FRITZ 111 LIF	5,05 10,58 0,72 0,31 0,97 0,93

16.3 Landtagswahl

Wahltag	Wahl-berechtigte	Abgegebene Stimmen						von den abgegebenen Stimmen entfielen auf									
		insgesamt		davon ungültig		davon gültig		S P Ö		Ö V P		F P Ö		K P Ö		sonstige	
		absolut	in %	absolut	in %	absolut	in %	absolut	%	absolut	%	absolut	%	absolut	%	absolut	%
25.11.1945	9.024	8.521	94,4	169	2	8.352	98	5.218	62,5	1.925	23			1.209	14,5		
09.10.1949	12.484	12.055	96,6	170	1,4	11.885	98,6	6.974	58,7	2.073	17,4	1.522	12,8	1.248	10,5	DU 68	0,6
22.02.1953	13.701	13.258	96,8	354	2,7	12.904	97,3	8.616	66,8	2.042	15,8	998	7,7	1.223	9,5	Chr.Soz 25	0,2
10.03.1957	14.833	14.545	98	290	2	14.255	98	10.476	73,5	2.446	17,2	673	4,7	603	4,2	Gen.Parteil. 57	0,4
12.03.1961	15.698	15.340	97,7	181	1,2	15.159	98,8	10.686	70,5	2.544	16,8	901	5,9	1.028	6,8		
14.03.1965	16.602	16.222	97,7	278	1,7	15.944	98,3	11.394	71,5	2.935	18,4	652	4,1	922	5,8	LPO 41	0,2
16.03.1970	17.376	16.632	95,7	140	0,8	16.492	99,2	12.138	73,6	3.303	20	537	3,3	501	3	NDP 13	0,1
20.10.1974	17.463	16.432	94.09	189	1,2	16.243	98,8	11.374	70,1	3.951	24,3	460	2,8	458	2,8		
08.10.1978	17.763	16.770	94,41	307	1,8	16.463	98,2	11.555	70,0	3.853	24,1	700	4,1	355	1,8		
04.10.1981	18.232	16.951	92,97	425	2,5	16.526	97,5	11.819	71,5	3.792	23	581	3,5	334	2		
21.09.1986	18.476	16.555	89,6	626	3,8	15.929	96,2	10.548	66,2	3.956	24,8	541	3,4	252	1,6	VGÖ-AL 483 DGÖ 62 GSL 53 GH 34	4
22.09.1991	18.337	16.427	89,58	847	5,2	15.580	94,8	8.754	56,2	3.104	19,9	2.671	17,1	267	1,7	GAL 421 Grüne 292 AHS 71	2,7 1,9 0,5
17.12.1995	17.467	14.850	85,02	311	2,09	14.539	97,91	8.802	60,54	2.155	16,04	2.155	14,82	84	0,58	LIF 493 Grüne 476 NEIN 109 ÖABP 88	3.39 3,27 0,75 0,61
15.10.2000	16.811	11.616	69,09	117	1,01	11.499	98,99	6.848	59,55	2.500	21,74	1.365	11,87	94	0,83	Grüne 560 LIF 101 ÖNP 31	4,87 0,87 0,27
02.10.2005	16.705	11.527	69	98	0,85	11.429	99,15	7.954	69,59	1.847	16,16	485	4,24	640	5,6	Grüne 235 LH 121 BZÖ 147	2,06 1,06 1,28
26.09.2010	16.667	9.412	56,5	96	1,01	9.316	98,98	5.518	59,23	1.477	15,85	1.278	13,72	498	5,35	Grüne 260 BZÖ 200 PUMA 43 CPÖ 42	2,79 2,15 0,46 0,45

16.4 Gemeinderatswahl

Wahltag	Wahl-berechtigte	Abgegebene Stimmen						von den abgegebenen Stimmen entfielen auf									
		insgesamt		d a v o n ungültig		d a v o n gültig		S P Ö		Ö V P		F P Ö		K P Ö		sonstige	
		absolut	in %	absolut	in %	absolut	in %	absolut	%	absolut	%	absolut	%	absolut	%	absolut	%
								Zahl der Mandate *									
23.04.1950	12.786	11.767	92	183	1,6	11.584 * 25	98,4	7.733 * 17	66,8	1.795 * 4	15,5	871 * 2	7,5	1.185 * 2	10,2		
03.04.1955	13.916	13.584	97,6	291	2,1	13.293 * 25	97,9	10.069 * 20	75,7	1.989 * 4	15	490 * 0	3,7	745 * 1	5,6		
03.04.1960	15.298	14.906	97,5	288	1,9	14.618 * 25	98,1	10.733 * 19	73,4	2.206 * 4	15,1	784 * 1	5,4	895 * 1	6,1		
25.04.1965	16.595	16.125	97,2	253	1,6	15.872 * 25	98,4	12.347 * 21	77,8	2.301 * 3	14,5	554 * 0	3,5	670 * 1	4,2		
24.05.1970	17.319	16.580	95,7	159	1	16.421 * 31	99	13.215 * 25	80,5	2.124 * 4	12,9	536 * 1	3,3	546 * 1	3,3		
27.04.1975	18.055	17.286	95,74	244	1,4	17.042 * 31	98,6	13.641 * 26	80	2.389 * 4	14	514 * 1	3	498 * 0	3		
23.03.1980	18.638	17.671	94,8	295	1,7	17.376 * 31	98,3	14.349 * 27	82,6	2.239 * 4	12,9	412 * 0	2,3	376 * 0	2,2		
24.03.1985	18.769	17.628	93,92	532	3	17.096 * 31	97	13.544 * 26	79,2	2.299 * 4	13,4	287 * 0	1,7	453 * 0	2,7	Grüne 513 * 1	3
25.03.1990	18.549	16.975	91,51	950	5,6	16.025 * 31	94,4	10.631 * 21	66,3	2.330 * 4	14,5	2.012 * 4	12,6	543 * 1	3,4	ALK 509 * 1	3,2
26.03.1995	18.225	14.343	78,7	312	2,17	14.031	97,83	7.657 *19	54,57	1.460 *3	10,4	1.609 *3	11,47	375 *0	2,67	LR 2.187 *5 Grüne 652 *1 ALK 91 *0 LR 717 *2	15,59 4,65 0,65 6,11
19.03.2000	17.214	11.922	69,25	118	0,99	11.804	99,01	7.531	63,8	1.545	13,08	1.294	10,96	257	2,17	Grüne 426 *1 ALK 34 *0	3,6 0,28
13.03.2005	17.331	11.055	63,79	101	0,91	10.954	99,09	8.512	77,71	1.167	10,65	398	3,63	288	2,63	Grüne 214 VOGL 375	1,95 3,42
25.04.2010	17.251	10.099	58,54	136	1,35	9.963	98,65	5.676	56,97	1.448	14,53	1607	16,13	555	5,57	Grüne 189 VOGL 383 BZÖ 105	1,9 3,84 1,05

16.5 Europawahl

Wahltag	Wahl-berechtigte	Abgegebene Stimmen						von den abgegebenen Stimmen entfielen auf									
		insgesamt		davon ungültig		davon gültig		SPÖ		FPÖ		ÖVP		GRÜNE		sonstige	
		absolut	in %	absolut	in %	absolut	in %	absolut	%	absolut	%	absolut	%	absolut	%	absolut	%
13.10.1996	17.844	11.398	63,88	263	2,31	11.135	97,69	5.430	48,77	3.018	27,1	1.224	10,99	622	5,59	LIF 345 Forum Handic. 264 Die Neutralen 111	3,1 2,37 0,99
13.06.1999	17.362	7.415	42,71	104	1,4	7.311	98,6	4.171	57,04	1.552	21,23	843	11,53	497	6,8	KPÖ 70 LIF 105 CSA 73	0,96 1,44 1,00
13.06.2004	16.963	6.453	38,04	109	1,69	6.344	98,31	3.945	62,18	307	4,84	702	11,07	398	6,27	LINKE 30 MARTIN 962	0,47 15,16
07.06.2009	16.999	5.851	34,4	77	1,3	5.774	98,7	2.508	43,4	770	13,3	629	10,9	267	4,6	MARTIN 1.261 KPÖ 46 JuLIs 17 BZÖ 276	21,80 0,80 0,30 4,80



16.6 Volksbegehren

Bezeichnung	Zahl der Stimm-berechtigten	Einleitungsverfahren		Eintragungsverfahren		insgesamt	
		Zahl der Unterstützungs erklärungen	in %	Zahl der Eintragungen	in %	Zahl der gültigen Eintragungen	in %
Rundfunk - Volksbegehren 1964	16.298			767	4,71	767	4,71
Arbeitszeit - Volksbegehren 1969	17.374			11.377	65,49	11.377	65,49
Schulvolksbegehren 1969	17.374			1.859	10,70	1.859	10,70
Volksbegehren zum Schutz des Lebens 1975	17.438	311	1,78	144	0,82	455	2,60
Atom - Volksbegehren 1980							
Pro - Zwentendorf	18.255	17	0,10	3.666	20,08	3.683	20,18
Anti - Zwentendorf	18.255	10	0,06	179	0,18	189	1,04
Volksbegehren - Einsparung des Konferenzzentrums bei der UNO City 1982	18.317	12	0,07	749	4,08	761	4,15
Volksbegehren zwecks Erlassung eines Bundes-verfassungsgesetzes für Umwelt, Energie und Arbeit (Konrad Lorenz - Volksbegehren) 1985	18.390	83	0,45	337	1,83	420	2,28
Volksbegehren zwecks Verlängerung des Zivildienstes 1985	18.394	50	0,27	129	0,70	179	0,97
VB gegen Abfangjäger für eine Volksabstimmung 1985	18.471	53	0,29	120	0,65	173	0,94
Anti - Draken - Volksbegehren 1986	18.448	246	1,33	418	2,27	664	3,60
Anti - Privilegien - Volksbegehren 1987	18.539			151	0,81	151	0,81
Volksbegehren - Saubere Steiermark 1987	18.470	358	1,94	12	0,06	370	2,00

Bezeichnung	Zahl der Stimm-berechtigten	Einleitungsverfahren		Eintragungsverfahren		insgesamt	
		Zahl der Unterstützungs erklärungen	in %	Zahl der Eintragungen	in %	Zahl der gültigen Eintragungen	in %
Volksbegehren - Senkung der Klassenschülerzahlen 1989	18.276	240	1,31	492	2,69	732	4,00
Volksbegehren - Rundfunkfreiheit 1989	18.221			182	1,00	182	1,00
Volksbegehren - für Volksabstimmung Beitr. EWR 1991	18.013			131	0,73	131	0,73
Volksbegehren - Kindergartenplatz 1992	18.187	19	0,10	190	1,05	209	1,15
Volksbegehren - Österreich zuerst 1993	17.790			923	5,19	923	5,19
Volksbegehren - Pro Motorrad 1995	17.628	30	0,17	62	0,35	92	0,52
Tierschutz - Volksbegehren 1996	17.576			789	4,49	789	4,49
Neutralitäts - Volksbegehren 1996	17.576	77	0,44	391	2,22	468	2,66
Gentechnik - Volksbegehren 1997	17.409			3.264	18,75	3.264	18,75
Frauen - Volksbegehren 1997	17.409			2.035	11,69	2.035	11,69
Schilling - Volksabstimmung Volksbegehren 1997	17.214			556	3,23	556	3,23
Atomfreies Österreich Volksbegehren 1997	17.214			480	2,79	480	2,79
Familien - Volksbegehren 1999	17.059	2	0,01	129	0,76	129	0,76
Volksbegehren neue EU - Abstimmung 2000	16.754	4	0,02	405	2,42	405	2,42
Bildungsoffensive und Studiengebühren-Volksbegehren 2001	16.711	211	1,26	241	1,44	241	1,44
Veto gegen Temelin 2002	16.893			1.883	11,15	1.883	11,15
Sozialstaat Österreich 2002	16.834			2.617	15,55	2.617	15,55
Abfangjäger Volksbegehren 2002	16.733			1.585	9,47	1.585	9,47
Atomfreies Europa 2003	16.646			209	1,26	209	1,26
Pensionsvolksbegehren 2004	16.680			2.946	17,66	2.946	17,66
Österreich bleib frei 2006	16.643			442	2,66	442	2,66
Stopp dem Postraub 2009	16.725			74	0,44	74	0,44
Raus aus Euratom 2011	16.546			120	0,73	119	0,73

16.7 Volksabstimmungen

Bezeichnung	Zahl der Stimm-berechtigten	Stimm-beteiligung in %	Gültige Stimmen lautend auf			
			JA	%	NEIN	%
Friedliche Nutzung der Kernenergie 1978	17.709	81,99	10.995	77,80	3.138	22,20
Österreich Gesamt				49,53		50,47
Beitritt Österreichs zur Europäischen Union 1994	18.135	77,41	10.826	77,81	3.087	22,19
Österreich Gesamt				66,58		33,42

Fehler! Keine gültige Verknüpfung.Fehler! Keine gültige Verknüpfung.